

Управление культуры и архивного дела Орловской области

**Бюджетное учреждение культуры Орловской области
«Орловская областная научная универсальная публичная
библиотека им. И. А. Бунина»**

Научно-методический отдел

**Государственные и муниципальные библиотеки
Орловской области**

**Ежегодный доклад
о состоянии библиотечного обслуживания
населения Орловской области
в 2013 году**

Орел 2014

ББК 78.347.22(2Рос) + 78.347.23(2Рос)
Г 72

Члены редакционного совета:
Н. З. Шатохина (председатель),
Ю. В. Жукова, Л. Н. Комиссарова, В. А. Щекотихина,
М. В. Игнатова, Е. В. Тимошук

Составители: Л. Н. Комиссарова, Л. С. Глоба
Ответственный за выпуск: В. В. Бубнов

Г 72 Государственные и муниципальные библиотеки Орловской области :
ежегод. докл. о состоянии библиотечного обслуживания населения Орловской обл. в
2013 г. / Бюджет. учреждение культуры Орл. обл. «Орл. обл. науч. универс.
публ. б-ка им. И. А. Бунина», науч.-метод. отдел; [сост. Л. Н. Комиссарова,
Л. С. Глоба]. – Орел : Полиграфическая фирма «Картуш», 2014. – 159 с. –
80 экз.

Ежегодный доклад включает выступления руководителей и специалистов
областных и муниципальных библиотек на совещании по итогам деятельности
библиотек области за 2013 год, статистические показатели деятельности
библиотек в сравнении с предыдущими годами.

ББК 78.347.22(2Рос) + 78.347.23(2Рос)

© Орловская областная научная
универсальная публичная
библиотека им. И. А. Бунина, 2014
302000 г. Орел, ул. Горького, 43
Телефон: (486-2) 76-46-94 (НМО)
E-mail: metod@buninlib.orel.ru
metodorel@mail.ru

СОДЕРЖАНИЕ

ПРЕДИСЛОВИЕ	6	
ОФИЦИАЛЬНЫЕ ДОКУМЕНТЫ		
Приказ начальника Управления культуры и архивного дела Орловской области № 17-к от 26.02. 2014 г.	7	
ДОКЛАДЫ и ВЫСТУПЛЕНИЯ		
Шатохина Н. З. Итоги работы библиотек Орловской области в 2013 году.....	9	
Комиссарова Л. Н. Кадровые ресурсы муниципальных библиотек Орловской области: анализ ситуации	44	
Никашкина И. А. Библиотечное обслуживание детского населения Орловской области: итоги 2013 года	56	
Морозова Т. А. Реализация Конвенции о правах инвалидов в работе Орловской областной специальной библиотеки для слепых	65	
Тюленева В. С. Инновационные формы библиотечного обслуживания в Орловском районе	72	
Андросова О. А. Правовое просвещение как одно из приоритетных направлений деятельности библиотек Хотынецкого района	77	
Колганова Э. А. Расширяем границы сотрудничества: детская библиотека в социокультурном пространстве Новосильского района	84	
СТАТИСТИЧЕСКИЕ ПОКАЗАТЕЛИ ДЕЯТЕЛЬНОСТИ БИБЛИОТЕК ОРЛОВСКОЙ ОБЛАСТИ 2013 год (Таблицы)		88
Таблица 1. Основные и относительные показатели работы библиотек Орловской области. 2013 год	89	
Таблица 2. Основные показатели работы библиотек Орловской области. 2013 год в сравнении с 2012 годом	92	
Таблица 3. Относительные показатели работы библиотек Орловской области. 2013 год в сравнении с 2012 годом	95	

Таблица 4. Основные показатели работы сельских библиотек Орловской области. 2013 год в сравнении с 2012 годом	98
Таблица 5.1. Относительные показатели работы сельских библиотек Орловской области. 2013 год в сравнении с 2012 годом	99
Таблица 5.2. Относительные показатели работы сельских библиотек Орловской области. 2013 год в сравнении с 2012 годом	100
Таблица 6. Документные фонды библиотек Орловской области. 2013 год в сравнении с 2012 годом	101
Таблица 7. Документные фонды библиотек Орловской области. Поступило экземпляров. 2009 – 2013 гг.	104
Таблица 8. Документные фонды сельских библиотек Орловской области. Поступило экземпляров. 2009 – 2013 гг.	107
Таблица 9. Поступление периодических изданий в муниципальные библиотеки Орловской области. 2013 год в сравнении с 2012 годом ..	108
Таблица 10. Поступление периодических изданий в сельские библиотеки Орловской области. 2013 год в сравнении с 2012 годом ..	109
Таблица 11. Материально-техническая база библиотек Орловской области. Персональные компьютеры. 2013 год	110
Таблица 12. Электронные ресурсы библиотек Орловской области. 2013 год	113
Таблица 13. Электронные ресурсы библиотек Орловской области. 2013 год в сравнении с 2012 годом	116
Таблица 14. Материально-техническая база библиотек Орловской области. Развитие автоматизации в библиотеках. 2013 год в сравнении с 2012 годом.....	119
Таблица 15. Материально-техническая база библиотек Орловской области. Технические средства. 2013 год	121
Таблица 16. Финансирование библиотек Орловской области. 2013 год	123

Таблица 17. Бюджетное финансирование муниципальных библиотек Орловской области. Относительные показатели. 2013 год в сравнении с 2012 годом	132
Таблица 18. Финансирование комплектования библиотек Орловской области. 2013 год	135
Таблица 19. Финансирование комплектования библиотек Орловской области. 2013 год в сравнении с 2012 годом.....	138
Таблица 20. Финансирование сельских библиотек Орловской области. 2013 год в сравнении с 2012 годом.....	141
Таблица 21. Финансирование комплектования сельских библиотек Орловской области. 2013 год в сравнении с 2012 годом.....	142
Таблица 22. Персонал библиотек Орловской области. На конец 2013 года	144
Таблица 23. Персонал сельских библиотек Орловской области. На конец. 2013 года.....	147
Таблица 24. Интенсивность труда библиотекаря. Муниципальные библиотеки Орловской области. 2013 год в сравнении с 2012 годом...	149
Таблица 25. Библиотечные кадры. Ставки. Муниципальные библиотеки Орловской области. На конец 2013 года.....	152
Таблица 26. Библиотечные кадры. Ставки. Сельские библиотеки Орловской области. На конец 2013 года.....	155
Таблица 27. Библиотечные кадры. Ставки. Муниципальные библиотеки Орловской области. 2013 год в сравнении с 2012 годом...	157

ПРЕДИСЛОВИЕ

Ежегодный доклад о состоянии библиотечного обслуживания населения Орловской области в 2013 году – форма отчетности, включающая информационную и статистические части.

Информационная часть представлена докладами руководителей областных библиотек и выступлениями руководителей и ведущих специалистов муниципальных библиотек.

Статистическая часть содержит таблицы абсолютных и относительных показателей деятельности 496 библиотек, составленные на основе статистических данных, предоставляемых ежегодно органам федерального статистического наблюдения за деятельностью учреждений культуры (Свод годовых сведений об общедоступных (публичных) библиотеках системы Минкультуры России за 2013 год – (306 библиотек) и дополнительных статистических данных о деятельности общедоступных (публичных) библиотек, функционирующих в структуре организаций культурно-досугового типа – (190 библиотек).

ОФИЦИАЛЬНЫЕ ДОКУМЕНТЫ



УПРАВЛЕНИЕ КУЛЬТУРЫ И АРХИВНОГО ДЕЛА ОРЛОВСКОЙ ОБЛАСТИ

ПРИКАЗ

26.02.2014 г.
г. Орёл

№ 17-к

О награждении Почетной грамотой Управления культуры и архивного дела Орловской области

По итогам работы и успешной реализации региональной библиотечной политики в 2013 году, п р и к а з ы в а ю:

Наградить Почетной грамотой Управления культуры и архивного дела Орловской области:

муниципальное бюджетное учреждение культуры «Межпоселенческое объединение библиотек муниципального района Болховский Орловской области» (директор Л. И. Фарафонова), за плодотворную и содержательную массовую, культурно-просветительскую деятельность для населения района;

муниципальное бюджетное учреждение культуры «Межпоселенческая Централизованная библиотечная система Орловского района» (директор В. С. Тюленева), за активное продвижение библиотечно-информационных услуг среди сельского населения с применением современных технологий;

муниципальное казенное учреждение культуры «Межпоселенческая централизованная библиотечная система Хотынецкого района» (директор О. А. Андросова), за стабильную профессиональную деятельность по продвижению краеведческих знаний и актуально-значимой социальной информации населению;

детскую библиотеку муниципального бюджетного учреждения культуры «Культурно-досуговый центр Колпнянского района» (ведущий библиотекарь Т. В. Михалёва), за большую работу по патриотическому воспитанию и популяризации краеведческих знаний;

центральную детскую библиотеку им. Е. А. Благиной муниципального казенного учреждения культуры «Центральная районная библиотека Свердловского района» (заведующая Е. А. Кудрявцева), за большой вклад в развитие информационной и читательской культуры детей и подростков;

детскую библиотеку муниципального бюджетного учреждения культуры «Социально-культурный центр пос. Залегощь» (заведующая Г. А. Березина), за большой вклад в развитие информационной и читательской культуры детей и подростков.

Основание: письмо директора бюджетного учреждения культуры Орловской области «Орловская областная научная универсальная публичная библиотека им. И. А. Бунина» от 19 февраля 2014 года № 21, письмо директора бюджетного учреждения культуры Орловской области «Орловская детская библиотека им. М. М. Пришвина» от 20 февраля 2014 года № 27.

Начальник Управления

А. Ю. Егорова

ДОКЛАДЫ И ВЫСТУПЛЕНИЯ

Итоги работы библиотек Орловской области в 2013 году

Шатохина Н. З.,
заместитель директора
по научной, информационной и методической работе
БУКОО «Орловская областная
научная универсальная публичная
библиотека им. И. А. Бунина»

Основные события профессиональной жизни 2013 года

В истекшем году общедоступные библиотеки области проделали значимую работу, участвовали в реализации долгосрочных областных целевых программ: «Развитие культуры и искусства, туризма и архивного дела, сохранение и реконструкция военно-мемориальных объектов Орловской области» (2013–2017 годы.); «Развитие информационного общества на территории Орловской области (2011–2018 годы), «Социальная поддержка инвалидов (доступная среда) на 2012–2014 годы», «Комплексные меры противодействия злоупотреблению наркотиками и их незаконному обороту на 2010–2015 годы», «Подготовка и проведение празднования 450-летия основания города Орла (2011–2016 годы)».

Среди важных мероприятий года межрегиональные и областные мероприятия, направленные на популяризацию книги и чтения, сохранение библиотечной сети, внедрение информационно-коммуникационных технологий в библиотечную практику.

Календарь основных областных мероприятий 2013 года:

- Областное совещание руководителей и ведущих специалистов государственных и муниципальных библиотек по итогам 2012 года (13 марта);
- Пятнадцатый областной праздник «Орловская книга-2013» на тему «Книга в исторической памяти региона» (23 мая);
- Областной семинар «Современная библиотека: коммуникативные практики стимулирования читательской активности» (29 апреля);
- Областной семинар «Подготовка библиографической продукции в муниципальных библиотеках: современные требования» (7 июня);
- Межрегиональная (с международным участием) научно-практическая конференция по проблемам истории, теории и практики библиотечного дела, библиографоведения и книговедения «Десятые Денисьевские чтения» (24-25 октября);
- Областной консультационный день для руководителей и специалистов библиотечных и культурно-досуговых организаций (15 ноября);
- Областные конкурсы:
 - V «Наш выбор – наше будущее» (2012 – 2013 гг.),
 - II «Библиотека в социокультурном пространстве региона»,
 - IX конкурс научных работ им. В. Н. Денисьева,

- конкурс буктрейлеров «BiblioStudio представляет». Завершился он «LibraryФестивалем»;
- Проведение в муниципальных образованиях Второй всероссийской ежегодной социально-культурной акции «БИБЛИОНОЧЬ» (акцию поддержали 35 библиотек в 19 районах Орловской области, а также в г. Орле и г. Ливны);
- Семинары-практикумы для специалистов муниципальных библиотек с целью создания библиографической записи для объединенного библиографического ресурса (9);
- Участие во всероссийском конкурсе на получение денежного поощрения лучшими муниципальными учреждениями культуры, находящимися на территориях сельских поселений и их работникам.

Победители-учреждения (Приказ Управления культуры и архивного дела Орловской области от 17 июля 2013 г. № 309. Приложение 1):

- Речицкая сельская модельная библиотека муниципального бюджетного социально-культурного учреждения «Речицкое» Ливенского района,
- Филиал № 25 муниципального бюджетного учреждения культуры «Межпоселенческая Централизованная библиотечная система Орловского района» Салтыковская сельская библиотека,
- Филиал муниципального казенного учреждения культуры «Центральная районная библиотека Свердловского района Орловской области» Гостиновская сельская библиотека Свердловского района,
- Филиал № 7 муниципального казенного учреждения культуры «Межпоселенческая Централизованная библиотечная система Хотынецкого района» Ильинская сельская библиотека Хотынецкого района.

Победители-работники (Приказ Управления культуры и архивного дела Орловской области от 17 июля 2013 г. № 309. Приложение 2):

- Барабанова Галина Владимировна заведующая Ловчиковской библиотекой муниципального бюджетного учреждения культуры «Медведевское культурно-досуговое объединение» Глазуновского района;
- Ананенко Людмила Геннадиевна заведующая Мельнской сельской библиотекой, директор муниципального бюджетного учреждения «Социокультурный центр Высокинского сельского поселения» Мценского района;
- Денисова Людмила Николаевна, заведующая Наугорской сельской библиотекой-филиалом № 16 муниципального бюджетного учреждения культуры «Межпоселенческая Централизованная библиотечная система Орловского района».

Сеть библиотек области

Прошедший год был ознаменован новым витком реформирования. Можно выделить 3 этапа оптимизации региональной библиотечной сети. Первый связан с вступлением в силу ФЗ-131 «Об общих принципах

организации местного самоуправления в Российской Федерации», передавшего органам местного самоуправления полномочия по организации библиотечного обслуживания на муниципальном уровне. За эти годы юридически библиотечная сеть области сократилась на 106 сетевых единиц.

Второй виток оптимизации связан с внедрением ФЗ-83 «О внесении изменений в отдельные законодательные акты Российской Федерации в связи с совершенствованием правового положения государственных (муниципальных) учреждений», который определил переход библиотек в новые правовые формы учреждений со статусом юридического лица. Третий – начался в 2012 г. после Указа Президента Российской Федерации № 597 «О мероприятиях по реализации государственной социальной политики», предусматривающего повышение оплаты труда работникам культуры при условии эффективной работы. Постепенно в наш профессиональный лексикон вошло словосочетание «дорожная карта». Мы поняли, что «просто так», за сам факт существования библиотек, заработную плату повышать не будут. Всем руководителям дали ясно понять, что необходимо «оптимизироваться»: сократить численность персонала, увеличить объем платных услуг, использовать внутренние резервы и ресурсы, тем самым повышая эффективность своей деятельности. Местные власти сегодня самостоятельно решают, какую «цену» они готовы заплатить за повышение заработной платы, и как она отразится на качестве библиотечного обслуживания населения.¹ Пока мы видим, что налицо дальнейшее сокращение сетевых единиц (уже на 190) и перевод на сокращенный рабочий день.

К концу 2013 г. в области фактически функционировало 496 общедоступных (публичных) библиотек, относящиеся к системе Минкультуры РФ (2005 г. – 516, 2006 г. – 513, 2007 г. – 510, 2008 г. – 509, 2009 г. – 508, 2010 г. – 503, 2011г. – 502, 2012 г. – 499): 3 государственные центральные (областные) библиотеки и 493 – муниципальные общедоступные библиотеки.

Сектор муниципальных библиотек (27 муниципальных образований области: 24 муниципальных района и 3 городских округа) в 2013 г. был представлен следующими моделями библиотечных учреждений:

– ЦБС – 17 (Болховский, Верховский, Должанский, Знаменский, Корсаковский, Краснозоренский, Новодеревеньковский, Новосильский, Орловский, Свердловский, Сосковский, Урицкий, Хотынецкий, Шаблыкинский районы, г. Ливны, г. Мценск, г. Орел);

– другие библиотечные объединения – 4: (3 – объединяют центральные районные/городские и детские библиотеки (Кромской, Малоархангельский, Покровский районы); 1 – объединяет центральную районную библиотеку и филиал (Ливенский район);

– библиотеки в структуре организаций культурно-досугового типа – 190, из них: **в сельской местности** 9-ти муниципальных районов – **186 библиотек**: Глазуновский район – 14, Залегощенский – 14, Колпнянский – 17, Кромской – 18, Ливенский – 39, Малоархангельский – 15, Мценский – 27, Покровский – 25,

¹ Библиотечная мозаика: болевые точки оптимизации // Библ. дело. – 2013. – № 20. – С. 2.

Троснянский – 17; **в городской местности – 4 библиотеки**: пгт. Залегощь – 1 детская, пгт Колпна – 1 центральная и 1 детская; г. Орел – библиотека МБУК «Орловский городской центр культуры»;

– отдельные библиотеки – 22 (Глазуновский район: поселковая б-ка, Дмитровский район: межпоселенческая ЦБ и 18 сельских б-к, Залегощенский район и Мценский район – МРБ).

В отчетном году продолжилась тенденция перевода библиотек в иные учреждения культуры. Число библиотек – структурных подразделений КДУ увеличилось на 18 единиц и составило 38,5 % от общего количества муниципальных библиотек (2012 г., соответственно, – 172 и 34,7 %).

В 2013 г. новым поводом для оптимизации сети стало изыскание средств на повышение оплаты труда, в том числе за счет сокращения штата библиотечных работников. Произошли изменения в библиотечных сетях г. Мценска и 3-х районов: Глазуновском, Кромском, Покровском на основании решений, принятых руководством местных администраций.

Закрыты 3 библиотеки:

– в Новосильском районе – Петушенская сельская библиотека;
– в г. Мценске с формулировкой «упразднение структурных подразделений МБУ «ЦБС г. Мценска»» с 1 октября 2013 г. – библиотеки-филиалы № 4 (для взрослых) и № 2 (для детей).

В Глазуновском районе в связи с реорганизацией МБУ «Глазуновская поселковая библиотека» прошло сокращение штатов в детском отделении (обязанности возложены на работников СИМО и поселковой библиотеки).

Сельские библиотечные филиалы Кромского района в результате децентрализации библиотечной системы выведены из состава МБУ «Кромская межпоселенческая центральная библиотека» и стали структурными подразделениями казенных учреждений – центров культурного и библиотечного обслуживания населения сельских поселений.

Наиболее сложная ситуация сложилась в Покровском районе из-за сокращения средств на финансирование учреждений культуры. Приказом учредителя от 05.06.2013 г. № 20 МБУК «Покровская межпоселенческая центральная библиотека им. С. Н. Оловенникова» была ликвидирована как юридическое лицо, прошла процедуру банкротства и с сентября месяца 2013 г. функционирует в структуре МБУК «ЦДК Покровского района». *(Отчетность предоставлена по состоянию на начало года по форме № 6-НК).*

В результате пожаров были утрачены книжные фонды Новомалиновского сельского филиала (Корсаковский р-н, Парамоновское сельское поселение) и Луначарской библиотеки (Урицкий район, Луначарское сельское поселение).

Ситуация с сокращением библиотечной сети типична и в целом по стране. За годы реформ «почти 20 % библиотек «ушли» в иные учреждения культуры. С нашей точки зрения, это уже развал библиотечной сети страны!²». «Распыленность библиотек по разным учреждениям и учредителям привела к

² Аврамова М. Б. Общедоступные библиотеки страны: казусы статистики и реальные трансформации // Библ. дело. – 2013. – № 20. – С. 12.

разрушению целостности региональных библиотечных систем и сетевого характера организации библиотечного обслуживания в стране»³. В Липецкой области, например, 86 % библиотек действуют в составе КДУ, так что главам администраций нашей области «есть к чему стремиться». В библиотеках, вошедших в состав КДУ (за исключением тех муниципальных образований, например, во Мценском районе, где между администрациями поселений и администрацией района заключены соглашения о передаче полномочий по комплектованию, методическому и информационно-библиографическому обеспечению на уровень межпоселенческой библиотеки, и качественный уровень библиотечного обслуживания не снижается), «тормозятся процессы внедрения и использования электронных услуг, не осуществляется библиотечно-информационное обслуживание пользователей с использованием новых информационных технологий. Такая «приключная» библиотека, как правило, деградирует до уровня пункта выдачи ветхих и устаревших книг. Все это сказывается на эффективности обслуживания населения, на трудовой мотивации персонала и моральном состоянии библиотечных специалистов»⁴.

Как показывает практика, ведение отчетности по библиотечной деятельности по форме 7-НК не позволяет формировать реальное представление об организации библиотечного обслуживания, поэтому уже в течение 8 лет научно-методическим отделом областной научной универсальной публичной библиотеки им. И. А. Бунина составляется Дополнительный Свод годовых сведений об общедоступных (публичных) библиотеках системы Минкультуры России, реально функционирующих в Орловской области. В настоящее время ведется разработка новых форм государственного статистического учета 6-НК и 7-НК. Предлагается осуществлять отчетность не по типам организаций (библиотекам и организациям культурно-досугового типа), разбивая отчетность по библиотечному обслуживанию на две формы 6-НК и 7-НК, а по видам деятельности, на основе единой обновленной и доработанной формы 6-НК.

Новая форма нацелена на полноту и единообразие в предоставлении данных, на исключение дублирования в работе при сборе статистических данных (единый методический центр – центральная библиотека субъекта РФ). Все это будет работать на единый государственный подход к библиотечной статистике, на основе которой должны приниматься государственные управленческие решения. Новый подход освободит регионы от необходимости принимать собственные решения в отношении статистического учета библиотек, ставших, как структурами организаций культурно-досугового типа, так и иных организаций. Новое наименование формы 6-НК «СВЕДЕНИЯ О БИБЛИОТЕЧНОЙ ДЕЯТЕЛЬНОСТИ ОРГАНИЗАЦИИ за 20__ г. ».

Предоставляют юридические лица – организации, осуществляющие деятельность в библиотечной сфере, подведомственные: органу местного самоуправления, осуществляющему управление в сфере культуры; органу

³Там же. – С. 14.

⁴Там же. – С. 15.

исполнительной власти субъекта Российской Федерации, осуществляющему управление в сфере культуры; Министерству культуры Российской Федерации.

На уровне муниципального района осуществляется сбор данных со всех организаций, осуществляющих библиотечное обслуживание населения, независимо от вида и организационной структуры, который выполняет головная библиотека муниципального образования, наделенная статусом центральной библиотеки. На уровне субъекта РФ эту деятельность осуществляет – центральная библиотека субъекта РФ.

В ряде регионов начался процесс рецентрализации. Проблемы, связанные с организацией качественного библиотечного обслуживания, комплектованием и обеспечением сохранности фондов, заставляют власти восстанавливать централизованные библиотечные системы. «Появились правовые основания для решения проблемы финансирования ЦБС из бюджета района. В 2012 г. Министерство культуры Российской Федерации выступило с законодательной инициативой о внесении изменений в отдельные законодательные акты РФ в части передачи полномочий в сфере культуры с уровня сельского (городского) поселения на уровень муниципального района. Соответствующие изменения в ФЗ-131 уже внесены следующими актами: ФЗ-244 от 03.12.2012 «О внесении изменений в Бюджетный кодекс РФ и отдельные законодательные акты РФ» и ФЗ-104 от 07.05.2013 «О внесении изменений в Бюджетный кодекс и отдельные законодательные акты РФ в связи с совершенствованием бюджетного процесса». Вопросы получения финансовой помощи местным бюджетам из бюджетов других уровней регулируются ст. 62 и ст. 63 ФЗ-131, а осуществление администрацией муниципального района полномочий местной администрации поселения ст. 15 ФЗ-131»⁵. Этот процесс прошел в 2012 г. в Знаменском районе, готовится в Глазуновском районе.

Число муниципальных библиотек в сельской местности – 431 (2012 г. – 432) или 87 % от общего количества.

В области по официальной статистке насчитывается 26 детских библиотек системы Министерства культуры РФ: 1 областная и 25 муниципальных, 1 из которых на селе (Верховский р-н, Русско-Бродская д/б/ф). Детское население обслуживает также 7 специализированных отделов и отделений при центральных библиотеках.

Все чаще главы сельских поселений практикуют перевод библиотек в режим работы на неполный день. Почти 40% библиотек на селе работают в сокращенном режиме. Основанием является «нецелесообразность» ее содержания с точки зрения местной власти. На полную ставку работают сельские библиотеки только в 6 районах (Болховский, Глазуновский, Должанский, Корсаковский, Новосильский, Свердловский), 94 % специалистов Орловского района, 89 % – Дмитровского. В остальных ситуация обстоит значительно хуже. Самое сложное положение в Троснянском и Покровском районах, в которых все работники переведены на неполный рабочий день. В

⁵ Аврамова М.Б. Общедоступные библиотеки страны: казусы статистики и реальные трансформации // Библ. дело. – 2013. – № 20. – С. 15.

целом по области, на полную ставку работают 76,0% специалистов муниципальных библиотек (в 2012 – 78,8%). Показатель полной занятости библиотечных специалистов в общедоступных библиотеках муниципальных районов (в структуре ЦБС, библиотечных объединений и самостоятельные) составляет – 85,3%, в библиотеках в составе КДУ – 48,3%. В сельских поселениях соответственно – 73,6%, в составе КДУ – 41,9%.

Занятость специалистов муниципальных библиотек представлена в таблицах № 1,2.

Таблица № 1

Занятость специалистов муниципальных библиотек (всего)

№ п/п	Наименование районов/городов	Персонал (всего)	На полную ставку	%
1.	Болховский	36	36	100
2.	Глазуновский (без СИМО)	17	17	100
3.	Должанский	32	32	100
4.	Корсаковский	18	18	100
5.	Новосильский	20	20	100
6.	Свердловский	31	31	100
7.	г. Ливны ЦБС	12	12	100
8.	Орловский	48	45	94
9.	Дмитровский	28	26	93
10.	Залегощенский	25	22	88
11.	г. Мценск ЦБС	16	14	88
12.	г. Орел ЦБС + (1 чел. – Б-ка ОГЦК)	106	89	84
13.	Краснозоренский	17	14	82
14.	Верховский	31	25	81
15.	Кромской	31	25	81
16.	Сосковский	16	13	81
17.	Мценский	46	37	80
18.	Урицкий	24	16	67
19.	Колпнянский	24	15	63
20.	Новодеревеньковский	29	16	55
21.	Ливенский	56	30	54
22.	Малоархангельский	28	14	50
23.	Шаблыкинский	22	11	50
24.	Хотынецкий	23	11	48
25.	Знаменский	15	7	47
26.	Троснянский	23	8	35
27.	Покровский	26	4	15
	Итого:	800	608	76

Таблица № 2

Занятость специалистов сельских библиотек

№ п/п	Наименование районов	Персонал (всего)	На полную ставку	%
1.	Болховский	19	19	100
2.	Глазуновский	14	14	100
3.	Должанский	20	20	100
4.	Корсаковский	9	9	100
5.	Новосильский	10	10	100
6.	Свердловский	19	19	100
7.	Орловский	34	32	94
8.	Дмитровский	18	16	89
9.	Залегощенский	14	11	79
10.	Краснозоренский	12	9	75
11.	Сосковский	12	9	75
12.	Верховский	19	13	68
13.	Кромской	18	12	67
14.	Мценский	27	18	67
15.	Урицкий	14	6	43
16.	Колпнянский	14	5	36
17.	Знаменский	9	3	33
18.	Ливенский	39	13	33
19.	Хотынецкий	13	4	31
20.	Новодеревеньковский	18	5	28
21.	Шаблыкинский	13	2	15
22.	Малоархангельский	15	1	7
23.	Покровский	23	1	4
24.	Троснянский	15	-	0
	Итого:	418	251	60

Увеличить охват населения, привлечь в библиотеку новых пользователей, улучшить качество обслуживания жителей отдаленных населенных пунктов, повысить доступность библиотечных услуг в сельских библиотеках могли бы мобильные формы обслуживания. К сожалению, идет ежегодное сокращение библиотечных пунктов: в 2012 году на 4%, а в отчетном на 9% (на 01.01.2014 в области насчитывается 523 библиотечных пункта). Кроме уменьшения количества населения и ликвидации организаций, в которых были передвижки, причинами закрытия пунктов выдачи давно стали отсутствие транспорта, недостаточное количество литературы, пользующейся спросом.

Основные статистические данные государственных и муниципальных библиотек области

Статистические данные о деятельности общедоступных библиотек области за 2013 год выглядят следующим образом:

Число пользователей в 2013 году составило 337,2 тыс. чел. (на 8,9 тыс. (2,6%) меньше предыдущего года), в том числе: по областным библиотекам – 35,9 тыс. чел., по муниципальным библиотекам – 301,3 тыс. чел. (из них пользователей в сельской местности – 140,2 тыс. чел.). Это составляет около 44 % населения.

Снижение данного показателя характерно для подавляющего числа библиотек. Вырос этот показатель незначительно в ЦБС г. Орла, Глазуновском, Новосильском и Орловском районах. Сократилось количество читателей детей на 0,6 тыс. человек и молодежи в возрасте 15-24 лет на 5,3 тыс. человек.

Число посещений – основного показателя объема государственной и муниципальной услуги по организации библиотечного обслуживания населения области – сократилось на 42,4 тыс. (1,3%) и составило 3173,7 тыс. , в том числе: по областным библиотекам – 255,0 тыс. (рост на 19,0 тыс.), по муниципальным – 2918,7 тыс. (меньше на 61,4 тыс.), в том числе по муниципальным библиотекам в сельской местности – 1542,1 (меньше на 38,9 тыс.).

Книговыдача сократилась в целом по области на 143,18 тыс. экз. (1,82%) и составила 7704,38 тыс. экз., в т.ч.: по областным библиотекам – 961,58 тыс. экз., по муниципальным библиотекам – 6742,80 тыс. экз., из них по муниципальным библиотекам в сельской местности – 2 974,71 тыс. экз.

Положительная динамика по всем показателям в Корсаковском, Новосильском, Орловском районах.

Наивысшая отрицательная динамика показателей в районах, где прошло сокращение персонала или стоят вопросы реорганизации сети: ЦБС г. Мценска, Болховском, Новодеревеньковском и Покровском районах, а также в Дмитровском районе.

При общем снижении основных показателей, средние аналитические показатели имеют положительную динамику, которая представлена в таблице № 3.

Таблица № 3

Средние аналитические показатели

	Читаемость		Обращаемость		Посещаемость	
	2013	2012	2013	2012	2013	2012
По области в целом	22,8	22,7	1,3	1,3	9,4	9,3
По муниципальным библиотекам	22,4	22,2	1,3	1,3	9,7	9,6

Движение библиотечного фонда

Документный фонд по сравнению с предыдущим отчетным периодом в целом по области уменьшился на 94,57 тыс. экз.(1,6%) и составил на 01.01.2014 года 5893,55 тыс. экз. (на 01.01.2013 г. – 5988,12 тыс. экз.). В том числе в муниципальных библиотеках фонд сократился на 91,73 тыс. экз. (1,8%) (на 01.01.2014 г. – 5114,73 тыс. экз., на 01.01.2013 г. – 5206,46 тыс. экз.).

В таблице № 4 показано движение библиотечного фонда.

Таблица № 4

	2013 г.	2012 г.
Поступило документов, всего по области	84,99 тыс. экз.	97,32 тыс. экз.
- в т.ч. в муниципальные библиотеки	70,93 тыс. экз.	84,14 тыс. экз.
Выбыло документов, всего по области	179,56 тыс. экз.	199,17 тыс. экз.
- в т.ч. из муниципальных библиотек	162,66 тыс. экз.	182,27 тыс. экз.

Как и в предыдущие годы, снижение основных контрольных показателей обусловлено: демографической ситуацией (ежегодное сокращение численности населения области, отток населения, в основном молодежи, из сельской местности в города); трудовой миграцией; получением населением доступа к современным информационным ресурсам, не выходя из дома, через Интернет; сокращение штатных единиц и перевод работников на неполную ставку; слабым звеном по-прежнему является отсутствие полноценного и планомерного комплектования.

Внедрение ИКТ в библиотечную практику

В современных условиях библиотеки всех уровней свое инновационное развитие ведут по трем основным направлениям:

1. Библиотека как агент в Интернет-пространстве, предоставляющий доступ, как к своим, так и к мировым информационным ресурсам, обеспечивающий навигацию по ним, дающий пользователю профессиональную консультацию в выборе источников.

2. Библиотека как хранитель традиционного культурного наследия, воплощенного в ее книжных фондах, предоставляющего его читающей аудитории.

3. Библиотека как мультикультурный, просветительский центр, коммуникационная площадка местного сообщества.⁶

Внедрение новых информационных технологий в деятельность библиотек, способствуют развитию библиотек и их выживанию в современных условиях.

На 01.01.2014 г. из 496 общедоступных библиотек области компьютеризировано 133, в т. ч. муниципальных – 130, на 8 больше, чем в 2012 году. В ЦБС Орловского р-на, городов Орла и Мценска компьютеризированы все библиотеки (соответственно 35, 18 и 5). Мценский р-н – 16 из 28 (57%),

⁶ Резолюция Ежегодного совещания директоров федеральных и центральных региональных библиотек России: «Инновационные модели развития и качество библиотечного обслуживания граждан России» (Санкт-Петербург, 22—23 октября 2013 г.). – Режим доступа: <http://www.nlr.ru/tus/resolution.pdf>.

Кромской – 6 из 20 (30%), Ливенский р-н – 9 из 41 (22%), Свердловский р-н – 4 из 21 (19%), Урицкий р-н – 4 из 15 (27%) и т. д. В таблице № 5 показан уровень компьютеризации муниципальных библиотек.

Таблица № 5

Компьютеризация муниципальных библиотек

Наименование районов/городов	Кол-во библиотек	Кол-во компьютеризированных библиотек	%	Кол-во компьютеризированных сельских библиотек
Орловский	35	35	100	33
г. Орел ЦБС	18	18	100	
г. Мценск ЦБС	5	5	100	
г. Ливны ЦБС	4	3	75	
Мценский	28	16	57	15
Кромской	20	6	30	4
Урицкий	15	4	27	3
Ливенский	41	9	22	7
Краснозоренский	14	3	21	
Хотынецкий	15	3	20	1
Свердловский	21	4	19	2
Корсаковский	11	2	18	
Новосильский	12	2	16	
Глазуновский	15	2	13	1
Покровский	27	3	11	1
Новодеревеньковский	20	2	10	1
Знаменский	11	1	9	
Должанский	22	2	9	
Болховский	21	2	9	
Сосковский	13	1	8	
Шаблыкинский	15	1	7	
Троснянский	17	1	6	
Малоархангельский	17	1	6	
Залогощенский	16	1	6	
Колпнянский	19	1	5	
Дмитровский	19	1	5	
Верховский	21	1	5	
г. Орел (Б-ка ОГЦК)	1	0	0	
Итого:	493	130	26,4	68

Компьютерный парк библиотек области составил 474 единицы, за год показатель оснащенности библиотек компьютерами увеличился на 69 единиц, или на 17% (в 2012 на 13%). В областных библиотеках 164 компьютера (+27), в муниципальных библиотеках – 310 (+42). ЦБС г. Орла – 99 (+7), Орловский р-н – 45 (+3), Мценский р-н – 26 (+5), Ливенский р-н – 18(+1), ЦБС г. Мценска – 13 (13), Урицкий р-н – 15 (+3), Кромской – 12 (+2). Объем компьютерного парка муниципальных библиотек представлен в таблице № 6.

Таблица № 6

Компьютерный парк муниципальных библиотек

№ п/п	Наименование районов/городов	Кол-во библиотек	Кол-во компьютеров	В т.ч. в сельских библиотеках
1.	Болховский	21	9	0
2.	Верховский	21	3	0
3.	Глазуновский	15	4	1
4.	Дмитровский	19	2	0
5.	Должанский	22	4	0
6.	Залегощенский	16	3	0
7.	Знаменский	11	5	0
8.	Колпнянский	19	2	0
9.	Корсаковский	11	3	0
10.	Краснозоренский	14	4	0
11.	Кромской	20	12	4
12.	Ливенский	41	18	16
13.	Малоархангельский	17	1	0
14.	Мценский	28	26	16
15.	Новодеревеньковский	20	3	1
16.	Новосильский	12	6	0
17.	Орловский	35	45	34
18.	Покровский	27	5	1
19.	Свердловский	21	7	2
20.	Сосковский	13	5	0
21.	Троснянский	17	2	0
22.	Урицкий	15	15	4
23.	Хотынецкий	15	8	1
24.	Шаблыкинский	15	2	0
25.	г. Ливны ЦБС	4	4	-
26.	г. Мценск ЦБС	5	13	-
27.	г. Орел ЦБС	18	99	-
28.	г. Орел (Б-ка ОГЦК)	1	0	-
	Итого:	493	310	79

Выход в Интернет имеет 78 общедоступных библиотек –16% (в 2012 году 14%), из них: 75 – муниципальные библиотеки. 56 общедоступных библиотек предоставляют доступ в Интернет для пользователей, в т.ч. 53 муниципальные. 22 библиотеки области, в т.ч. 20 муниципальных предоставляли доступ через Интернет к полнотекстовым электронным ресурсам. В таблице № 7 показан доступ муниципальных библиотек к Интернет.

Таблица № 7

Доступ к Интернет в муниципальных библиотеках

Муниципальное образование (район/город)	Всего библиотек	Подключены к Интернет	% библиотек, подключенных к Интернет	Сельские библиотеки, подключенные к Интернет	Собственные сайты / веб/ страницы
г. Орел ЦБС	18	18	100%		9
г. Мценск	5	4	80%		2
Мценский	28	11	39%	10	1
г. Ливны	4	1	25%		
Ливенский	41	9	22%	7	
Свердловский	21	4	19%	2	1/20
Орловский	35	5	14%	3	
Покровский	27	3	11%	1	
Должанский	22	2	9%		
Знаменский	11	1	9%		
Корсаковский	11	1	9%		
Новосильский	12	1	8%		
Сосковский	13	1	8%		
Глазуновский	15	1	7%		
Краснозоренский	14	1	7%		
Урицкий	15	1	7%		1
Хотынецкий	15	1	7%		
Шаблыкинский	15	1	7%		
Залегощенский	16	1	6%		
М-архангельский	17	1	6%		
Троснянский	17	1	6%		
Болховский	21	1	5%		
Верховский	21	1	5%		
Дмитровский	19	1	5%		
Колпнянский	19	1	5%		
Кромской	20	1	5%		
Н-деревеньковский	20	1	5%		
г. Орел Б-ка ОГЦК	1	0	0%		
ИТОГО:	493	75	15%	23	34

К Интернет подключены 323 компьютера, в т.ч. 200 в муниципальных библиотеках. Только 23 сельские библиотеки имеют доступ в Интернет. Это 10 библиотек Мценского района, 7 – Ливенского, 3 – Орловского, 2 – Свердловского, 1 – Покровского.

Из числа ПК, подключенных к Интернет, 118 (почти 37%) предоставлены для пользователей, в т.ч. в муниципальных библиотеках – 84 (42%).

Представительство в Интернет-пространстве имеют 37 библиотечных учреждений (17 сайтов и 20 веб-страниц – 7%; в 2012 г. – 2,4%), в т. ч. 34 – муниципальных, из них: МБУ «Мценская межпоселенческая районная

библиотека им. И. С. Тургенева», МКУК «Центральная районная библиотека Свердловского района Орловской области» (на сайте центральной библиотеки размещены страницы сельских библиотек (20), МБУ «Урицкое межпоселенческое библиотечное объединение», МКУК «Централизованная библиотечная система г. Орла» (9), МБУ «Централизованная библиотечная система г. Мценска» (2). Общее число посещений веб-сайтов общедоступных библиотек области составило 66,3 тыс., в т.ч. муниципальных библиотек – 20,1 тыс.

По-прежнему недостаточно используется возможность размещения информации на сайте областной библиотеки в разделе «Библиотеки области».

Объем баз данных собственной генерации составил 903,5 тыс. записей (2012 г. – 785,0 тыс. записей, рост на 15%) в т.ч. муниципальных библиотек 169,4 (в 2012 г. – 142,4, рост на 19%).

Объем библиографических баз данных составил 595,2 тыс. БЗ (2012 – 512,8, рост 16%), в т.ч. в муниципальных библиотеках – 169,4 (в 2012 г. – 142,4, рост 19%).

Объем совокупного электронного каталога общедоступных библиотек области составил 260,0 тыс. библиографических записей, (в 2012 г. – 231,1 тыс. БЗ, рост на 12%), в т.ч. в муниципальных библиотеках – 118,3 тыс. БЗ (в 2012 г. – 96,7 тыс. БЗ, рост на 22%). Собственные электронные каталоги создают 11 библиотек области, в т.ч. 8 муниципальных. Только 5 библиотечных учреждений области представляют доступ к своим ЭК через Интернет, из них 3 муниципальных (ЦБС г. Орла, г. Мценска и межпоселенческая районная библиотека им. И. С. Тургенева Мценского района). В таблице № 8 показан рост объема электронных ресурсов, в таблице № 9 – участие муниципальных библиотек в их генерировании.

Таблица № 8

Объем электронных ресурсов

	2013 г.		2012 г.		Рост в %	
	По области в целом	По муниципальным библиотекам	По области в целом	По муниципальным библиотекам	По области в целом	По муниципальным библиотекам
Объем баз данных собственной генерации	903,5	169,4	785,0	142,4	15%	19%
Объем библиографических баз данных	595,2	169,2	512,8	142,4	16%	19%
Объем совокупного электронного каталога	260,0	118,3	231,1	96,7	12%	22%

Таблица № 9

Электронные ресурсы муниципальных библиотек

Наименование районов/городов	Число библиотек, создающих ЭК	Предоставляют доступ к ЭК через Интернет	Объем собственных БД ед. (с точностью до 0,1)	Объем библиографических БД ед. (с точностью до 0,1)	Объем ЭК ед. (с точностью до 0,1)
Болховский	1		4 035 (4,0)	4 035 (4,0)	2 761 (2,8)
Верховский	1		797 (0,8)	797 (0,8)	460 (0,5)
Глазуновский			224 (0,2)		
Дмитровский					
Должанский					
Залегощенский					
Знаменский			603 (0,6)	603 (0,6)	
Колпнянский			15 (0,0)	15 (0,0)	
Корсаковский			223 (0,2)	223 (0,2)	
Краснозороенский					
Кромской			823 (0,8)	823 (0,8)	
Ливенский					
Малоархангельский					
Мценский	1	1	18 326 (18,3)	18 326 (18,3)	13 693 (13,7)
Новодеревеньковский					
Новосильский					
Орловский	1		3 020 (3,0)	3 020 (3,0)	2 592 (2,6)
Покровский					
Свердловский	1		4 773 (4,8)	4 773 (4,8)	1 789 (1,8)
Сосковский			172 (0,2)	172 (0,2)	
Троснянский					
Урицкий	1		20 145 (20,1)	20 145 (20,1)	16 380 (16,4)
Хотынецкий			226 (0,2)	226 (0,2)	
Шаблыкинский					
г. Ливны ЦБС					
г. Мценск ЦБС	1	1	33 812 (33,8)	33 812 (33,8)	31 023 (31,0)
г. Орел ЦБС	1	1	82 394 (82,4)	82 394 (82,4)	49 500 (49,5)
Итого	8	3	169 588 (169,4)	169 364 (169,2)	118 198 (118,3)

В прошедшем году 14 муниципальных библиотек формировали краеведческие библиографические БД «Наш край» с использованием программного комплекса ИРБИС, в т.ч. 8 из них использовали демо-версию. Фрагменты БД 7 муниципальных библиотек были импортированы в БД «Объединенный электронный краеведческий каталог муниципальных библиотек». Объем БД, представленной в веб-среде на 01.01.2014 г. составляет

8958 БЗ (на 01.01.2013 – 4523 БЗ; рост почти в 2 раза.) Количество БЗ, импортированных в корпоративную БД в 2013 г. составляет 4739 записей (2012 г. – 3340 БЗ). В таблице № 10 показана характеристика краеведческих баз данных муниципальных библиотек. Вклад участников корпоративного каталога в 2013 году представлен на рисунке № 1: ЦБС г. Орла – 29 %, г. Мценска – 28%, Мценского р-на – 17%, Свердловского – 15%, Орловского и Урицкого по 2%.

Таблица № 10

Объем краеведческих баз данных муниципальных библиотек

Муниципальное образование	Объем на 01.01.2014	Объем сегмента в БД «Объединенный электронный краеведческий каталог муниципальных библиотек»	Кол-во БЗ, сформированных в 2013 г.	Кол-во БЗ, импортированных в БД «Объединенный электронный краеведческий каталог муниципальных библиотек»
Болховский	1274	740	344	344
Верховский	337	232	26	
Глазуновский	224		176	
Знаменский	603		603	
Колпнянский	15		15	
Корсаковский	223		223	
Мценский	4633	1844	815	815
Орловский	428	111	243	111
Свердловский	2984	2984	685	685
Сосковский	172		172	
Урицкий	1066	358	95	95
Хотынецкий	226		226	
г. Мценск	2286	1319	2183	1319
г. Орел	8109	1370	1426	1370
Итого	22580	8958	7232	4739



Рис. № 1

Остановлюсь еще на одном моменте. В таблице видна разница между количеством сформированных БЗ и количеством БЗ, импортированных в БД «Объединенный электронный краеведческий каталог муниципальных библиотек». Это объясняется неотработанной, в полной мере, технологией поставки фрагментов краеведческих БД в корпоративную БД и отсутствием ритмичности в работе. Мы предлагаем следующую технологию поставки БЗ в «Объединенный электронный краеведческий каталог муниципальных библиотек».

Технология поставки БЗ в «Объединенный электронный краеведческий каталог муниципальных библиотек»

1. Фрагмент краеведческой БД представляется в отдел автоматизации областной библиотеки им. И. А.Бунина 1 раз в 2 месяца до 20 числа по электронной почте или на флэш-карте.

2. Поставка сопровождается письмом, в котором указаны:

- а) тема письма (поставка БЗ),
- б) название района/города,
- в) название БД, из которой сформирован фрагмент («Наш край»),
- г) диапазон номеров поставляемых БЗ,
- д) количество отправляемых БЗ.

3. БЗ заливаются специалистами отдела автоматизации областной библиотеки им. И. А.Бунина во временную БД, проставляются сиглы хранения.

4. БЗ выборочно анализируются специалистами отдела краеведческих документов, в случае необходимости, возвращаются на доработку в муниципальную библиотеку с сопроводительным письмом, в котором указаны

ошибки в БЗ.

5. Доработанные БЗ направляются муниципальными библиотеками в отдел автоматизации с пометкой редактирование БЗ.

6. Эталонные БЗ вливаются в «Объединенный электронный краеведческий каталог муниципальных библиотек».

7. Специалисты муниципальных библиотек информируются отделом автоматизации о количестве БЗ, включенных в корпоративную БД.

В 2013 г. специалисты 9 муниципальных библиотек (Глазуновского, Знаменского, Корсаковского, Кромского, Орловского, Сосковского, Хотынецкого районов, г. Ливны, г. Мценска) закончили обучение по программе «Создание библиографической записи для объединенного краеведческого библиографического ресурса» и получили сертификаты. Из 10 библиотек-участниц 7 приступили к формированию краеведческих библиографических БД. Исключение составили специалисты Дмитровского, Кромского районов и г. Ливны. В таблице № 11 показана результативность семинаров-практикумов, которая составляет 70%.

Таблица № 11

Результативность семинаров-практикумов по созданию машиночитаемой БЗ 2012–2013 гг. 2-я группа обучения

Наименование организации	Даты проведения семинаров					Объем краеведческой БД
	06.06. 2012 г.	28.06. 2012 г.	26.09. 2012 г.	12.12. 2012 г.	27.03. 2013 г.	
МБУ «Глазуновская поселковая библиотека»	+	+	+	+	+	224
МБУ «Дмитровская межпоселенческая центральная библиотека»	+	-	-	+	-	-
МКУК «Межпоселенческая центральная библиотека Знаменского района»	+	+	+	+	+	603
МБУК Централизованная библиотечная система Корсаковского района	+	+	+	+	+	223

МБУ «Кромская межпоселенческая центральная библиотека»	+	+	+	-	+	-
МБУК «Межпоселенческая Централизованная библиотечная система Орловского района»	+	+	+	+	+	428
МБУК «Сосковская межпоселенческая центральная библиотека»	+	+	-	+	+	172
МКУК «Межпоселенческая централизованная библиотечная система Хотынецкого района»,	+	+	+	+	+	226
МКУ «Ливенская городская централизованная библиотечная система»	+	+	+	+	-	-
МБУ «Централизованная библиотечная система» г. Мценска	+	+	+	+	+	2286

В 2013 году началось обучение 3-й группы, в которую вошли специалисты Должанского, Залегощенского, Колпнянского, Краснозоренского, Малоархангельского, Новодеревеньковского, Новосильского, Троснянского, Шаблыкинского. Проведено 2 семинара-практикума.

В прошедшем году продолжено обучение специалистов отделов обработки по формированию машиночитаемой библиографической записи. Проведено 2 семинара-практикума по основам корпоративной каталогизации и 3 семинара по формированию библиографической записи для электронного каталога с использованием АБИС ИРБИС32. В таблице № 12 представлена деятельность муниципальных библиотек по формированию электронных каталогов.

Формирование электронного каталога

Название района/города	Объем ЭК	Сформировано БЗ в 2013 г.	В.т.ч. заимствовано из СКБР	В.т.ч. заимствовано из ЭК библиотеки им. И. А. Бунина
Болховский район	2761	1191		
Верховский район	460	221		
Мценский район	13693	1181	14	15
Орловский район	2592	2381	2005	
Свердловский район	1789	346		
Урицкий район	16380	3000		
г. Мценск	31023	1023	14	2
г. Орел	49500	13000	812	
Итого:	118 198	22343	2845	17

На основе анализа сведений государственной отчетности областной библиотекой подготовлен рейтинг использования ИКТ и формирования электронного контента в муниципальных библиотеках области. Расчет баллов осуществлялся по 12 позициям, которые приведены в таблице № 13. В настоящее время автоматизация библиотечных процессов в нашей области складывается из 2 составляющих: наличие компьютерной техники с соответствующим ПО и формирование электронного контента. В таблице № 14 отражены показатели и сумма баллов по внедрению ИКТ. В таблице № 15 отражены показатели и сумма баллов по формированию электронного контента. В таблице №16 показан рейтинг в соответствии с общей суммой баллов.

Расчет баллов

№ п/п	Направление автоматизации	Расчет баллов
Внедрение ИКТ		
1.	Процент компьютеризированных библиотек	1%*1 балл
2.	Процент библиотек, подключенных к Интернет	1 %*1 балл
3.	Наличие локальной компьютерной сети	10 баллов
4.	Лицензионное программное обеспечение	10 баллов
5.	Виртуальная справочная служба	20 баллов
6.	Наличие сайта	10 баллов
7.	Наличие web-страниц сельских библиотек	1 страница* 1 балл
Формирование электронного контента		
8.	Формирование электронного каталога	1БЗ*0,25 балла
9.	Представление электронного каталога в Интернет в формате PUSMARC	50 баллов
10.	Формирование краеведческих библиографических записей	1 БЗ*0,25 балла
11.	Формирование полнотекстовых БД	1 БЗ*0,25 балла
12.	Участие в создании краеведческого библиографического ресурса	1БЗ*0,5 балла

Таблица № 14

Развитие ИКТ в муниципальных библиотеках Орловской области в 2013 г.

Муниципальное образование (район/город)	% библиотек, имеющих компьютеры	Баллы	% библиотек, подключенных к Интернет	Баллы	Наличие ЛКС	Баллы	Лицензионное ПО	Баллы	Наличие сайта	Баллы	Наличие web-страниц сельских библиотек	Баллы	Виртуальная справочная служба	Баллы	Баллы всего
Болховский	9	9	5	5	+	10	+	10							34
Верховский	5	5	5	5											10
Глазуновский	13	13	7	7											20
Дмитровский	5	5	5	5											10
Должанский	9	9	9	9											18
Залегощенский	6	6	6	6											12
Знаменский	9	9	9	9											18
Колпнянский	5	5	5	5											10
Корсаковский	18	18	9	9											27
Краснозоренский	21	21	7	7											28
Кромской	30	30	5	5	+	10									45
Ливенский	22	22	22	22											44
М-архангельский	6	6	6	6											12
Мценский	57	57	39	39	+	10	+	10	1	10					126
Н-деревеньковский	10	10	5	5											15
Новосильский	16	16	8	8											24
Орловский	100	100	14	14	+	10	+	10							134
Покровский	11	11	11	11											22
Свердловский	19	19	19	19	+	10	+	10	1	10	20	20			88
Сосковский	8	8	8	8											16

Троснянский	6	6	6	6											12	
Урицкий	27	27	7	7	+	10			1	10					54	
Хотынецкий	20	20	7	7											27	
Шаблыкинский	7	7	7	7											14	
г. Ливны	75	75	25	25											100	
г. Мценск	100	100	80	80	+	10	+	10	2	20					220	
г. Орел (ЦБС г. Орла)	100	100	100	100	+	10	+	10	9	90				+	20	330
г. Орел (Б-ка ОГЦК)	0	0	0	0		0		0	0	0				0	0	0

Таблица № 15

Формирование электронного контента в муниципальных библиотеках Орловской области в 2013 г.

Муниципальное образование (район/город)	Формирование ЭК (БЗ)	Баллы	Представление ЭК в web формате PUSMARC (БЗ)	Баллы	Формирование краеведческих библиографических БД (БЗ)	Баллы	Формирование полнотекстовых БД (док.)	Баллы	Формирование сегмента корпоративного краеведческого ресурса (БЗ)	Баллы	Баллы всего
Болховский	1191	298			344	86			344	172	556
Верховский	221	55			26	7					62
Глазуновский					176	44					44
Дмитровский											
Должанский											
Залегощенский											
Знаменский					603	151					151
Колпнянский					15	4					4
Корсаковский					223	56					56
Краснозоренский											
Кромской											
Ливенский											
М-архангельский											
Мценский	1181	295	+	50	815	204			815	408	957
Н-деревеньковский											
Новосильский											
Орловский	2381	595			243	61			111	56	712

Покровский											
Свердловский	980	245			685	171			685	343	759
Сосковский					172	43					43
Троснянский											
Урицкий	3000	750			95	24			95	48	822
Хотынецкий					226	57					57
Шаблыкинский											
г. Ливны											
г. Мценск	1023	256			2183	546	16	4	1319	660	1466
г. Орел	11500	2875	+	50	1426	357	1986	497	1370	685	4464

Таблица №16

Рейтинг внедрения ИКТ и формирования электронного контента

Муниципальное образование (район/город)	Балл по формированию ИКТ	Место	Балл по формированию контента	Место	Общий балл	Место
г. Ливны	100	5			100	9
г. Мценск	220	2	1466	2	1686	2
г. Орел	330	1	4464	1	4794	1
Болховский	34	10	556	7	590	7
Верховский	10	25/27	62	9	72	12
Глазуновский	20	16	44	12	64	13
Дмитровский	10	25/27			10	27
Должанский	18	17/18			18	20
Залегощенский	12	22/24			12	24/26
Знаменский	18	17/18	151	8	169	8
Колпнянский	10	25/27	4	14	14	22/23
Корсаковский	27	12/13	56	11	83	11
Краснозоренский	28	11			28	17
Кромской	45	8			45	15
Ливенский	44	9			44	16
М-архангельский	12	22/24			12	24/26
Мценский	126	4	957	3	1083	3
Н-деревеньков	15	20			15	21
Новосильский	24	14			24	18
Орловский	134	3	712	6	846	6
Покровский	22	15			22	19
Свердловский	88	6	759	5	847	5
Сосковский	16	19	43	13	59	14
Троснянский	12	22/24			12	24/26
Урицкий	54	7	822	4	876	4
Хотынецкий	27	12/13	57	10	84	10
Шаблыкинский	14	21			14	22/23

При составлении рейтинга автоматизации муниципальных библиотек по состоянию компьютерной базы выделено 5 групп.

Практически на недостижимом уровне для других муниципальных библиотек находится ЦБС г. Орла: компьютеризированы все 18 библиотек, имеют доступ в Интернет и электронную почту, в БИЦ и филиале № 14 установлен Wi-Fi, объем ЭК насчитывает 49,5 тысяч библиографических записей. ЭК представлен в интернет, работает виртуальная справка, планируются работы по созданию Сводного каталога и переход на RFID-

технологии. Пользователям предоставляется доступ к электронным библиотечным системам.

В таблице № 17 показаны места в рейтинге по развитию ИКТ и формированию электронного контента в муниципальных библиотеках в соответствии с общей суммой баллов.

Таблица №17

Место в рейтинге по развитию ИКТ и формированию электронного контента в муниципальных библиотеках

Муниципальное образование	Общий балл	Место
1 группа (свыше 1000 баллов)		
г. Орел	4794	1
г. Мценск	1686	2
Мценский	1083	3
2 группа (от 500 до 1000 баллов)		
Урицкий	876	4
Свердловский	847	5
Орловский	846	6
Болховский	590	7
3 группа (от 50 до 500 баллов)		
Знаменский	169	8
г. Ливны	100	9
Хотынецкий	84	10
Корсаковский	83	11
Верховский	72	12
Глазуновский	64	13
Сосковский	59	14
4 группа (от 20 до 50 баллов)		
Кромской	45	15
Ливенский	44	16
Краснозоренский	28	17
Новосильский	24	18
Покровский	22	19
5 группа (от 10 до 20 баллов)		
Должанский	18	20
Н-деревеньковский	15	21
Колпнянский	14	22
Шаблыкинский	14	23
Залегощенский	12	24
М-архангельский	12	25
Троснянский	12	26
Дмитровский	10	27

Содержание работы

Содержание работы библиотек было направлено на информационную поддержку актуальных событий в стране и регионе. Приоритетными направлениями деятельности муниципальных библиотек в 2013 г. были: формирование активной жизненной позиции и патриотического сознания граждан, обеспечение доступа населения к правовой и социально-значимой информации, проведение мероприятий по продвижению чтения и пропаганде книги, участие в конкурсах, направленных на повышение роли библиотек в местном сообществе, оказывалось содействие удовлетворению духовных потребностей населения.

Важным направлением являлось справочно-библиографическое и информационное обслуживание пользователей. За год библиотеками области было выполнено около 122,9 тыс. библиографических и фактографических справок (+12,8 тыс.). В муниципальных библиотеках этот показатель вырос (+11,9 тыс. по сравнению с прошлым годом и составил 93,7 тыс. Увеличение общего количества справок отмечается в 20 районных и городских муниципальных библиотеках (наиболее значительно в г. Орле, Верховском, Дмитровском, Колпнянском и Шаблыкинском районах). Значительное снижение дали Знаменский, Мценский, Покровский, Троснянский районы и ЦБС г.Мценска.

На 01.01.2014 в области функционирует сеть, состоящая из 45 центров правовой и деловой информации, в т.ч. – 2 на базе областных библиотек, 27 на базе районных и городских муниципальных библиотек, 16 на базе сельских библиотек (11 – в Орловском, 4 – в Ливенском, 1 – в Покровском районах).

Центрами правовой информации области выполнено 11717 справок правовой и социально-значимой тематики. Подавляющее большинство из них реализуется в электронном режиме.

Муниципальные библиотеки области продолжают системную работу по массовому информированию населения о составе библиотечных фондов и содержанию конкретных документов в них. За год библиотеки каждого муниципального района или города организовали в среднем от 30 до 150 выставок-просмотров литературы (новых выступлений, тематических) и подготовили от 20 до 50 информационных обзоров и сообщений в СМИ.

В прошедшем году было проведено около 1200 комплексных информационных мероприятий для специалистов и других категорий пользователей.

Абонентами индивидуального информирования стали свыше 2-х тыс. руководителей и специалистов. Информационную поддержку получали более 1 тыс. организаций, учреждений и предприятий области по 1076 темам. К сожалению, из-за слабого комплектования библиотек некоторые темы не были обеспечены информацией. И, вероятно, в текущем году библиотекам придется опять пересматривать эту работу и отказываться от индивидуального и группового информирования некоторых пользователей-специалистов и коллективов. В прошедшем году большое внимание уделялось вопросу формирования информационной культуры пользователей (прежде всего –

молодежи). Было проведено 434 Дня библиографии (-15) и 1873 урока библиотечно-библиографической грамотности (-73). Было составлено 736 библиографических пособий (-29).

Библиотеками оказывалась информационная поддержка предприятиям АПК, районным администрациям, управлениям сельского хозяйства, фермерам, сельским товаропроизводителям. Накоплен определенный опыт группового и индивидуального информирования специалистов сельского хозяйства. Для действенной информационной поддержки агропромышленного комплекса, являющегося ведущей сферой экономики области, формирующей агропродовольственный рынок, трудовой и поселенческий потенциал сельских территорий, библиотекам не хватает современной специализированной литературы. Проведенный во многих библиотеках анализ использования фонда сельскохозяйственной литературы свидетельствует о мизерных поступлениях новой литературы, отсутствии специализированных сельскохозяйственных журналов, что ведет к снижению спроса. Единственным решением проблемы является использование ежемесячного бюллетеня областной библиотеки «Новые книги и статьи из журналов в помощь специалистам сельского хозяйства», который все библиотеки получают по электронной почте и заказ необходимой литературы по МБА. За год в районы области из фонда отдела экологической информации и сельскохозяйственной литературы областной библиотеки было выдано 480 экземпляров книг.

Библиотеки участвовали в проведении праздников «Первой борозды», «Первого снопа», много мероприятий проводилось ко Дню работников сельского хозяйства. Центр деловой и правовой информации при Верховской РБ содействовал оперативному справочно-библиографическому обслуживанию специалистов АПК, оказывал консультационную помощь организациям и частным лицам по вопросам юриспруденции, обеспечивал бесплатный доступ к различным базам данных. В центре действует уголок сельскохозяйственной информации «Достижения науки и техники – сельскохозяйственному производству», где собраны и представлены пользователям информационно-библиографические издания сельскохозяйственной тематики.

Активно велась работа в помощь владельцам личных подсобных хозяйств. Проводились смотры огородных достижений, вечера практических советов, обмен опытом и т.д.

Анализ работы библиотек области по экологическому просвещению населения показал, что работа по данному направлению ведется активно всеми муниципальными библиотеками, носит системный характер, опирается на поддержку общественности и местных органов власти, внедрение новых технологий способствует улучшению качества работы библиотек, помогает внедрять новые формы работы. Особенно активизировалась эта работа в Год охраны окружающей среды. Библиотеки принимали участие в проведении общероссийского Дня защиты от экологической опасности, месячнике охраны окружающей среды, неделе экологических знаний, акциях «Чистый двор – чистое село», «Сохраним родную природу», «Помоги своей речке», «Птичья столовая», «Веселый муравейник» и др.

Во всех библиотеках ЦБС г. Орла проходила экологическая акция «Вместе за чистый город». Накоплен интересный опыт Школы экологических знаний (ЦДБ), клуба «Экобукварь» (фил. № 13). Разработаны творческие программы: «Наедине с природой» (фил. № 5), «Природа родного края» (БИЦ), «Как прекрасен этот мир» (Ф14) и т.д.

В МКУ «Ливенская городская централизованная библиотечная система» проведена неделя экологической культуры.

Цикл интересных мероприятий прошел в отчетном году в МБУ «Мценская межпоселенческая районная библиотека им. И. С. Тургенева»: викторина «Здоровье человека в современной экологической обстановке», конкурс профессионального мастерства на лучшую выставку «Живи, Земля», на лучшее библиографическое пособие «Человек и природа», социологическое исследование «Экология-зона тревоги». Работником отдела обслуживания А. А. Меркуловой (МБУ ММРБ) снят фильм о целебных источниках Мценского края и отправлен на конкурсный показ 2013 года фестиваля экологических фильмов «Меридиан надежды». Многообразие форм массовой работы, используемых библиотеками, способствует формированию правильного экологического мировоззрения населения и решает конкретную информационную, образовательную и воспитательную задачу.

Одним из приоритетных направлений в работе библиотек считается содействие формированию любви к Отечеству, родному краю, героической истории, личной ответственности за происходящее вокруг, четкой гражданской позиции.

Тема Великой Победы, тема защиты Родины, остаётся главной в работе по патриотическому воспитанию. За отчетный год в библиотеках области были проведены Недели боевой славы, встречи ветеранов с молодёжью, литературно-музыкальные композиции, уроки мужества, Дни памяти, громкие чтения, поэтические часы, виртуальные путешествия по местам сражений, мультимедийные экскурсии по городам-героям и др. Библиотеки области подготовили большие циклы патриотических мероприятий ко Дню России, Дню народного единства, Дню героев Отечества, Дню государственного флага РФ.

При поддержке органов местной власти в каждом населенном пункте Орловской области состоялось празднование 68-й годовщины Великой Победы и 70-летия освобождения Орла и Орловской области от фашистских захватчиков, в которых активное участие принимали сотрудники библиотек.

Немалое место в работе по патриотическому воспитанию отводилось военно-патриотическим акциям «Читаем книгу о войне» и «Читаем детям о войне». Очень успешно акции прошли в Верховском, Дмитровском, Должанском, Знаменском, Кромском, Покровском, Свердловском, Сосковском, Урицком, Шаблыкинском районах и в городе Орле. На сайте Центральной городской библиотеки им. А. С. Пушкина города Орла представлена презентация электронной выставки «Выстояли и победили». Успешно использовались в работе электронные выставки «Память пылающих лет» и «Орловский край в годы войны» в Мценском районе. В праздничные дни в

библиотеках города Мценска демонстрировался фильм «Летопись наших сердец». Он был создан сотрудниками центральной городской библиотеки им. И. А. Новикова. Героями фильма стали земляки, ветераны Великой Отечественной войны.

Необходимо отметить виртуальную экскурсию по музею-заповеднику «Сталинградская битва» и Online-викторину, посвященную 70-летию освобождения г. Орла от немецко-фашистских захватчиков ЦГБ им. А. С. Пушкина города Орла, а также мультимедийный урок «Огненная дуга» Мценского района и слайд-презентацию «Фотолетопись блокады», созданную в Свердловском районе.

За прошедший год в рамках работы по патриотическому просвещению было проведено ряд конкурсов. Конкурсы чтецов, посвященные великой Победе прошли в Знаменском и Урицком районах, конкурсы рисунков в Знаменском, Колпнянском и Новосильском районах и районный литературный конкурс «Немеркнущая память» опять же в Новосильском районе.

Большой творческий конкурс «Достойны памяти потомков» был подготовлен ЦГБ им. И. А. Новикова к 70-летию освобождения города Мценска от немецко-фашистских захватчиков.

Интерес к краеведению – это тенденция современности. Многие учреждения и организации занимаются сегодня изучением истории края и сохранением культурных традиций. Библиотеки нашей области занимают свою, только им свойственную нишу в системе сохранения, изучения и возрождения интереса к историко-культурному наследию региона. В настоящее время сформировалась и постоянно совершенствуется целостная система библиотечной краеведческой работы.

Сегодня жизнь вносит новое содержание в традиционные формы, осваиваются новые темы, направления, технологии, в том числе и для создания собственной краеведческой информации. Имеется значительный массив информационных ресурсов, опробованы различные методики работы. И ведется эта работа не от случая к случаю, а постоянно, системно, на основе целевых комплексных программ.

В 2013 г. реализовывались областные, районные, городские целевые программы, а также собственные целевые краеведческие библиотечные программы: «Ливенские дети» (ЦБС г. Ливны), «Сохранение и реконструкция военно-мемориальных объектов в Кромском районе 2011 – 2015 годы» (Кромской район), «Отечество мое – Орел» (ЦБС г. Орла, ЦГБ), «Русская классика. Н. С. Лесков. 2013 г.», «Навеки дорогой край родной 2013 – 2015» (Свердловский район) и т.д.

При всех муниципальных библиотеках области действуют краеведческие клубы, кружки различной направленности – исторические, литературные и патриотические. Литературное объединение «Веча», собирает местных поэтов 2 раза в месяц, руководит объединением член Союза писателей России, поэт А. И. Перельгин (Болховская МЦБ). В Урицком межпоселенческом библиотечном объединении работает клуб любителей поэзии, занятие ведет

член Союза писателей России Т. И. Грибанова. Вышла книга члена клуба К. Д. Гончаренко «Я к вам иду» (Орел : Картуш, 2013), презентации состоялась в ЦБ и Архангельской сельской библиотеке.

В 2013 году краеведческая работа библиотек области была посвящена 70-й годовщине освобождения города Орла и Орловской области от фашистских захватчиков, победе в Орловско-Курской битве, 900-летию крещения Орловского края и памяти священномученика Иоанна Кукши, 195-летию со дня рождения И. С. Тургенева, 200-летию со дня рождения историка Т. Н. Грановского.

Во всех муниципальных библиотеках прошли дни памяти уроки мужества, циклы исторических часов, литературно-музыкальные композиции и книжно-документальные выставки посвященные освобождению Орловской области и своего района от фашистских захватчиков.

В течение года библиотеки области провели массовые мероприятия, книжные выставки, обзоры, посвященные 900-летию крещения Орловского края и памяти священномученика Иоанна Кукши. Многие мероприятия прошли в рамках Дня православной книги.

В 2013 г. широко отмечался 100-летний юбилей ливенскому спорту, к этой дате Ливенская городская ЦБС провела презентацию книги Ю. И. Бондарева «Век ливенского спорта», вечер-встречу спортсменов разных поколений «Ливенский спорт: прошлое и настоящее».

Муниципальные библиотеки по традиции активно участвуют в праздниках посвященных Дню района, селу, улицы. В связи с юбилеями со дня основания районов и 70-й годовщины освобождения города Орла и Орловской области от фашистских захватчиков, победы в Орловско-Курской битве сотрудники муниципальных библиотек участвовали в разработке юбилейных изданий: «Болховский район: листая страницы», «Мемориальный комплекс «Кривцовский мемориал» (Болховская МЦБ им. А. Н. Апухтин). Фотоальбом «Змиевка: прошлое и настоящее» (ЦРБ им. Н. С. Лескова Свердловский р-н).

В рамках проведения праздника малой деревни Урицкого района (д. Дашково), прошло театрализованное представление «На берегу реки Цон», посвященное 270-летию княгини Е. Р. Дашковой, где зрители окунулись в атмосферу поместья XVIII века (Леденская с/б).

Одно из ведущих направлений в работе библиотек отводится литературному краеведению. В рамках проведения месячника классической литературы «Читаем классику вместе» все библиотеки области отметили 195-летний юбилей И. С. Тургенева. Библиотекари использовали разнообразные формы работы, рассчитанные на разные категории читателей: литературно-краеведческие чтения, тематические вечера, литературные праздники, конкурсы.

С 2013 года ЦБС г. Орла создает «Электронную библиотеку писателей города Орла» – представлено 12 орловских писателей. На персональной страничке автора дана краткая биография и полные тексты опубликованных и неопубликованных произведений. <http://cbsorel.ru/elektronnaya-biblioteka->

pisateley-orla.html.

В ЦБС г. Орла приступили к формированию полнотекстовой БД «Край наш Орловский» на 01.01.2014 г. объем базы составил 1986 документов. Во Мценской МРБ в 2013 г. созданы 2 фактографические базы данных «Мценский край: события и даты» (МРБ) и «Талантливые люди села» (Воинская с/б). В этом районе в сельские библиотеки передается краеведческая БД, созданная специалистами РБ тем самым сельские библиотеки пополнили свои краеведческие коллекции «История в лицах» и «Наше село». Мценская Центральная городская библиотека продолжает вести БД «И. А. Новиков. Жизнь. Творчество, Литературные связи».

Муниципальные библиотеки приняли участие в IX конкурсе научных работ по библиотковедению, библиографоведению, книговедению им. В. Н. Денисьева:

- Диплом лауреата в номинации «Электронное издание» получила Централизованная библиотечная система города Орла за подготовку путеводителя по местам воинской славы города Орла «Орел – город воинской славы».
- Диплом в номинации «Библиографическое пособие малых форм» получила Централизованная библиотечная система города Орла, филиал № 5 им. Л. Н. Андреева за подготовку дайджеста «Сны старого парка».
- Дипломом в номинации «Библиографический указатель» награждена библиограф МУ «Межпоселенческая районная библиотека Верховского района Орловской области».
- Специальным дипломом IX конкурс научных работ им. В. Н. Денисьева награждены сотрудники МУ «Центральная районная библиотека Свердловского района им. Н. С. Лескова», составители фотоальбома «Змиевка: прошлое и настоящее».

Состояние материально-технической базы библиотек

Материально-техническая база библиотек – важное условие обеспечения доступа пользователей к информационным ресурсам. Ее составляющей являются: создание комфортных условий для работы пользователей, модернизация библиотечных процессов на основе автоматизации, возможность взаимодействия библиотек разных уровней через мобильные средства связи (интернет, телефон, факс, электронная почта и др.).

За истекший год коренных изменений в состоянии материально-технической базы библиотек области не произошло. Большая часть библиотек области не имеет собственных зданий, библиотеки размещаются в помещениях СДК, почтовых отделений, медицинских пунктов, сельских администраций, жилых домов, учебных и дошкольных учреждений и др.

На капитальный ремонт средства в отчетном году выделялись только ЦБС г.Орла (израсходовано 969,0 тыс. руб) и в Покровском районе (41,0 тыс. руб), тыс. руб. Завершен капитальный ремонт, начатый в 2012 году в Куначевской библиотеке Ливенского района.

Согласно актам, капитальный ремонт по-прежнему требуется Центральной районной библиотеке им. Н. С. Лескова Свердловского района, Центральной районной библиотеке Хотынецкого района и Гнилоплотской сельской библиотеке Малоархангельского района (более 11 лет ожидающей ремонта или перевода в новое помещение).

Текущий ремонт произведен в 76 библиотеках 23 районов области, что на 2 библиотеки меньше, чем в 2012 году.

9 библиотек области переведены в другие помещения: в Глазуновском районе – 3: Хуторо-Подольская – в здание школы, Локонская и Ворошиловская – в сельские клубы; Новомалиновский сельский филиал Корсаковского района после пожара – в здание СДК; Новодеревеньковский район – 4: Краснооктябрьский сельский филиал – в помещение детского сада, Кологривовский и Пасынковский – в здания бывших школ, Никитинский – в школу. Луначарской сельской библиотеке Урицкого района в здании почты выделена комната 15 кв.м.

Не отапливались библиотеки в 9 районах: Шаблыкинском – 11, Новодеревеньковском – 6, Покровском и Верховском – по 5, Свердловском – 3, Залегощенском – 2, Глазуновском, Знаменском, Ливенском – по 1. По сведениям, представленным директорами библиотек, в 35 библиотеках держался низкий температурный режим.

По-прежнему серьезной проблемой остается отсутствие в большинстве районов транспортных средств, необходимых для внестационарного обслуживания населения, доставки литературы, оказания своевременной практической и методической помощи библиотекам.

Практически не улучшается ситуация с телефонной связью в сельских библиотеках области, что негативно отражается на организации работы библиотек, затрудняя координацию и оказание методической помощи. Телефонизировано в области 87 библиотек, из них – 3 областные, 84 муниципальных, что составляет всего 17 %. В ЦБС г. Орла и г. Мценска телефонизированы все библиотеки, в Орловском районе – 14 из 35. Среди сельских библиотек телефоны имеют всего 27 учреждений в 6-ти районах, из них: Орловский – 12, Мценский – 7, Болховский – 5, Глазуновский, Кромской, Покровский – по 1 библиотеке.

Основные приоритеты деятельности общедоступных библиотек в 2014 году:

- Оказание государственных и муниципальных услуг по библиотечному обслуживанию населения за счет оптимизации ресурсной базы, интенсивного использования современных информационных технологий, работы в виртуальном пространстве, формирования собственного электронного контента;
- Обеспечение читателям доступа через поисковые системы сети Интернет к полнотекстовым и библиографическим ресурсам;

- Участие в реализации всероссийских, региональных и муниципальных программ и проектов, крупномасштабных акций, праздников, проводимых в масштабе региона и отдельных муниципальных образований;
- Расширение доступа всех групп населения к социально значимой информации путем модернизации библиотечного обслуживания, эффективное участие муниципальных образований в создании модельных библиотек;
- Научно-методическое обеспечение деятельности библиотек области
- Организация системы массовых мероприятий, направленных на продвижение чтения и пропаганду книги;
- Повышение профессионального уровня персонала библиотек, участие в конкурсах библиотечных проектов, направленных на повышение роли библиотек в местном сообществе;
- Участие в акциях культурно-исторического содержания, в том числе в рамках Года культуры, – проведение культурно исторических мероприятий на основе краеведческих ресурсов библиотек.

Кадровые ресурсы муниципальных библиотек Орловской области: анализ ситуации

Комиссарова Л. Н.,

заведующая научно-методическим отделом

БУКОО «Орловская областная

научная универсальная публичная

библиотека им. И. А. Бунина»

Основой библиотечной системы страны и субъектов РФ являются муниципальные библиотеки. На 1 января 2014 г. в Орловской области насчитывается 493 муниципальные общедоступные библиотеки, относящиеся к системе Минкультуры России. Доля сельских библиотек в общем количестве муниципальных библиотек составляет 86 % (423 сельские библиотеки).

Число муниципальных библиотек медленно, но сокращается вследствие различных объективных причин: демографическая ситуация (уменьшение жителей в зоне обслуживания библиотек), новые административно-правовые реформы, проводимые в условиях местного самоуправления при недофинансировании отрасли культуры и др. По сравнению с 2005 г., т. е. за последние 9 лет, уменьшение произошло на 20 сетевых единиц, в т. ч. в сельском секторе – на 13 (2005 г. – 513 библиотек, в т. ч. 436 – сельских).

Точкой отсчета является 2005 г., т. к. именно с этого времени и далее происходят кардинальные изменения в сети и структуре муниципальных библиотек:

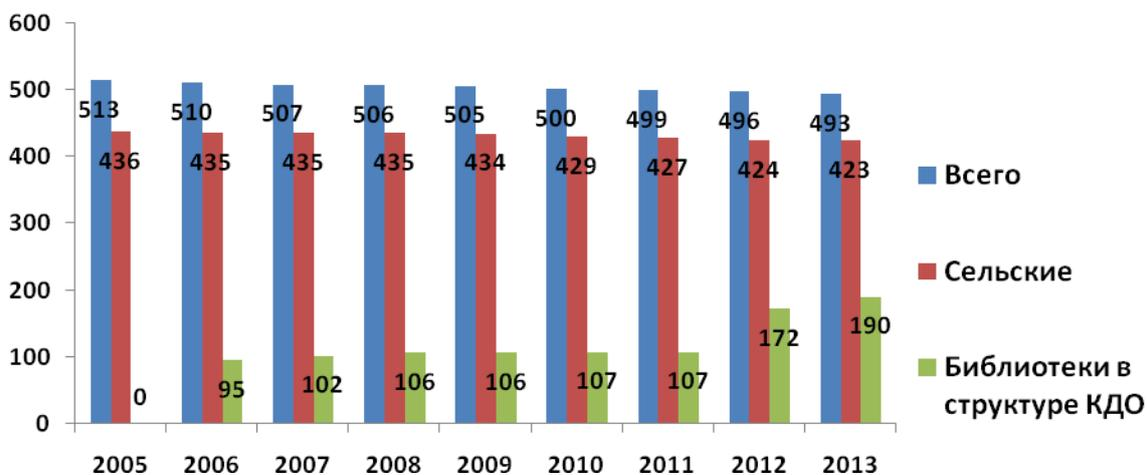
- процесс децентрализации (оптимизация ЦБС и перевод отдельных муниципальных библиотек в структуру культурно-досуговых организаций, оптимизация бюджетных расходов на содержание библиотек, комплектование библиотечных фондов, заработную плату),

- правовое реформирование, связанное с присвоением муниципальным библиотекам статуса юридического лица,

- переход библиотек в новые правовые формы (бюджетные и казенные организации),

- мероприятия после выхода Указа Президента РФ № 597 «О мероприятиях по реализации государственной социальной политики» (от 07.05.2012) и Распоряжения Правительства РФ от 28.12.2012 № 2606-р «Об утверждении плана мероприятий «Изменения в отраслях социальной сферы, направленные на повышение эффективности сферы культуры» (план мероприятий «дорожная карта»), предусматривающих повышение оплаты труда работникам культуры при условии эффективной работы.

Сеть муниципальных общедоступных библиотек



Одна из функций научно-методического отдела областной библиотеки им. И. А. Бунина – информационно-аналитическая, особое место в которой отводится «методическому мониторингу». Объектами «методического мониторинга» выступают:

- показатели работы библиотек,
- содержание их деятельности,
- выявление и распространение библиотечных новшеств и
- **библиотечные кадры.**

Вызовы нового времени библиотечному делу, библиотекам как социальному институту и библиотечным кадрам достаточно серьезные. И поэтому изучение кадровых проблем библиотек в рамках региона представляет собой актуальную тему.

Сама по себе тема обширна и включает много аспектов. Анализ кадровой ситуации на основе сводных статистических данных по Орловской области за 2005 – 2013 гг., подготовленных научно-методическим отделом для федерального статистического наблюдения и архивного пользования, помогает охарактеризовать общие кадровые проблемы, сложившиеся в течение последних лет, и способствует повышению эффективности кадрового планирования в библиотечной отрасли.

Оперировать фактами нагляднее в процентном (%) выражении. Общее количество библиотечных кадров муниципальных библиотек (основного персонала) на 1 января 2014 г. – 805 чел. (включая также библиотечных работников в составе МБУК «Социокультурное информационно-методическое объединение» (СИМО) Глазуновского района). Из них 418 чел. (51,9 %) составляет библиотечный персонал сельских библиотек.

Степень профессиональной адаптации библиотечных работников определяет уровень образования (профессиональная подготовка) и стаж работы (опыт).

По второму признаку до 2011 г. динамика показателя «**имеют стаж работы свыше 10 лет**» была не критичной (он то увеличивался, то уменьшался в среднем на 1 – 1,5 % и составлял чуть больше 70 %). Резкий скачок наблюдается с 2011 г. – увеличение сначала на 15 %, а в 2013 г. достиг уровня 89,2 % (718 чел.). Это связано с тем, что, начиная с 2011 г., в зачет идет стаж не только библиотечный, а общий (согласно указаниям Росстата по заполнению формы федерального статистического наблюдения № 6-НК (Приказ Росстата от 15.07.2011 № 324).

«**Стаж от 6 до 10 лет имеют**» – 4,1 % библиотекарей (2013 г.). По сравнению с 2005 г. (9,8 %) показатель уменьшился в 2,4 раза.

«**Стаж работы от 3 до 6 лет**» – 4,6% библиотекарей (2013 г.). По сравнению с 2005 г. (10,3%) – уменьшение в 2,2 раза.

Меньше 3 лет имеют стаж 2,1% библиотекарей (2013 г.), по сравнению с 2005 г. (9,5%) – уменьшение в 4,5 раза.

Сельский сектор муниципальных библиотек

Наименование показателя	2005г.	2013г.	В сравнении
Основной персонал муниципальных библиотек / основной персонал сельских библиотек, чел. (% от общего числа основного персонала муниципальных библиотек)	846 / 443 (52, 3 %)	805 / 418 (51,9 %)	- 41 (- 25)
Стаж работы свыше 10 лет, чел. % от общего числа основного персонала муниципальных библиотек / % от общего числа основного персонала сельских библиотек	286 33,8 % / 64,6 %	388 48,2 % / 92,8 %	увеличение в 1,4 раза
Стаж работы от 6 до 10 лет, чел. % от общего числа основного персонала муниципальных библиотек / % от общего числа основного персонала сельских библиотек	55 6,5 % / 12,4 %	12 1,5 % / 2,9 %	уменьшение в 4,3 раза
Стаж работы от 3 до 6 лет, чел. % от общего числа основного персонала муниципальных библиотек / % от общего числа основного персонала сельских библиотек	57 6,7 % / 12,9 %	11 1,4 % / 2,6 %	уменьшение в 5 раз
Стаж меньше 3 лет, чел. % от общего числа основного персонала муниципальных библиотек / % от общего числа основного персонала сельских библиотек	45 5,3 % / 10,1 %	7 0,8 % / 1,7 %	уменьшение в 6 раз

С 2011 г. в федеральном статистическом наблюдении по отношению к основному персоналу введена также возрастная шкала: до 30 лет, от 30 до 55 лет и старше 55 лет (Приказ Росстата от 15.07.2011 № 324).

Наименование показателя	2011 г.		2012 г.		2013 г.	
	всего	с/б-ки	всего	с/б-ки	всего	с/б-ки
Общее число основного персонала муниципальных библиотек	824	427	820	420	805	418
% от общего числа основного персонала муниципальных библиотек	х	51,8 %	х	51,2 %	х	51,9 %
до 30 лет	64	20	65	21	67	27
% от общего числа основного персонала муниципальных библиотек	7,8 %	2,4 %	7,9 %	2,6%	8,3 %	3,4 %
% от общего числа основного персонала сельских библиотек	х	4,7 %	х	5 %	х	6,4 %
от 30 до 55 лет	595	324	577	308	547	290
% от общего числа основного персонала муниципальных библиотек	72,2 %	39,3 %	70,4 %	37,6 %	68,0 %	36,0 %
% от общего числа основного персонала сельских библиотек	х	75,9 %	х	73,3 %	х	69,4 %
старше 55 лет	165	83	178	91	191	101
% от общего числа основного персонала муниципальных библиотек	20,0%	10,1 %	21,7 %	11,0 %	23,7 %	12,5 %
% от общего числа основного персонала сельских библиотек	х	19,4 %	х	21,7 %	х	24,2 %

«Старение» персонала наблюдается в целом по муниципальным библиотекам (кроме ЦБС г. Орла). Несмотря на положительную динамику в категории «до 30 лет», она не имеет продолжения, т. к. уже в категории «от 30 до 55 лет» показатель идет на уменьшение, особенно в сельском секторе. Продолжает работать кадровый ресурс, создаваемый годами – энтузиасты и лучшие представители профессиональной элиты. Нет ощутимого притока молодых специалистов, имеющих соответствующую профессиональную подготовку.

Современные библиотеки, как никогда, нуждаются в квалифицированных кадрах, поскольку стремительно меняются социальные приоритеты, модернизируется библиотечная техника и технология, появляются новые виды документов. Здесь нужно рассматривать не только базовую подготовку, но и учитывать все возможности, которые способствуют поддержке профессиональной формы: повышение квалификации в соответствии с принятыми нормами (раз в 5 лет), постоянное обновление знаний на основе дополнительного обучения и самообразования.

Кстати, в 2013 г. системе библиотечного образования исполнилось 100 лет. В связи с этим 9 октября в РГБ состоялся круглый стол «К столетию библиотечного образования в России (1913 – 2013)».

Рассмотрим ситуацию в регионе по признаку – **образовательный уровень** основного персонала муниципальных библиотек, в том числе сельских, используя диаграммы.

Основной персонал муниципальных библиотек, имеющий библиотечное или другое образование

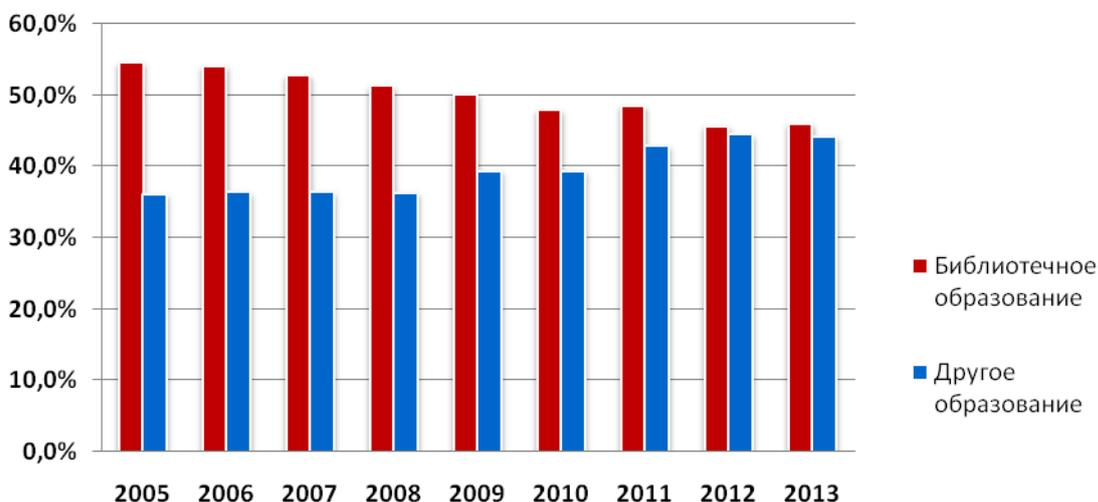


Число основного персонала муниципальных библиотек, имеющих библиотечное образование (высшее и среднее специальное), имеет преимущество по сравнению с числом библиотечных работников с другим профессиональным образованием. Но, очевидно, что последнее имеет тенденцию к росту, а библиотечное – к снижению. Уже к 2013 г. число основного персонала с библиотечным образованием уменьшилось на 10,1 % (2005 г. – 567 чел., или 67,0%; 2013 г. – 458 чел., или 56,9 %), а с другим образованием увеличилось на 10,5 % (2005 г. – 229 чел., или 27,1 %; 2013 г. – 303 чел., или 37,6 %).

Постепенное убывание специалистов с библиотечным образованием в сельском секторе представлено на следующей диаграмме. Из 443 чел. основного персонала сельских библиотек в 2005 г. библиотечное образование (высшее и среднее специальное) имели 242 чел. (54,6 %), из 418 чел. в 2013 г. – 192 чел. (46,0 %), уменьшение на 8,6 %. Другое профессиональное образование

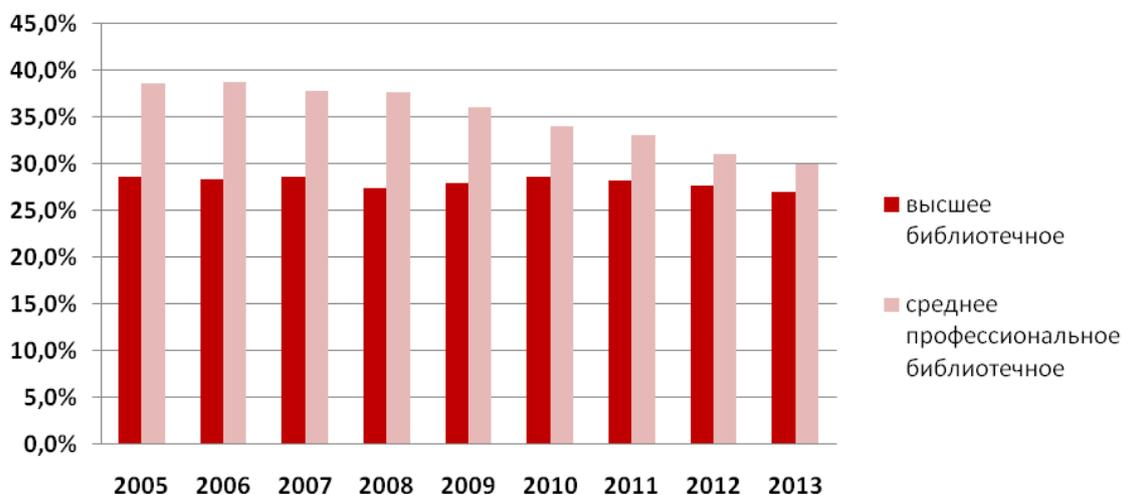
(также высшее и среднее специальное) в 2005 г. имели 160 чел. (36,1 %), в 2013 г. – 185 чел. (44, 2 %), увеличение на 8,1 %.

Персонал сельских библиотек, имеющий библиотечное или другое образование (высшее + среднее профессиональное)



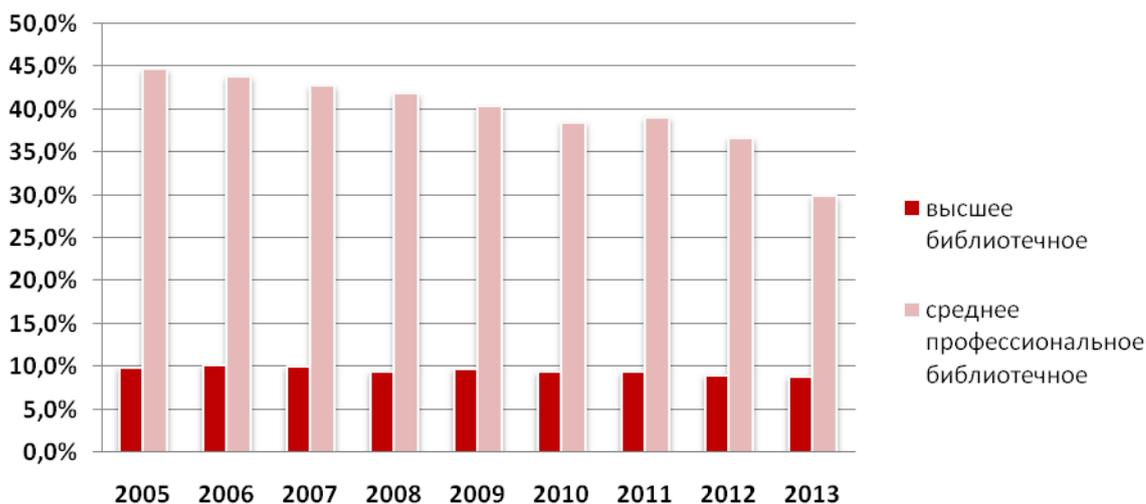
Учитывая, что в Орловской области действуют образовательные учреждения по подготовке специалистов с высшим и средним специальным библиотечным образованием (Орловский государственный институт искусств и культуры, Орловский областной колледж культуры и искусств), можно проанализировать соотношение высшего и среднего профессионального (библиотечного) образования основного персонала муниципальных библиотек, в том числе сельских.

Библиотечное образование (основной персонал муниципальных библиотек)



Из 846 чел. основного персонала муниципальных библиотек в 2005 г. высшее библиотечное образование имел 241 чел. (28,5 %), из 805 чел. в 2013 г. – 217 чел. (27,0 %), соответственно среднее профессиональное библиотечное образование – в 2005 г. – 326 чел. (38,5 %) и в 2013 г. – 241 чел. (29,9 %).

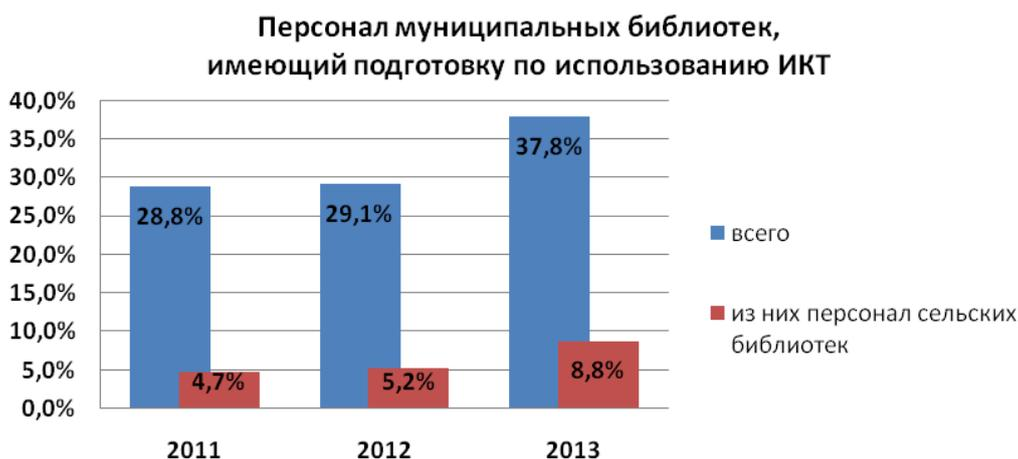
**Библиотечное образование
(основной персонал сельских библиотек)**



Из 443 чел. основного персонала сельских библиотек в 2005 г. высшее библиотечное образование имели 44 чел. (9,9 %), из 418 чел. в 2013 г. – 37 чел. (8,9 %), среднее профессиональное библиотечное образование соответственно в 2005 г. – 198 чел. (44,7 %), в 2013 г. – 155 чел. (37,1 %).

Подтверждается тот факт, что профессиональная карьера библиотечного специалиста, как она складывается в течение последних лет, зависит от многих факторов, и, конечно, от предоставления гарантий достойного материального обеспечения после получения библиотечного образования.

По сведениям, предоставленным руководителями 12 центральных муниципальных библиотек на конец 2013 г., в учебных заведениях заочно обучалось 27 человек, работающих в библиотеках ЦБС г. Орла, Болховского, Глазуновского, Дмитровского, Корсаковского, Кромского, Малоархангельского, Мценского, Новодеревеньковского, Новосильского, Свердловского и Сосковского районов. Из них 18 чел. – в вузах (14 – ОГИИК, 4 – ОГУ) и 9 – в сузе (ОККиИ). Из 27 человек – 14 – сельские библиотекари.



В федеральное статистическое наблюдение, начиная с 2011 г., в раздел «Персонал» (форма № 6-НК «Сведения об общедоступной публичной библиотеке») были включены графы, указывающие численность сотрудников, которые имеют подготовку по использованию информационно-коммуникационных технологий (ИКТ). Данный показатель имеет незначительный рост как в целом по муниципальным библиотекам, так и в сельском секторе. На сегодняшний день такое состояние является следствием очень медленной модернизации муниципальных библиотек региона.

Обратимся к отдельным категориям специалистов центральных районных (межпоселенческих) / городских библиотек, которые должны обеспечивать методическое сопровождение библиотек-филиалов и библиотек в структуре КДО в муниципальных образованиях. Это методисты, библиографы, работники отделов комплектования и обработки, МБА и др. новых специальностей.

В 2005 г. в должности методиста работал 31 чел. (из них, 3 – заведующие отделами), в 2013 г. – 33 чел. (из них 6 – заведующие отделами). Увеличение специалистов этой категории произошло в основном за счет расширения штата ЦБС г. Орла, но в Дмитровском, Колпнянском, Новосильском и Покровском районах эти должности были аннулированы.

В 2005 г. библиографическую работу возглавлял 21 чел., к концу 2013 г. – 20 чел., и данная категория отсутствует в штатном расписании ЦБ Знаменского, Краснозороенского, Малоархангельского, Покровского, Сосковского, Троснянского, Шаблыкинского районов, ЦБС г. Ливны.

Из 66 чел. (2005 г.), выполняющих работу по комплектованию и обработке документов, созданию справочно-библиографического аппарата муниципальных библиотек к концу 2013 г. осталось 49 чел. (сокращено 17 чел.). Причем, специалистов данной категории нет в штатном расписании ЦБ Краснозороенского, Покровского, Сосковского и Хотынецкого районов.

Работники МБА: из 14 чел. (2005 г.) осталось 6 (Болховский, Должанский, Малоархангельский, Новодеревеньковский, Орловский, Покровский районы).

В штатном расписании некоторых центральных муниципальных библиотек появились и новые должности: зав сектором электронных ресурсов

(ЦБС г. Орла), специалист по учетно-хранительной документации (Кромской район), программисты (Мценский, Орловский районы) и др.

В целом сложилась ситуация, когда обязанности необходимых категорий специалистов возложены на библиотечных работников, уже выполняющих определенные функции, то есть широко практикуется совмещение должностных функций. К сожалению, повышая интенсивность труда библиотекаря в библиотеках, не имеющих современной материально-технической базы, нельзя ожидать быстрого и положительного результата. Еще нужно учитывать, что появилась такая кадровая проблема, как перевод библиотечных работников на неполную должностную ставку, при этом принимаемые решения чаще всего не согласуются с документом «Межотраслевые нормы времени на работы, выполняемые в библиотеках» (М., 1997).

Критерий объективности при определении места и должности каждого работника соответственно уровню его профессиональной подготовки – аттестация персонала. В течение последних лет, благодаря аттестации, удалось сохранить квалифицированные библиотечные кадры в ряде муниципальных образований. Управлению персоналом уделяют постоянное внимание руководители всех центральных муниципальных библиотек, но особенно нужно отметить работу, проводимую в Болховском, Верховском, Должанском, Знаменском, Кромском, Ливенском, Малоархангельском, Новодеревеньковском, Новосильском, Свердловском, Сосковском, Урицком, Хотынецком районах, г. Орле, г. Ливны, г. Мценске.

Поддержка профессиональной формы специалистов муниципальных библиотек Орловского региона – одна из основных задач научно-методического отдела областной библиотеки им. И. А. Бунина. Учитывая проблему переподготовки библиотечных кадров, связанную с отсутствием финансовых средств в муниципальных бюджетах на повышение квалификации библиотекарей на факультете дополнительного профессионального образования ОГИИК, областные библиотеки на безвозмездной основе оказывают консультационную и практическую помощь библиотечным специалистам муниципальных образований. Например, **Школа методиста более 12 лет (2002 – 2013 гг.) посвятила практической деятельности в системе профессионального обучения библиотекарей Орловской области.** Школа создавалась как мобильное звено в системе повышения квалификации библиотечных кадров по принципу «проблемное (ситуационное) обучение». По-прежнему, главными ее целями остаются: расширение профессионального кругозора, совершенствование методической деятельности районного звена, информационная поддержка библиотечных специалистов, традиционные и новые формы обучения, развитие корпоративной культуры, научно-исследовательская деятельность. За прошедший период было реализовано несколько программ обучения: «Сельская библиотека: проектная деятельность» (2002 – 2003 гг., цикл зональных семинаров-тренингов), «Правовое обеспечение деятельности ЦБС» (2004 – 2005 гг., цикл областных семинаров на базе центральных районных/городских библиотек), «Дни специалиста» (2006 г.,

цикл семинаров для методистов центральных городских и районных библиотек); «Роль социологических исследований в формировании библиотечной политики региона» (2007 г., областной семинар), «Библиотечные кадры и их развитие в условиях модернизации отрасли» (2008 г., областной семинар), «Основы публичного выступления» (2009 г., областной семинар), «Интернет-ресурсы – библиотечному специалисту» (2010 – 2013 гг., цикл областных семинаров). С 2014 г. начинаем работать по программе «Электронные информационные ресурсы» (цикл областных семинаров, сочетающих лекционную и практические части).

Фактором, стимулирующим повышение профессионального уровня, являются также смотр-конкурсы. Кроме участия в профессиональных конкурсах федерального значения, библиотеки и библиотечные специалисты муниципальных образований заявляют свое участие в конкурсах муниципального и областного уровней. На протяжении последних лет научно-методический отдел областной библиотеки им. И. А. Бунина обеспечивает методическое сопровождение областных конкурсов «Наш выбор – наше будущее» и «Библиотека в социокультурном пространстве региона».

Смотр-конкурс «Наш выбор – наше будущее» (на лучшую организацию работы библиотек по повышению гражданско-правовой культуры избирателей) инициирован Избирательной комиссией Орловской области в 2008 году и уже имеет свою биографию – 5 этапов:

I (10 ноября 2008 г. – 31 января 2009 г., 36 библиотек-участников),

II (1 сентября 2009 г. – 31 марта 2010 г., 40 библиотек-участников),

III (1 апреля 2010 г. – 30 апреля 2011 г., 42 библиотеки-участника),

IV (1 мая 2011 г. – 30 марта 2012 г., 35 библиотек-участников),

V (2 апреля 2012 г. – 15 апреля 2013 г., 34 библиотеки-участника).

VI этап, который начинается с 1 октября 2013 г., будет продолжен до 30 июня 2015 г.

Если до 2011 г. рассматривались две номинации: «Библиотеки городских муниципальных образований и районные библиотеки» и «Библиотеки сельских муниципальных образований», то с 2011 г., согласно поправке в Положении о смотре-конкурсе, была введена третья номинация «Другие библиотеки Орловской области», что позволило шире показать также опыт работы областных библиотек и библиотек образовательных учреждений.

Областной профессиональный конкурс «Библиотека в социокультурном пространстве региона» среди муниципальных общедоступных (публичных) библиотек Орловской области проводится, начиная с 2011 года. Финансовое обеспечение конкурса в течение 2012 – 2013 гг. осуществлялось в рамках реализации долгосрочной областной целевой программы «Развитие отрасли культуры в Орловской области на 2011 – 2015 гг.» (по итогам 2011 г. – 30 000 руб., по итогам 2012 г. – 40 000 руб.). В 2014 г. – предусмотрено финансирование в объеме средств – 50 000 руб. в рамках подпрограммы «Развитие отрасли культуры в Орловской области на 2014 – 2017 годы» государственной программы Орловской области «Развитие культуры и искусства, туризма, архивного дела, сохранение и реконструкция военно-

мемориальных объектов в Орловской области (2013 – 2017 годы)». Участие в номинации «Лучшая библиотека» заявили в 2011 г. – 6 муниципальных библиотек, 2012 и 2013 гг. – по 9 муниципальных библиотек, в номинации «Лучший библиотечный специалист» в 2011 г. – 11 библиотечных специалистов, 2012 г. – 18, 2013 г. – 11. Скромный призовой фонд конкурса, если сравнивать с призовыми фондами в других регионах, тем не менее, стимулирует активность библиотечного персонала, а сам конкурс играет определенную роль в формировании общественного мнения о библиотеках и библиотечных специалистах региона.

На профессиональный рост библиотекарей может также влиять процесс самообразования. Как никогда важно умение ориентироваться в библиотечно-информационном контенте – таковы сегодняшние требования к библиотечному специалисту. Анализ данных за последние 3 года свидетельствует о закрепившейся тенденции сокращения подписки на профессиональные периодические издания в центральных муниципальных библиотеках, или ее отсутствия в сельских библиотеках. Из 27 центральных муниципальных библиотек исключение составляет центральная городская библиотека им. А. С. Пушкина ЦБС г. Орла, получающая ежегодно в среднем 20 наименований профессиональных журналов. В 2013 г. 26 центральных муниципальных библиотек (без г. Орла) получали по подписке от 0 и не более 9 названий профессиональных журналов:

Количество названий профессиональных журналов, получаемых центральными муниципальными библиотеками по подписке в 2013 г.	Количество центральных муниципальных библиотек, получающих по подписке профессиональные журналы в 2013 г.
0	1 библиотека (3 %) (Покровский р-н)
1	9 библиотек (35 %) (Верховский, Знаменский, Краснозоренский, Новодеревеньковский, Сосковский, Троснянский, Урицкий, Хотынецкий, Шаблыкинский р-ны)
2	3 библиотеки (12 %) (Дмитровский, Свердловский р-ны, г. Мценск)
3	5 библиотек (19 %) (Глазуновский, Должанский, Колпнянский, Кромской, Новосильский районы)
4	3 библиотеки (12 %) (Болховский, Залегощенский, Корсаковский, р-ны)
5	0 библиотек (0 %)
6	2 библиотеки (8 %) (Ливенский р-н, г. Ливны)
7	2 библиотеки (8 %) (Малоархангельский, Мценский р-ны)
8	0 библиотек (0 %)
9	1 библиотека (3 %) (Орловский р-н)

В связи с этим библиотечные специалисты основную профессиональную информацию получают непосредственно через областные библиотеки региона, а также используют интернет-ресурсы в помощь профессиональной деятельности.

Учитывая риски сегодняшнего дня: отток высококвалифицированных работников из библиотек, способных работать в условиях информационных и коммуникационных технологий, увеличение возраста основного персонала библиотечных специалистов, увеличение сотрудников без специальной профессиональной подготовки, методическим центрам как областного, так и муниципальных уровней необходимо уделять пристальное внимание непрерывному профессиональному обучению библиотечного персонала, сохраняя системный подход при разработке программ обучения и наполняя многие традиционные формы новым содержанием.

Библиотечное обслуживание детского населения Орловской области: итоги 2013 года

***Никашкина И. А.,**
директор БУКОО «Орловская детская
библиотека им. М. М. Пришвина»*

В 2012 году Президент России Владимир Путин утвердил Национальную стратегию действий в интересах детей на 2012 – 2017 гг., определяющую основные направления и задачи государственной политики в интересах детей и ключевые механизмы ее реализации. Среди ожидаемых результатов от реализации стратегии в области доступности качественного обучения и воспитания – культурное развитие и информационная безопасность детей.

Реализация Национальной стратегии открывает перспективы для развития библиотек. Современные детские библиотеки могут и должны развиваться как в больших, так и малых городах и посёлках как, во-первых: центры современной детской литературы и чтения; во-вторых, детские информационно-медийные центры и, в-третьих, центры детского досуга и детского общения.

Для этого необходимо, прежде всего, чтобы детские библиотеки существовали. В настоящее время говорить о том, чтобы детские библиотеки в Орловской области существовали как самостоятельные единицы, не приходится, поэтому мы говорим о существовании системы специализированного библиотечного обслуживания детского населения Орловской области. В течение года в Орловской области специализированное библиотечное обслуживание детей осуществляли: центральная детская библиотека региона – бюджетное учреждение культуры Орловской области «Орловская детская библиотека им. М. М. Пришвина» и 31 муниципальная детская библиотека.

В 2013 году произошла реорганизация МБУ «Глазуновская поселковая библиотека», в результате чего на основании Постановления администрации муниципального образования Глазуновский район от 9.12.2013 г. в районе действует МКУК «Межпоселенческая районная библиотека». Согласно Уставу учреждения в его структуру входит обособленное подразделение без права юридического лица – районная детская библиотека.

В прошедшем году прошла реорганизация и в сети библиотек г. Мценска, в результате чего произошло сокращение городской детской библиотеки № 2 МБУ «ЦБС г. Мценска». В 2013 году произошла ликвидация МБУК «Покровская межпоселенческая центральная библиотека им. С. Н. Оловенникова». В Устав уже действующего МБУК «Центральный Дом культуры Покровского района» приняты изменения от 23.10.2013 г., согласно которым учреждение осуществляет библиотечно-информационное обслуживание населения района, оказывает консультативную и методическую помощь библиотекам, расположенным в сельских поселениях района. Однако, в Уставе МБУК «ЦДК» структуры, отвечающие за это направление деятельности,

не выделены. Соответственно, в Покровском районе юридически отдельной структуры по библиотечно-информационному обслуживанию детей (суть детской библиотеки) на 1.01.2014 г. не существует.

Установка на сокращение сети специализированных детских библиотек для уменьшения материальных затрат сегодня входит в противоречие не только с Национальной стратегией действий в интересах детей, но и с Федеральным законом N 436-ФЗ «О защите детей от информации, причиняющей вред их здоровью и развитию», по одному из положений которого информация для взрослых должна быть удалена не менее чем на 100 метров от информации для детей.

Информационно-библиотечные услуги детскому населению Орловской области оказывают:

- государственные и межпоселенческие библиотеки, библиотеки семейного чтения, юношеские библиотеки (количество по данным областной научной универсальной публичной библиотеки им. И. А. Бунина –496);

- из них: библиотеки сельских поселений (количество по данным ОНУПБ им. И. А. Бунина –423);

- школьные библиотеки (количество библиотек по данным областного института усовершенствования учителей в 2013 году – 329, в 2012 году – 336, в 2011 году – 396).

Основные количественные показатели деятельности муниципальных детских библиотек на 1 января 2014 года: пользователей всего – 53 343, из них до 14 лет включительно – 44 398 (на 1 января 2013 года – 53 924 и 45 053 соответственно); посещений всего – 587 354, из них посещений пользователями от 0 до 14 лет – 521 802 (на 1 января 2013 года – 606 304 и 543 058 соответственно); посещений массовых мероприятий всего – 76 336, из них детей от 0 до 14 лет – 69 802 (на 1 января 2013 года – 75 714 и 68 846 соответственно); книговыдача всего – 1 402 109, из них пользователям от 0 до 14 лет – 1 252 428 (на 1 января 2013 года – 1 426 773 и 1 285 461 соответственно).

Анализируя отчёты, можно сделать следующие выводы о причинах снижения показателей:

- отсутствие существенного прироста детского населения. По данным территориального органа Федеральной службы государственной статистики по Орловской области на начало 2013 года количество детей от 0 до 14 лет включительно составляет 110,8 тыс. человек (на соответствующий период 2012 года – 109, 0 тыс.);

- смещение акцентов в ряде наиболее привлекательных занятий для детей и подростков, где книга не занимает лидирующего места. Сегодня подрастает новое «мультимедийное» поколение со своими моделями поведения и ориентации в мире информации. Изменение читательских интересов по мере внедрения информационных технологий и интенсивное использование электронных ресурсов ставит новые задачи перед детскими библиотекарями;

- отсутствие в детских библиотеках современных технических средств, материально-техническая база архаична;

- закрытие сельских филиалов или сокращение графика их работы;
- недостаточное и все уменьшающееся финансированием комплектования и подписки на периодические издания, многие библиотеки предоставляют достаточно обширные списки отказов на литературу.

Фонды детских библиотек

Библиотечный фонд для детей – один из основных компонентов работы библиотек и главный источник удовлетворения информационных потребностей детей. Он выполняет воспитательную и самообразовательную функции и предназначен для удовлетворения разнообразных интересов современных детей. Насколько соответствуют главной своей задаче – обеспечению читательских потребностей – фонды библиотек?

Совокупный фонд областной, муниципальных детских библиотек и библиотек, обслуживающих детей насчитывает 1 846 736 экз. документов, что меньше показателей 2012 г. на 16 339 экз. Муниципальные детские библиотеки Орла и области владеют 668 751 экз. книг, периодических, аудио, видео и электронных изданий, что составляет 36,2% от общего фонда для детей.

В прошедшем году произошло некоторое увеличение фондов общедоступных муниципальных детских библиотек относительно показателей прошлых лет. Новые поступления в муниципальные библиотеки составили 11 113 экз., из них 117 экз. – издания на электронных носителях. Основная масса электронных изданий приходится на библиотеки г. Орла и г. Ливны. Наибольшее количество новых поступлений было в библиотеки г. Ливны (938), г. Мценска (913), Мценского района (873). В среднем каждая муниципальная библиотека в прошлом году получила 313 экземпляров книг и периодических изданий, муниципальные библиотеки г. Орла получили в среднем по 677 экз. книг. Коэффициент обновления фондов муниципальных детских библиотек в 2013 г. составил 0,8.

Фонд сельских библиотек и иных библиотек, обслуживающих детей, насчитывает 1 076 966 экз. (2012 год – 1 099 915 экземпляров). Это 58,3% от совокупного детского фонда. В сельские библиотеки и библиотеки, обслуживающие детей, в 2013 г. поступили 17 903 экз. книг и периодических изданий. Наибольшие поступления в библиотеки Мценского (22 324), Сосковского (2 378), Орловского (2 176) районов. Самые малые поступления в Кромском, Малоархангельском, Новосильском, Покровском районах (от 5 до 30 экз.). В среднем на 1 библиотеку приходится 6 – 7 книг. Средства финансирования этих библиотек в основном ФЦП. 919 экз. переданы читателями библиотеки им. М. М. Пришвина на комплектование фондов. В частности 809 экз. поступили в Ждимирский сельский филиал Знаменского района. Была также оказана помощь в восстановлении книжного фонда после пожара в Новомалиновском сельском филиале Корсаковского района.

В конце 2013 года Русское географическое общество безвозмездно пожертвовало Орловской областной детской библиотеке им. М. М. Пришвина книги серии «Великие русские путешественники» для книжного фонда библиотеки и для передачи в детские библиотеки Орловской области. Каждая муниципальная детская библиотека получила по 15 экземпляров уникальных,

прекрасно иллюстрированных изданий, рассказывающих об истории путешествий известных российских географов.

Техническое оснащение детских библиотек

Количество компьютеров в муниципальных детских библиотеках составляет 36, из них 20 приходится на 4 детские библиотеки г. Орла. Выход в Интернет имеют 10 библиотек (из них 4 в городе Орле). Интернет для пользователей предоставляется в 6 библиотеках (ЦДБ им. И. А. Крылова, филиале № 13 им. М. Горького и филиале № 14 им. А. П. Гайдара г. Орла, ДБ № 1 г. Мценска, Детском отделении Мценской межпоселенческой районной библиотеки им. И. С. Тургенева).

Свои сайты имеют ЦДБ им. И. А. Крылова, филиал № 14 им. А. П. Гайдара г. Орла, ЦДБ им. Е. А. Благиной Свердловского района. Собственную WEB-страницу на сайте Мценской межпоселенческой районной библиотеки им. И. С. Тургенева (turgenevlib.ucoz.ru) имеет детское отделение этой библиотеки. На портале PablikPost размещена страничка филиала №13 им. М. Горького как участника конкурса детских библиотек, организованного порталом и книжным издательством «Розовый жираф». Информация о деятельности Новодеревеньковской детской библиотеки регулярно размещается на сайте районной администрации.

ЦДБ им. И. А. Крылова и филиал №13 им. М. Горького имеют свои странички в социальных сетях: «В Контакте», «Одноклассники», на страничках размещаются анонсы мероприятий, помещаются фотоотчёты, ведётся обсуждение прочитанного.

Наличие собственного представительства в Сети позволяет расширить круг пользователей, качественно изменить предоставляемые услуги, создать позитивный имидж библиотеки – то есть более эффективно использовать в работе современные информационные технологии. На сегодняшний день это простой и не требующий материальных затрат способ выхода библиотеки на новый уровень взаимодействия с читателями.

Главные события и достижения года

связаны, в первую очередь, с множеством разнообразных проектов и программ, по которым работали все детские библиотеки в рамках тех знаменательных дат и событий, которыми был отмечен 2013 год.

2013 год был объявлен Годом охраны окружающей среды (Указ Президента РФ от 10 августа 2012 г. № 1157 «О проведении в Российской Федерации Года охраны окружающей среды»). Это поставило перед библиотеками задачу активизации работы по экологическому воспитанию. Для привлечения внимания детей и подростков к вопросам охраны окружающей среды многие детские библиотеки работали по специально разработанным программам:

- программа экологического просвещения читателей «Мы – соавторы природы» на 2013-2015 гг. (Новосильский район);
- программа экологического воспитания детей дошкольного возраста «Природа – наш дом» на 2012-2013 гг. (Свердловский район);

- эколого-краеведческая программа «Чтобы мир добрее стал» (Малоархангельский район);
- программа летних чтений «Стану я природе другом» (Колпнянский район),
- «Пусть вода всегда в реке струится, пусть всегда поют над нами птицы» (Залегощенский район).

В библиотеках действовали читательские объединения экологической направленности:

- эколого-краеведческий клуб «Экознайка» (г. Мценск, ДБ №2);
- экоклуб «Узнавай-ка» (г. Мценск, ДБ №1);
- клуб любителей природы для малышей «Школа экологических знаний» (г. Орел, ЦДБ им. Крылова);
- клуб «ЭКОС» (Новодеревеньковский р-н);
- клуб «Родничок» (Краснозоренский р-н);
- клуб «Экобукварь» (г. Орел, фил. №13 им. М. Горького);
- театр экологической сказки «Познай природу через книгу» (ДБ №2 г. Мценска).

Детские библиотеки продолжали принимать участие в ежегодной всероссийской Акции «Помогите птицам!», организованной по инициативе детского журнала о природе для семейного чтения «Муравейник». Различные мероприятия в рамках Акции провели детские библиотеки Покровского, Мценского, Верховского, Знаменского, Хотынецкого районов. Участие в Акции принимали и сельские библиотеки этих районов.

В рамках Года окружающей среды во многих библиотеках отмечалось 140-летие со дня рождения нашего земляка писателя-натуралиста и философа М. М. Пришвина. В областной детской библиотеке этой дате была посвящена областная научно-практическая конференция для школьников «Открываем богатства М. М. Пришвина». Научно-практическая конференция для школьников – это интересная возможность для учащихся обменяться своим исследовательским опытом с другими одаренными детьми. На конференции прозвучали доклады школьников городов Орла и Мценска, посёлков Кромы, Нарышкино, Знаменка.

Вопросы экологического просвещения и воспитания рассматривались и на мероприятиях в системе повышения квалификации. Семинар для детских и школьных библиотек г. Орла «Экологическое воспитание детей и подростков: проблемы, опыт, перспективы» был организован ЦДБ им. И. А. Крылова. Детские библиотеки принимали участие в организованных межпоселенческими библиотеками, учреждениями образования семинарах экологической тематики, представляя свой опыт деятельности в этом направлении. Опыт муниципальных детских библиотек в экологическом воспитании детей и подростков рассматривался на районных семинарах библиотекарей (Болховский, Дмитровский, Должанский, Кромской, Малоархангельский, Мценский, Новодеревеньковский, Новосильский, Урицкий районы), на семинаре школьных библиотекарей (Орловский район), на городском методическом Совете (г. Ливны).

Неделя детской и юношеской книги в прошедшем году была юбилейная, 70-я по счёту. Областной праздник открытия главного детского читательского события года состоялся 22 марта в посёлке городского типа Знаменка Орловского района. Участниками праздника в Знаменском ДК «Олимп» стали лучшие юные читатели, читательские семьи Орловского района, делегации библиотекарей, работающих с детьми, из Кромского, Орловского районов, городов Орла и Мценска.

На празднике состоялось вручение переходящего вымпела и памятного адреса, удостоверяющих, что посёлок Знаменка Орловского района в 2013 году будет являться «Столицей Недели детской и юношеской книги в Орловской области».

Детские библиотеки Мценского и Ливенского районов также организуют выездные праздники открытия Недели детской и юношеской книги. В 2013 году во Мценском районе районный праздник «Остров детства на книжной планете» был организован на базе Жилинской сельской библиотеки, в Ливенском районе районный праздник «Книги – тропинки к знаниям» прошёл на базе Барковской сельской библиотеки.

Международная акция «Читаем детям о войне»

7 мая 2013 года, в канун Дня Победы советского народа в Великой Отечественной войне (1941–1945 гг.) состоялась Международная патриотическая Акция «Читаем детям о войне». В этом крупномасштабном мероприятии по поддержке чтения, направленном на воспитание гражданственности и патриотизма у детей и подростков на примере чтения лучших образцов литературы для детей о Великой Отечественной войне, приняли участие 4 страны СНГ: Российская Федерация, Республика Беларусь, Республика Казахстан и Украина.

Общее количество участников-россиян – 212 381 человек, среди которых 211 271 ребенок и 1 110 ветеранов. Искреннюю заинтересованность в Акции проявили библиотеки и образовательные учреждения Орловской области. Организаторами акции в районах явились муниципальные детские библиотеки.

Участниками Акции стали 10 831 человек – детей и взрослых, это третий результат среди 58 регионов России, принимавших участие в столь значимом мероприятии.

Наибольшее количество участников Акции – в Урицком районе (1 484), городе Орле (1 356), а также Шаблыкинском (617), Орловском (597), Кромском (558) районах.

В Акции участвовали 313 учреждений, среди них библиотек – 250, школ, гимназий, лицеев, школ-интернатов, среднепрофессиональных учебных заведений – 63.

Организаторы мероприятий в рамках патриотической Акции отмечают её высокую воспитательную роль в нравственном развитии личности и выражают желание детей и взрослых (ветеранов Великой Отечественной войны, других известных людей муниципального образования) участвовать в ней ежегодно.

Муниципальные детские библиотеки – организаторы Акции на муниципальном уровне – были награждены дипломами от организатора акции на общероссийском уровне – Самарской областной детской библиотеки.

Областной патриотический конкурс «Орёл – город первого салюта», посвященный 70-летию освобождения Орловской области от немецко-фашистских захватчиков проходил в детских библиотеках области с февраля по август 2013 года. Учредителем конкурса стал БУКОО «Орловский краеведческий музей» совместно с областной детской библиотекой им. М. М. Пришвина и региональным отделением партии «Единая Россия». Больше всего работ на конкурс было представлено Болховским, Верховским, Колпнянским, Кромским, Хотынецким районами, образовательными учреждениями и детскими библиотеками г. Орла. 1 октября 2013 года в помещении краеведческого музея состоялся праздник подведения итогов конкурса.

Участниками праздника стали ребята, победители и лауреаты конкурса из г. Орла (шк. №№ 4, 15, 18, 21, 34, 28, 48, 50), г. Мценска, г. Новосиля, Верховского, Колпнянского, Ливенского, Малоархангельского, Орловского, Свердловского, Урицкого, Хотынецкого районов.

В рамках праздника состоялось награждение победителей конкурса в номинациях «Моя родословная», «Простые истории Великой Победы», «История одной награды» (семейные реликвии), «Моё село (деревня, город) в годы Великой Отечественной войны». Ребята приняли участие в экспресс-викторине на знание истории Орловского края в годы Великой Отечественной войны. Наибольшее количество правильных ответов было у Алины Ткачёвой из Богодуховской средней школы Свердловского района. В дополнение к награде за 3 место по итогам конкурса ей был вручён подарок и за победу в викторине.

Все участники конкурса, прошедшие во второй (областной) тур, но не занявшие призового места, получили Благодарности за активное участие в конкурсе. Областной детской библиотекой им. М. М. Пришвина был издан сборник творческих работ победителей и призёров конкурса «Орёл – город первого салюта», он размещён на сайте библиотеки.

Благининский праздник

27 мая исполнилось 110 лет со дня рождения Елены Александровны Благининой, замечательного детского поэта. Юбилейную дату широко отмечали на Орловщине, её малой родине.

Но самые большие торжества проходили в селе Яковлево Свердловского района. Здесь 27 мая 1903 года родилась Елена Благинина. Здесь же появилось её первое стихотворение. «Стихи я начала писать в восьмилетнем возрасте, и первое стихотворение написала в яковлевском парке». Мемориальная доска с этими словами установлена на здании центральной детской библиотеки Свердловского района, которая с 2005 года носит имя Е. А. Благининой. В 2011 году библиотекой был учрежден районный поэтический конкурс им. Е. А. Благининой «Детская лира». Конкурс вошёл в программу читательского развития «Читаем Благинину» и проводится ежегодно среди читателей библиотек района. По его итогам был издан сборник детских стихов.

Детская библиотека Свердловского района стала одним из организаторов и участников праздника в селе Яковлево. Молодое поколение приветствовали гости из Орла: писатели, поэты, работники музеев и библиотек. Специально для участия в благининском празднике приехал писатель, главный редактор журнала «Муравейник» Н. Н. Старченко (Москва).

Мероприятия по повышению профессиональной квалификации библиотекарей работающих с детьми

В 2013 году между юридическими лицами – областной детской библиотекой им. М. М. Пришвина как областным методическим центром по организации информационно-библиотечного обслуживания детей и руководителей детского чтения и межпоселенческими библиотеками (ЦБС), в которые детские библиотеки входят как структурные подразделения – были заключены Договоры о совместном сотрудничестве в области организационно-методической, научно-методической, научно-исследовательской, организационно-аналитической деятельности, а также деятельности по повышению квалификации библиотечных специалистов, работающих с детьми.

Ежегодно руководители муниципальных детских библиотек повышают свою профессиональную квалификацию, в том числе и методическую, в рамках Творческой лаборатории библиотекарей Орловской области, работающих с детьми.

В 2013 году, в рамках VII-ой лаборатории «Детская книга в контексте развития информационно-коммуникативных технологий» состоялась встреча заведующих муниципальными детскими библиотеками с известным литературным критиком, экспертом по детской и юношеской литературе, координатором национальной Премии на лучшее литературное произведение для подростков «Книгуру», составителем ежегодного аннотированного рекомендательного каталога «100 новых книг для детей и подростков» Ксенией Молдавской. Тема её выступления «Что такое хорошо и что такое плохо (хорошая и плохая детская книга: критерии отбора)».

Собравшиеся приняли участие в интерактивном мастер-классе по составлению отзыва, рецензии, аннотации на литературное произведения. Участники лаборатории по достоинству оценили высокий профессионализм московской гостьи и её доверительную, подкупающе открытую манеру общения. В рамках лаборатории была организована выставка публикаций Ксении Молдавской, а также выставка новых книг по каталогу «100 новых книг для детей и подростков».

С 2010 года в Орловской области действует Творческая мастерская сельского библиотекаря (ТМСБ). Она представляет собой серию ежегодных зональных выездных обучающих семинаров, на которых рассматриваются как теоретические, так и практические вопросы по актуальным темам информационно-библиотечного обслуживания детей и молодёжи. В 2013 году обучение по теме «Информационно-библиографическая работа библиотек, обслуживающих детей: традиции и новые технологии» прошли 105 библиотечных работников из 17 районов Орловской области. Семинары в рамках ТМСБ состоялись на базах Хотьковской сельской библиотеки

Шаблыкинского района, Дросковской сельской библиотеки Покровского района, Муравльской сельской библиотеки Троснянского района.

Тема ТМСБ-2014: «Документное обеспечение управления библиотекой, работающей с детьми». Семинары пройдут на базе детского отделения МБУ «Дмитровская межпоселенческая центральная библиотека», детского отделения МБУК «Сосковская межпоселенческая центральная библиотека»

Из краткого обзора, деятельности детских библиотек в 2013 году, мы видим, что библиотеки по мере своих сил и возможностей стремятся к максимальному выполнению своей миссии — обеспечению равного доступа детского населения к информации и знаниям. Однако, библиотекам, обслуживающим детское население, предстоит серьезная работа. Необходимо определить векторы развития, чтобы библиотеки стали динамично развивающимися учреждениями, отвечающими не только сегодняшним, но и будущим информационным потребностям детей и подростков, а также тех, кто связан с решением проблем детства.

Реализация Конвенции о правах инвалидов в работе Орловской областной специальной библиотеки для слепых

Морозова Т. А.,
*директор КУКОО «Орловская областная
специальная библиотека для слепых»*

*«Человек является инвалидом не по причине
нарушений здоровья, а по причине барьеров,
с которыми он сталкивается».*

Валерий Рязанский,
*председатель Комитета
Совета Федерации
по социальной политике*

Издавна помощь страждущим входила в понятие высшего морального долга человека. Последнее десятилетие отмечено заметными переменами в отношении нашего государства и общества к инвалидам. В России принят ряд правовых документов, основывающихся на международных стандартах и принципах обеспечения равных возможностей для инвалидов. Реализация прав инвалидов обеспечивает законодательство разного уровня – федеральное, региональное, муниципальное.

Свое первое рабочее совещание на посту Президента Российской Федерации 13 мая 2008 г. Д. А. Медведев посвятил мерам социальной защиты инвалидов. Тогда он объявил, что Россия ратифицирует Конвенцию ООН о правах инвалидов, поскольку настало время начать решать проблемы инвалидов в нашей стране. В то время 51% россиян не поддержали идею Президента. А уже в ноябре 2010 г. опрос ВЦИОМ показал, что 90% жителей России убеждены в том, что в стране нужны специальные программы по соблюдению прав, свобод и интересов инвалидов. Это отрадно и говорит о том, что в обществе меняется отношение к людям с ограниченными возможностями здоровья. Однако предстоит еще большая работа по адаптации Конвенции к нашему законодательству.

Отправной точкой для многих современных законодательных актов в области прав инвалидов является Конвенция о правах инвалидов, принятая Генеральной Ассамблеей ООН 13.12.2006 г. и ратифицированная Федеральным Законом от 3 мая 2012 г. № 46-ФЗ Российской Федерацией. Этот документ сформулировал основные правовые принципы отношения к инвалидам, закрепил их права жизнедеятельности и раскрыл механизмы их реализации. Конвенция ООН внесла понятие доступной среды как физического окружения, оборудованного с целью использования лицами с ограниченными возможностями здоровья. Она определила новый приоритет безбарьерной среды 21-го века – информационная доступность. Ратифицируя документ, Россия взяла на себя юридические обязательства по приведению своей нормативно-правовой базы в соответствие с Конвенцией.

В Конвенции чётко указаны ориентиры в сфере вовлечения инвалидов в активную жизнь. Прежде всего, об обеспечении доступа к информации, равных прав – права на труд, права на образование, права на образование детям-инвалидам, в том числе инклюзивное. Всё это, в конечном итоге, позволит инвалиду раскрыть свои возможности и способности.

В Российской Федерации насчитывается от 300 до 500 тыс. лиц с глубокими нарушениями зрения. Обеспечение доступа к информации наравне с остальными людьми является важным фактором, обеспечивающим их равноправие. Непосредственно этим вопросам посвящена ст. 21 Конвенции о правах инвалидов. Согласно ей «государства-участники принимают все надлежащие меры для обеспечения того, чтобы инвалиды могли пользоваться правом на свободу выражения мнения и убеждений, включая свободу искать, получать и распространять информацию и идеи наравне с другими, пользуясь по своему выбору всеми формами общения, включая:

- снабжение инвалидов информацией, предназначенной для широкой публики, в доступных форматах и с использованием технологий, учитывающих разные формы инвалидности, своевременно и без дополнительной платы;

- принятие и содействие использованию в официальных сношениях: жестовых языков, азбуки Брайля, усиливающих и альтернативных способов общения и всех других доступных способов, методов и форматов общения по выбору инвалидов;

- активное побуждение частных предприятий, оказывающих услуги широкой публике, в том числе через Интернет, к предоставлению информации и услуг в доступных и пригодных для инвалидов форматах».

Переходя к российскому законодательству, отметим, что оно не в полной мере соответствует вышеприведенным положениям и нуждается в корректировке в свете ратификации Конвенции. Правовые основы реализации права на доступ инвалидов к информации сформулированы в ст.14 Федерального закона «О социальной защите инвалидов в РФ».

В частности, каких-либо мер, кроме обеспечения выпуска специальной литературы для инвалидов и финансирования ее закупки для специальных библиотек, закон не предусматривает. Среди других неурегулированных должным образом вопросов можно выделить проблему ознакомления незрячих с официальными документами и иной социально-значимой информацией, обеспечения беспрепятственного доступа к учебной и научной литературе, а также к Интернет-сайтам.

Говоря об этой проблеме, необходимо отметить, что Федеральный закон от 09.02.2009 N 8-ФЗ (ред. от 28.12.2013) «Об обеспечении доступа к информации о деятельности государственных органов и органов местного самоуправления», не содержит положений об особенностях предоставления указанной в нем информации лицам с различными формами инвалидности, а вопрос о получении лицами с нарушениями зрения информации о порядке и процедуре голосования на выборах, а также о кандидатах и политических партиях решен лишь на уровне рекомендаций Центральной Избирательной Комиссии РФ.

Другой актуальной проблемой является доступность для инвалидов по зрению Интернет-сайтов. В 2009 г. вступил в силу ГОСТ Р 52872-2007 «Интернет-ресурсы» с требованиями доступности для инвалидов по зрению, однако ГОСТы носят лишь рекомендательный характер, ввиду чего выполнение требований по обеспечению доступности веб-сайтов, в том числе государственных, для инвалидов по зрению остается на усмотрение их владельцев. Если мы в 2012 году говорили о том, что доступ к базе аудиофайлов не очень удобен для тех, кто проживает за пределами областного центра, то сегодня незрячий пользователь может, не приходя в библиотеку, скачать «говорящую» книгу для прослушивания на тифлофлешплеере.

В целях формирования к 2015 году условий для беспрепятственного доступа к приоритетным объектам и услугам в жизненно важных сферах для инвалидов и других маломобильных групп населения в Орловской области была утверждена долгосрочная областная целевая программа «Социальная поддержка инвалидов (доступная среда) на 2012 – 2014 годы». В 2013 году библиотека освоила 725 тысяч рублей, выделенных из областного бюджета на реализацию мероприятий долгосрочных целевых программ⁷ для создания доступной среды, что позволило расширить спектр оказываемых услуг, обновить и значительно пополнить материально-техническую базу. Были приобретены 5 комплектов оборудования для компьютерного зала. Автоматизированные рабочие места для читателей оснастили современной тифлотехникой: брайлевским принтером, читающей машиной, двумя стационарными электронными лупами, брайлевским дисплеем, адаптивными программными продуктами, позволяющими незрячим и слабовидящим пользователям самостоятельно работать с документами. Оборудовали по одному АРМу в двух филиалах. 27 читателей-инвалидов по зрению получили навыки самостоятельной работы на компьютере и необходимые консультации по работе с тифлотехникой уже на новом оборудовании. Все эти услуги библиотека оказывает пользователям бесплатно. На собственной издательской базе в прошедшем году библиотекой выпущено 93 названия документов специальных форматов (это 571 экземпляр).

На протяжении нескольких лет нам удается сохранять основные контрольные показатели деятельности: в стенах библиотеки, на дому и дистанционно мы обслуживаем около 3,3 тысяч читателей.

Реализации права слепых и слабовидящих пользователей на библиотечное обслуживание через организацию работы стационарного абонента, заочных и нестационарных форм обслуживания служит документный фонд областной специальной библиотеки, включающий следующие виды литературы по различным отраслям знаний:

1) книги рельефно-точечного шрифта (РТШ), рельефно-графические пособия – 26778 экз. (22,7%),

⁷ «Социальная поддержка инвалидов (доступная среда) на 2012-2014 годы», «Развитие отрасли культуры в Орловской области на 2011-2015 годы»

- 2) «говорящие» книги на аудиокассетах – 67314 экз. (56,9%),
- 3) грампластинки – 1704 экз. (1,4%),
- 4) компакт-диски (CD) – 1571 экз. (1,3%),
- 5) издания на флеш-картах – 1247 экз. (1,1%),
- 6) плоскочечатная литература, в т.ч. журналы, газеты – 17417 экз. (14,7%),
- 7) литература укрупненного шрифта – 2367 экз. (1,9%).

Общий объем фонда – 118398 экземпляров.

За год было зафиксировано почти 35 тысяч посещений. Не поступило ни одного обращения, жалобы со стороны пользователей по поводу некачественного обслуживания.

Реабилитационное воздействие библиотеки на самосознание инвалида огромно – это и удовлетворение информационных потребностей, и приобщение к мировым культурным традициям, и участие в общественной жизни, и интеграция в современное информационное общество, и правовое просвещение.

Библиотека во взаимодействии с РО ВОС, ВОИ ведет постоянную работу по повышению уровня правового самосознания инвалидов. Правовая поддержка предусматривала не только консультирование, но и активное просвещение граждан, имеющих ограничения здоровья. Значительная часть граждан с полной или частичной потерей зрения по уровню правовой грамотности значительно отстает от основного населения области из-за недостаточной информированности. Многие социальные барьеры для инвалидов по зрению оказались прямым следствием отсутствия непосредственного доступа к правовым документам. Поэтому, в целях повышения эффективности системы правового просвещения все читатели вовремя получают необходимые информационные материалы в доступных форматах, в том числе с использованием средств телефонной связи, электронного информирования, знакомящие с вопросами избирательного права, трудового законодательства, социального обеспечения.

Содействие в реализации избирательных прав инвалидов по зрению является одним из направлений деятельности спецбиблиотеки. Конвенция закрепляет право каждого гражданина, независимо от каких-либо ограничений здоровья наравне со всеми участие в политической и общественной жизни (ст. 29). Согласно этой статье «государства-участники гарантируют инвалидам право и возможность голосовать и быть избранными, обязуются обеспечивать возможность полноценного участия в избирательном процессе, добиваться того, чтобы процедуры, помещения и материалы для голосования были доступными и легкими для понимания и использования».

Использование адаптированного приспособления позволяет незрячему избирателю самостоятельно проголосовать, соблюдая при этом тайну голосования. Вся информация: инструкция по заполнению, информация о кандидатах, партиях выполняется по системе Брайля.

В нашей библиотеке АРМ незрячего специалиста с успехом используется как АРМ незрячего избирателя. Особенностью АРМа является то, что оно

оснащено специальной программой экранного доступа Jaws for Windows, которая позволяет инвалидам по зрению беспрепятственно самостоятельно работать на ПК. На АРМ установлены: Интернет, справочно-правовая система «Консультант-Плюс», позволяющая ознакомиться с любыми документами по избирательному праву федерального и местного значения.

В библиотеке проводились дни информации, часы правовых знаний, встречи с кандидатами в депутаты и их доверенными лицами. На одной из встреч с заместителем председателя Избирательной комиссии Орловской области были обсуждены организационные, методические и технические возможности Избирательной комиссии, РО ВОС и спецбиблиотеки, необходимые для дальнейшего плодотворного сотрудничества.

В результате работы библиотеки в поддержку избирательного процесса заметно повысилось правовое сознание граждан, их активность и ответственность за результаты выборов. Пример тому - читатели библиотеки стали победителями в конкурсе среди избирателей, являющихся инвалидами, на лучшую творческую работу на тему «Я и выборы» в номинациях «Лучшая работа по освещению участия инвалидов в голосовании инвалидов на выборах» и «Лучшая работа, содержащая предложения по созданию необходимых условий для реализации избирательных прав инвалидов».

Еще один аспект реализации прав инвалидов – социокультурная реабилитация, которая занимает ведущее направление в деятельности библиотеки. В первую очередь она связана с информационно-библиотечным обслуживанием. В режиме специализированного обслуживания работают 2 филиала и 20 библиотечных пунктов, в отношении которых осуществляются методические функции: рассылаются методические рекомендации, разработки обзоров литературы, книжных выставок, вечеров, викторин, бесед; проводятся выездные культурно-досуговые и методические мероприятия. Так, на обучающем семинаре «Технические средства реабилитации для инвалидов» библиотека представила издательскую продукцию в доступном формате для людей с ограничениями по зрению, методические рекомендации для работающих с ними. Специалисты из Екатеринбурга установили и продемонстрировали информационно-навигационную систему «КРУСТ – Доступный город». Устройство активной звуковой помощи было высоко оценено как незрячими участниками семинара, так и сотрудниками библиотеки.

Надеемся, что в будущем все значимые объекты городской инфраструктуры, в первую очередь, библиотека для слепых будут оборудованы:

- системами навигации незрячих (пространственно-речевые ориентиры, брайлевские указатели, приборы ориентировки, специальное напольное покрытие);

- рельефно–графическими планами и схемами.

Актуальной формой социокультурной реабилитации читателей является активное участие библиотеки в мероприятиях для людей с ограничениями в жизнедеятельности, организуемых другими учреждениями. Это содействует достижению успехов читателей в области литературного, музыкального

творчества, спорта. Так, важным событием в жизни библиотеки и ее пользователей стало участие в Международном фестивале литературного творчества инвалидов по зрению «Крылья надежды» (сентябрь 2013 г., город Курск), где ООСБС представила на суд жюри творчество восьми своих читателей. Трое из них получили награды в номинациях «Я люблю тебя, жизнь» (Н. Хорошилова), «Любимая библиотека» (А. Мамаев), «Природа и человек» (С. Слесарев), а Рифату Ямбушеву представители Курского регионального отделения Союза писателей России вручили свидетельство о присуждении литературной премии имени В.С. Алехина за победу в конкурсе.

Еще один пример. Юрий Володин – серебряный медалист кубка России по дзюдо 2013 года среди спортсменов-инвалидов по зрению. Его цель – паралимпиада в Бразилии. Он – призер областного конкурса среди инвалидов по зрению «Компьютерный калейдоскоп» (2012).

Ярким событием явилось участие читательницы библиотеки Нины Хорошиловой в ежегодном конкурсе «Лицо города – 2013», где она стала победительницей в номинации «За стремление к успеху в сложной жизненной ситуации».

Без положительного примера, без демонстрации успехов и достижений тех людей, которые находятся рядом, невозможен процесс реабилитации и социальной адаптации инвалидов. К участию в массовых мероприятиях стараемся привлечь наших читателей. Это люди особого мужества, воли, с богатым внутренним миром. Пропагандируем их производственные и личные победы.

В помощь реабилитации и социальной адаптации инвалидов по зрению подготовлены и изданы информационные пособия, памятки, списки литературы, буклет «История Орловской региональной организации ВОС: к 85-летию со дня основания» (ППШ, РТШ).

В библиотеке накоплен значительный опыт работы с инвалидами по зрению. Важным направлением деятельности библиотеки является работа по обеспечению свободного доступа к информации для детей-инвалидов. В статье Конвенции, касающейся детей-инвалидов, указаны направления, в которых обязаны двигаться все учреждения и организации, занимающиеся проблемами обучения, воспитания и социокультурной реабилитации, а именно:

- принимать необходимые меры для обеспечения полного осуществления детьми-инвалидами всех прав человека и основных свобод наравне с другими детьми;

- во всех действиях в отношении детей-инвалидов первоочередное внимание уделять высшим интересам ребенка;

- обеспечивать право детей-инвалидов свободно выражать по всем затрагивающим их вопросам свои взгляды наравне с другими детьми и получать помощь, соответствующую инвалидности и возрасту, в реализации этого права.

В 2013 году продолжили свою работу Родительские часы: мамы и папы детей, имеющих различные нарушения зрения, могут проконсультироваться со специалистами в области воспитания и образования малышей, получить

информационную поддержку в разрешении самых сложных жизненных ситуаций.

В Орловской области социокультурной реабилитацией детей, имеющих проблемы со зрением, начиная с раннего возраста, занимаются пять дошкольных образовательных учреждений компенсирующего вида. В них действуют библиотечные пункты выдачи литературы, осуществляются различные библиотечные программы, находится во временном пользовании тифлотехника. Для слабовидящих дошкольников был организован цикл выездных выставок-экспозиций «Прикоснись и узнай». Детей познакомили с крупношрифтовыми книгами, рельефно-графическими пособиями, рассказывающими об окружающем мире.

Благодаря новым технологиям расширяются границы профессионального сотрудничества. Наши партнеры – педагоги специализированных дошкольных образовательных учреждений наряду с библиотекарями активно участвуют в межрегиональных мероприятиях. В 2013 году состоялись межрегиональный телемост «Использование инновационных технологий в коррекционно-развивающей работе с детьми» для специалистов библиотек для слепых, родителей незрячих и слабовидящих детей, работников образовательных учреждений коррекционного вида и видео-мост «Арт-терапия в специальной библиотеке: опыт, проблемы, инновации». Выступления Ирины Викторовны Жарковой, тифлопедагога МБДОУ «Детский сад компенсирующего вида № 73» г. Орла «Развитие зрительного восприятия у дошкольников с нарушением зрения с использованием компьютерных технологий» и воспитателя того же дошкольного учреждения Татьяны Владимировны Верижниковой «Театрализация, как форма арт-терапии в работе с детьми с нарушением зрения вызвали неподдельный интерес у коллег из других регионов.

Сегодня библиотека располагает квалифицированными специалистами, обширной информационной базой, имеет современную тифлотехнику, специальное программное обеспечение. Вся ее деятельность направлена на стирание барьеров в получении информации незрячими и слабовидящими пользователями, на то, чтобы кардинально изменить их доступ к информации. В рамках реализации положений Конвенции о правах инвалидов, библиотека, обслуживающая особые группы населения, просто обязана стремиться к созданию равных – постоянно развиваться, иначе она не будет востребована современным пользователем.

Инновационные формы библиотечного обслуживания в Орловском районе

Тюленева В. С.,

*директор МБУК «Межпоселенческая Централизованная
библиотечная система Орловского района»*

Библиотечное обслуживание населения осуществляется муниципальным бюджетным учреждением культуры «Межпоселенческая централизованная библиотечная система Орловского района», которое является юридическим лицом. Учредитель – администрация Орловского района.

Библиотечная система имеет самостоятельный баланс, обособленное имущество, лицевой счет, печать, штампы, фирменные бланки.

В состав МБУК «МЦБС Орловского района» входят 35 муниципальных библиотек — ЦДБ, ЦБ, 33 сельских филиала, которые являются общедоступными центрами информационной поддержки, центрами правовой информации и правового просвещения граждан, обеспечивают доступ потребителей к самой разнообразной информации.

Планы, отчеты структурных подразделений системы утверждаются директором МЦБС и согласовываются с главами сельских поселений. Планы и отчеты МЦБС утверждаются начальником управления культуры и архивного дела Орловского района. Все услуги библиотеки системы оказывают на бесплатной основе.

Каждое структурное подразделение МЦБС Орловского района обеспечено пакетом документов, составляющим основу нормативно-правовой базы и профессиональных стандартов библиотек района.

Все библиотеки Орловской МЦБС расположены в приспособленных помещениях. Каждое структурное подразделение системы снабжено огнетушителем, планом эвакуации, инструкцией на случай пожара, имеются противопожарные кнопки в 6 библиотеках. Ведется работа по установке противопожарной сигнализации в остальных библиотеках системы. Все библиотеки отапливаются.

В МЦБС Орловского района работает 58 сотрудников, из них 48 библиотечных специалистов. 63% специалистов имеют высшее образование. 4% специалистов в настоящее время повышают свою квалификацию в учебных заведениях г. Орла.

Библиотечная система обеспечена компьютерной техникой на 100%. Компьютерную технику (компьютеры, multifunctional устройства, ксероксы, сканеры, принтеры) имеют 35 библиотек системы, из них 33 на селе. Такой уровень компьютерного обеспечения позволяет успешно внедрять инновационные формы библиотечного обслуживания населения Орловского района.

Компьютеризация – не цель, а средство совместной деятельности библиотекаря и пользователя. В этих условиях любая идея может стать базой для инновации.

Иновация – это результат изменений, полученный на основе внедрения новых технологий и услуг, доказавших свою эффективность и целесообразность в конкретных условиях.

Библиотечные инновации нацелены на совершенствование библиотечной деятельности на основе синтеза новых идей и технологий.

В эпоху информационного общества уровень библиотечного обслуживания выходит за рамки физической библиотеки. Поэтому для лучшей организации обслуживания граждан развивается совместная деятельность библиотек с другими организациями культуры и досуга, образования, социальной поддержки населения, здравоохранения. Подобный подход решает проблему единого информационного пространства, в котором любой житель найдет для себя что-то полезное и интересное.

В библиотечной системе регулярно проводятся мероприятия с участием специалистов различного профиля: представителей отдела социального обеспечения Орловского района, Плещеевской ЦРБ, местных фельдшерско-акушерских пунктов, работников соцзащиты, сотрудников юридической консультации и т. д.

Все структурные подразделения МЦБС принимают участие в реализации многочисленных социально-культурных проектов, используя самые разнообразные формы их проведения, выполняют функции досугового и культурного центра.

Культурные акции (вечера, встречи, концерты, конкурсы и т.д.), а также образовательные, информационные и иные программы и проекты библиотеки организуют и проводят как самостоятельно, так и совместно с другими организациями для людей самого различного возраста.

Международная сетевая акция «БИБЛИОНОЧЬ» – ежегодное масштабное событие общенационального уровня.

С целью организации новых форматов проведения свободного времени, в Лавровской библиотеке-филиале №10 библиотечной системы Орловского района решили провести эту акцию совместно с работниками сельского Дома культуры и посвятить ее теме экологии и природы, учитывая то, что 2013 год объявлен Годом экологии в России.

Для гостей были не только подготовлены книжно-иллюстративные выставки и проведены обзоры представленных изданий, но и предложена развлекательно-игровая программа «Мозаика жизни родной природы», театрализованное представление «Восстание в мусорном баке, или Сон дворника», игра «Экологическое поле чудес», тематическая дискотека «Весенняя карусель».

Для подготовки открытия Недели детской и юношеской книги, столицей которой в Орловской области в 2013 году стал поселок городского типа Знаменка Орловского района, специалисты библиотечной системы Орловского района использовали самые современные мультимедийные технологии.

Для сценария были смонтированы видеоролики, посвященные юбилею Недели детской книги и 100-летию С. Михалкова; разработаны и оформлены

эмблема, афиша, рекламный вымпел, календарь, тематический буклет «Книжкиной неделе – 70 лет».

Оригинальная форма проведения мероприятия в форме увлекательного путешествия в удивительный и веселый город «Книгоград» вызвала большой интерес у гостей праздника. На станциях «Проспект Михалкова», «Писательская», «Детство», «Творческая» для них выступали орловские писатели, творческие коллективы.

Краеведение всегда было и остается одним из приоритетных направлений деятельности библиотечной системы. В работе всех структурных подразделений традиционно уделяется большое внимание популяризации краеведческих знаний среди населения. И здесь инновационные формы библиотечного обслуживания получили широкое распространение.

Роль библиотек в краеведческом информировании трудно переоценить: из всех учреждений и организаций, занимающихся краеведением, библиотеки остаются наиболее доступными для всех категорий пользователей. Все краеведческие материалы доступны любому жителю села.

Библиотеки Орловского района активно занимаются популяризацией творчества наших земляков. Проводятся встречи с местными поэтами и композиторами, организуются творческие выставки работ местных жителей, ведутся накопительные папки, посвященные истории родного села «История посёлка на страницах местной печати», картотека «Наш край, район, село».

Видеоматериалы в библиотечной системе готовятся самими сотрудниками. А для того, чтобы они могли делать это самостоятельно, с 2012 года на базе методического центра постоянно работает «Школа сельского библиотекаря. Шаги к мастерству», в которой для руководителей всех библиотек-филиалов проводятся занятия «Практикум для начинающих пользователей ПК», регулярные консультации по практическому применению разнообразных компьютерных программ.

Специалистами методического центра разрабатываются методические пособия по применению компьютерной техники. И теперь проведение библиотечных мероприятий часто сопровождается демонстрацией различных видеоматериалов: слайдов, видеороликов, презентаций и т. д.

В 2013 году в библиотечной системе Орловского района проводился конкурс «Мое село – красивый уголок России», в рамках которого библиотеки-филиалы готовили электронные презентации, рассказывающие о своем населенном пункте, его прошлом и настоящем, достопримечательностях, замечательных людях, окружающей природе и т. д.

В перспективе планируется издание электронного диска, который будет распространен во все филиалы для проведения цикла мероприятий по краеведению Орловского района. На основе материалов, собранных во время работы над презентациями, были изданы книги, посвященные истории поселка Стрелецкий и деревни Новоселово Орловского района.

Также проводятся консультативные занятия «СПС «КонсультантПлюс». Шаг за шагом» на базе ЦПИ Центральной районной библиотеки. В библиотеках Орловского района в настоящее время работает 12 центров правовой

информации на основе справочно-поисковой электронной базы данных «Консультант Плюс и нормативно-правовой базы ФСО. Они позволяют оперативно получить необходимую информацию по интересующим вопросам. Материал для обновления базы «КонсультантПлюс» в течение года предоставляется областной библиотекой им. И. А. Бунина.

Основные группы пользователей: студенты, учителя, юристы, специалисты разных уровней, пенсионеры. Темы информационных запросов пользователей тесно связаны с обеспечением жизнедеятельности населения, профессиональной компетентностью.

В современных условиях доступ к информационным ресурсам становится основной характеристикой библиотеки, поэтому межбиблиотечному абонементу (МБА) и внутрисистемному книгообмену (ВСО) отводится важная роль в удовлетворении читательских потребностей. Комплексная система обслуживания удалённых пользователей на базе межбиблиотечного абонемента и внутрисистемного книгообмена прочно заняла свою нишу в библиотечно-информационном обслуживании жителей Орловского района.

Вхождение библиотек в электронные сети стало требованием времени. Проблема доступности информации и знаний для широкого круга граждан наиболее эффективно решается путем создания и развития новых электронных ресурсов, коммуникационных сетей.

Постепенно происходит подключение филиалов к сети Интернет. В настоящее время доступ имеют центральные библиотеки и три сельские библиотеки-филиала.

Ведется работа по созданию библиотечного сайта в сети Интернет.

Для повышения качества обслуживания читателей в библиотеках-филиалах централизованной системы Орловского района продолжается установка системы автоматизации библиотек «Ирбис 32», позволяющая получить доступ в электронный каталог единого фонда МЦБС. Объем собственных баз данных составляет более 2000 записей.

Ведется краеведческая база данных, в которую регулярно вносятся новые записи.

В настоящее время важнейшей формой продвижения библиотечных услуг и интеллектуальной продукции библиотек является библиотечная реклама – информация о библиотеке, ее услугах и продукции. Библиотечная реклама – не дань моде, это свидетельство того, что библиотека ориентирована на человека.

Каждое структурное подразделение МЦБС предлагает потребителям информационные буклеты о деятельности библиотеки, проспект услуг, библиотечные календари различной тематики, рекомендательные списки, информационные буклеты и т. д. В качестве примера можно привести рекомендательный список, приуроченный к 70-летию освобождения Орловщины от немецко-фашистских захватчиков «Когда в огне была броня», информационный буклет, посвященный 900-летию крещения Орловщины, информационный буклет «Экология и мы».

Также мы принимали участие и в областном конкурсе буктрейлеров «Bibliostudio» представляет.

Конечно, в наше сложное, постоянно изменяющееся время не может быть все идеально. И в библиотечной системе Орловского района есть свои недочеты в работе. Но главным остается то, что в библиотеках Орловского района всегда есть читатели, их количество не уменьшается. Наши библиотекари пользуются уважением местного населения и администрации. Они постоянные и активные участники жизни Орловского района.

И это не остается незамеченным. Многие наши специалисты награждены Почетными грамотами Министерства культуры РФ, Орловской области и Орловского района, Российского профсоюза работников культуры.

В 2013 году Наугорская библиотека-филиал № 16 и Салтыковская № 25 принимали участие во Всероссийском конкурсе на получение денежного поощрения лучшими муниципальными учреждениями культуры Российской Федерации, находящимися на территориях сельских поселений, и их работниками. Они были признаны лучшими в номинациях «Лучшее муниципальное учреждение культуры. Библиотечное дело» (филиал № 25, заведующая Маркович Н. И.) и «Лучшее муниципальное учреждение культуры. Библиотечное дело. Лучший работник» (филиал № 16, заведующая Денисова Л. Н.).

В 2014 году в номинации «Лучшее муниципальное учреждение культуры. Библиотечное дело» Всероссийского конкурса на получение денежного поощрения лучшими муниципальными учреждениями культуры Российской Федерации, находящимися на территориях сельских поселений, и их работниками, лучшей была признана Станово-Колодезская библиотека-филиал №29 (заведующая Меньшова Н. С.).

Правовое просвещение как одно из приоритетных направлений деятельности библиотек Хотынецкого района

Андросова О. А.,

директор МКУК «Межпоселенческая централизованная библиотечная система Хотынецкого района»

Правовое просвещение граждан является одним из приоритетных направлений в деятельности практически всех библиотек района. Любое гражданское общество начинается с воспитания гражданина и в практическом решении этой задачи очевидна роль библиотек, которые всегда занимались просветительской деятельностью.

В настоящее время, в связи с переменами в обществе и бурным ростом законодательного потока, отмечается повышенный интерес населения к своим правам.

Каждая библиотека, исходя из потребностей читателей и собственных возможностей, выбирает для себя свои формы работы в плане правового просвещения.

Партнерами библиотек в работе по данному направлению являются органы местного самоуправления, территориальные и участковые избирательные комиссии. Библиотеки района находятся в тесном контакте с образовательными учреждениями, Домами культуры, местной газетой. Именно в сотрудничестве с партнерами возможна более плодотворная работа по гражданско-правовому просвещению граждан.

Основное содержание работы по правовому просвещению населения включает:

1. Формирование фондов документами соответствующей тематики.
2. Проведение мероприятий по повышению правовой культуры пользователей.

В мае 2011 г. Президентом РФ утверждены «Основы государственной политики Российской Федерации в сфере развития правовой грамотности и правосознания граждан», направленные на преодоление правового нигилизма и повышение правовой культуры россиян. Документом предполагается целенаправленное пополнение фондов общедоступных библиотек популярной юридической литературой за счёт целевого финансирования, что должно положительно сказаться на качестве работы по правовому просвещению граждан в целом. Хотя электронные ресурсы являются основным инструментом выполнения запросов пользователей, собрание печатных изданий необходимо. Фонд общественного центра деловой и правовой информации включает сборники нормативно-правовых документов российского, международного и зарубежного права, в т.ч. справочные издания юридического характера, комментирующую литературу и периодические издания. С помощью фонда выполняются справки в тех случаях, когда тот или иной документ отсутствует в полнотекстовых базах данных. Например, новый Жилищный кодекс РФ был опубликован в официальной периодике намного раньше, чем в электронных

источниках. В 2013 году фонды библиотек района пополнились литературой юридического направления за счет выделенных на комплектование межбюджетных трансфертов. Конечно, это очень мало! При комплектовании фонда особое внимание уделяется приобретению нормативно-законодательных документов федеральных и местных органов власти. К сожалению, подбор такой литературы доставляет немало затруднений, т.к. издания порой очень дороги. Еще один нюанс: существующая в нашей стране система распространения правовой информации ориентирована в основном на доведение ее до сведения государственных органов, учреждений и организаций. Ознакомлением с ней каждого гражданина формально вроде бы никто не обязан заниматься, отсюда, наверное, и недостаточно такой литературы, которая предназначена для широкого круга читателей.

Для пропаганды правовых знаний в библиотеках района используются разнообразные формы и методы направления работы. Например, выставочная деятельность позволяет оперативно знакомить с необходимой информацией и на должном уровне организовывать обслуживание пользователей. Вниманию наших посетителей в 2013 г. были предложены выставки-информации, выставки-образы правовой тематики, с названиями: «Социальная информация для населения», «Для вас, специалисты-аграрии», «Российская Федерация сегодня», «Для вас, призывники», «Основной закон нашего государства», «Ваши права», «Государственная символика России», цикл выставок на тему «Правовая информация по вопросам жилищно-коммунальных услуг» и др. В общественном центре деловой и правовой информации оформлен красочный стенд «Символы государства».

Библиотекарями выполняются запросы правовой направленности в любой удобной для пользователей форме: копирование с распечаткой документов, обслуживание по телефону в режиме вопрос-ответ, рекомендательные списки и др. Это дает возможность самостоятельно работать с нормативными документами и решать правовые вопросы и проблемы.

Важнейшее место в деятельности библиотек занимает информационное обслуживание пользователей, которое благодаря наличию электронных ресурсов, обретает новый уровень качества. Выпуски библиографических списков литературы: «Терминологический словарь для молодого избирателя», «Азбука законов», «Государственные символы России», памяток: «Из истории выборов», «Памятка молодому избирателю» призваны ориентировать пользователей в информационных потоках, учитывая их запросы и потребности.

В информационном обслуживании важно найти правильный подход к различным группам пользователей. Чтобы правовая информация была доступна среди людей с ограниченными возможностями: пенсионеры, ветераны войны и труда, инвалиды, библиотекарями проводится информационно-разъяснительная работа, в том числе и на дому. Это такие беседы, как: «Пенсионный фонд информирует», «Законодательство на страницах периодики», «Социальные выплаты и льготы» и др.

Привлечение же работоспособного населения среднего возраста в систему правовых отношений библиотекам удастся, прямо скажем, с трудом – здесь нам есть над чем подумать и поработать.

Приоритетной группой в работе наших библиотек стала молодёжная аудитория.

Для проведения мероприятий, адресованных молодёжи, приглашаются сотрудники отделов по делам молодёжи, прокуратуры, ответственный секретарь комиссии по делам несовершеннолетних при администрации района. Работа по правовому воспитанию также способствует решению задач профилактики правонарушений несовершеннолетних.

Становлению гражданской позиции молодых способствует знание Конституции и государственной символики страны, которое влияет на их сознание и поведение. Поэтому проводятся мероприятия по популяризации государственной символики и разъяснению Основного закона:

- В День государственного флага РФ проведён *урок правовой культуры* «Герб, флаг, гимн России» с участием ответственного секретаря комиссии по делам несовершеннолетних при администрации района, который провел беседу-обзор по статьям действующей Конституции РФ. У выставки «Герб, флаг, гимн – символы русской истории» библиограф ЦБ провела беседу-обзор об истории Российского флага.

- Большой интерес у молодёжи вызвал *урок правовой культуры* «Основной закон нашего государства: знаем ли мы его?», посвящённый истории Российской Конституции.

- Для старшеклассников в Общественном центре деловой и правовой информации была организована встреча с ответственным секретарём комиссии по делам несовершеннолетних при администрации района на тему «Молодёжь и право». Большое внимание он уделил теме «Конституционное право на защите человека от жестокости и насилия в СМИ». В конце встречи было задано много вопросов, которые возникли у ребят во время беседы.

Молодёжь требует повышенного внимания, она – наше будущее, и на неё возлагается ответственность за преемственность в истории и культуре. Главная цель, которая стоит перед библиотекарем – воспитание молодого поколения в духе уважения к закону, формирование в среде молодых пользователей активной жизненной позиции. Выборы – это основная форма участия граждан в государственном управлении. Работа по воспитанию гражданско-правовой культуры избирателей ведется в течение всего времени, но особенно активизируется в предвыборные периоды. Налажена совместная работа с территориальной и участковыми избирательными комиссиями, что позволяет успешно создать информационную среду, необходимую для решения единой социальной задачи: повышения политической избирательной активности молодых и принятия ими обоснованных решений.

Информирование участников избирательного процесса в библиотеках включает: разъяснения по конституционному и государственному праву, по избирательному законодательству и особенностях его применения на конкретных выборах, по избирательной терминологии, о правах и обязанностях

избирателей; оповещение участников избирательного процесса о сроках и порядке осуществления избирательных действий; информацию о депутатах, политических партиях, об их программах, об истории избирательного процесса в России. С целью повышения политической и правовой культуры молодых избирателей в центральной районной библиотеке действует выставка «Молодёжь и право».

Успешно решить такую задачу, как формирование практических навыков для участия в избирательной процедуре, помогает проведение в феврале Дня молодого избирателя для тех, кто впервые будет участвовать в выборах. Постоянным помощником работникам центральной библиотеки в проведении этого мероприятия является заместитель главы администрации поселка Хотынец, которая в доступной форме, можно сказать пошагово, рассказывает, что должен делать избиратель на избирательном участке. Молодые избиратели могут совершить экскурс в историю демократических выборов в России, ознакомившись с документами и прослушав обзор у книжной выставки «Выборы: история и современность». К этому дню выпускаются буклеты «Будущие избиратели», «Избирательный процесс и его этапы», «Избирательные права граждан».

В целях повышения уровня готовности молодых избирателей к участию в общественно-политической жизни страны ежегодно для старшеклассников проводятся библиотечные уроки на тему: «По лабиринтам права», на которых в процессе обучения навыкам самостоятельной работы со справочным аппаратом библиотеки в качестве поискового материала используются различные носители информации по избирательному, конституционному праву.

В библиотеках ведется непрерывная работа по пополнению фонда публикациями правовой тематики. Впоследствии эти материалы формируются в тематические папки: «Любознательный избиратель», «Кандидаты крупным планом». Такая информация востребована, т. к. предвыборные программы кандидатов печатаются в листовках, малоформатных изданиях и специальных выпусках в виде журнала или газеты и практически нигде, кроме библиотек, не сохраняются. Материалы из тематических папок используются школьниками и студентами при подготовке к урокам, семинарам, при написании рефератов и докладов.

Сегодня одной из главных задач в воспитании правовой и политической культуры молодежи является:

- профилактика правонарушений среди подростков и молодежи;
- формирование нетерпимого отношения к наркомании, алкоголизму, табакокурению и прочим асоциальным явлениям в молодежной среде.

Библиотеки района активно работают в этом направлении. Проводятся циклы мероприятий «Цена зависимости – жизнь» и отдельные мероприятия: «Курить – не модно», «Я выбираю жизнь», «Отверни от себя беду» и др., не только освещающие острые проблемы современности в молодежной среде, а также показывающие позитивные стороны жизни молодежи. Работники библиотек не претендуют на какое-то особое место в системе борьбы с преступностью, но понимают, что обязаны способствовать формированию

духовности и нравственности, делая это через нужную книгу, просто через откровенный разговор по душам, через организацию содержательного и полезного досуга.

С учетом специфики молодежной аудитории упор делается на мероприятия, предполагающие привлечение всех участников. Ежегодно, не стал исключением и 2013 год. За круглым столом собираются представители органов правопорядка, ответственные работники социальных органов, работник отдела администрации по работе с молодежью, библиотекарь общественного центра правовой и деловой информации, старшеклассники, педагоги, представители прессы. Актуальной для всех была выбрана тема заседания: «Правовое просвещение школьников». Специалистами обсуждался вопрос об ответственности несовершеннолетних, а школьники задавали волнующие их вопросы.

В сентябре 1999 года в Хотынецкой центральной районной библиотеке на основе информационно-библиографического отдела был открыт общественный центр правовой информации, что позволило значительно активизировать работу библиотеки по правовому просвещению и информированию читателей. В июне 2005 года он преобразован в общественный центр деловой и правовой информации. Деятельность центра в качестве посредника между властными структурами и населением способна оказать влияние на рост гражданской позиции и содействовать их вовлечению в активную общественную жизнь.

Анализ обращений в общественный центр деловой и правовой информации показал, что в 2013 году наиболее востребована была информация, связанная с жилищно-коммунальным обслуживанием, пенсионным обеспечением, правами матери и ребёнка, вопросами усыновления, военной службой, т.е. большинство запросов связано с ежедневными потребностями людей. В Центре были созданы информационные подборки (тематические папки) по этим запросам и темам, проведены беседы-консультации, например:

- «День прав потребителя». К этому мероприятию была оформлена выставка правовой литературы «Российское законодательство в защиту прав потребителей», библиограф ЦБ познакомила присутствующих с литературой. С беседой выступила главный специалист администрации района по вопросам прав потребителей, ответила на многочисленные вопросы;

- В апреле в центре состоялась встреча жителей п. Хотынец с заведующей филиалом по Хотынецкому району КУ ОО «Областной центр социальной защиты населения» «Социальная поддержка государства». Участникам встречи было рассказано о тех льготах, которые оказывает государство различным категориям населения.

Еще одно направление работы в общественном центре правовой информации – это сбор, хранение и предоставление в пользование информации по местному самоуправлению, которая ведется с 1999 г. Документы из администрации муниципального образования поступают в печатном виде. Пополняется папки-накопители, ведется картотека «С рабочего стола районной администрации», «Местное самоуправление». К сожалению, мы сделали вывод, что данные документы поступают в неполном объеме. Поэтому при поиске

некоторых нормативных актов для выполнения справки о мерах социальной поддержки, об оплате жилищно-коммунальных услуг и др., библиотекарь приходится выходить напрямую на сотрудников администрации района. Отмечу, что копии недостающего запрашиваемого документа всегда оперативно предоставляется в центр.

В новой системе общественных отношений библиотека выступает не только как культурно-просветительное и досуговое учреждение, поэтому мы стремимся наладить тесное сотрудничество с органами местного самоуправления. Это сотрудничество необходимо органам власти, т.к. позволяет оперативно информировать граждан о проводимой политике, принимаемых решениях. Крайне важно оно для библиотек, поскольку делает их востребованными в современной социокультурной среде.

Крайне эффективно проведение на базе библиотеки встреч населения с местной законодательной властью. В 2013 году в День местного самоуправления состоялась встреча читателей библиотеки с главой администрации п. Хотынец «Местное самоуправление: плюсы и минусы», на которой она рассказала о текущей работе администрации и планах на будущее. Глава администрации ответила на вопросы присутствующих. Библиограф ЦБ провела беседу-обзор «КонсультантПлюс – ваш помощник в мире законов». Расширяются возможности оперативного и качественного доступа к правовым ресурсам, обращение к электронным базам данных. Правовые справочно-поисковые системы «КонсультантПлюс», ИПС законодательство России – надёжные помощники в поиске правовых документов. Главные критерии качества базы данных – оперативность обновления и полнота предоставляемой информации.

Важную роль в поиске информации играет интернет. Существует категория запросов, ответы на которые можно найти только в Сети. В основном это связано с поиском проектов законов федерального и областного значения, документов международного и зарубежного законодательства.

Работая в помощь правовому просвещению населения со всеми категориями пользователей и повышению их гражданской активности, работники центральной библиотеки (как методический центр) на базе общественного центра деловой и правовой информации в прошедшем году провели для работников библиотек-филиалов Дни специалиста: «Законодательная база КонсультантПлюс в помощь библиотекам», «Общественный центр деловой и правовой информации – в помощь информационной деятельности библиотек».

Постановлением администрации Хотынецкого района № 457 от 30 октября 2013 г. в соответствии с Федеральным законом от 6 октября 2003 года № 131 – ФЗ «Об общих принципах организации местного самоуправления в Российской Федерации», в целях повышения правовой культуры населения, распространения правовых знаний среди населения района, обеспечения информационной открытости органов местного самоуправления района на базе общественного центра деловой и правовой информации была создана общественная приёмная Хотынецкого района. К работе в общественной

приёмной привлекаются представители территориальных федеральных органов государственной власти и расположенных на территории района областных организаций.

Центр позволяет пользователям не только удовлетворить информационные потребности, но и получить навыки работы с компьютерной техникой. Занятия проводятся со студентами профессионального училища № 14, учащимися средних и старших классов.

С 2012 г. начали консультировать пенсионеров по вопросам компьютерной грамотности, обучать поиску документов в СПС «КонсультантПлюс». За помощью в освоении компьютера к нам обратилось более 30 человек.

В предложенном вашему вниманию докладе освещена лишь небольшая часть имеющегося в наших библиотеках опыта работы по правовому просвещению населения. Сотрудники библиотек ищут новые пути и новые возможности сотрудничества с читателем.

Расширяем границы сотрудничества: детская библиотека в социокультурном пространстве Новосильского района

Колганова Э. А.,

*заведующая центральной детской библиотекой
ММБУК «Новосильская централизованная библиотечная система»*

«Библиотека – это фундамент культуры»

Д. С. Лихачев

В последнее время формируется новый подход к пониманию роли библиотеки в обществе. Если раньше библиотеки рассматривались как учреждения, ориентированные, прежде всего, на поддержание государственных ценностей, то сейчас библиотеки разворачиваются не только к широкому спектру интересов личности, но и к интересам местного сообщества.

Библиотека отражает жизнь общества, его потребности, поскольку существует с ним в одном культурном пространстве. Библиотека выступает как структурное единство четырёх компонентов: документа, абонента, персонала (библиотекаря) и материально-технической базы.

Таким образом, с одной стороны, библиотека развивается в условиях местного самоуправления, а с другой – она становится субъектом местного самоуправления, способным помочь его развитию.

Сейчас многие библиотеки стараются так организовать свою деятельность, чтобы местное сообщество увидело бы в библиотеке партнера, который может быть весьма полезен при решении многих социальных задач.

Этого принципа придерживается и наша Центральная детская библиотека, расширяя границы сотрудничества с муниципальным сообществом на основе договора сотрудничества, как в устной, так и в письменной форме.

Новосильская центральная детская библиотека занимает достойное место в культурной жизни небольшого провинциального, в прошлом купеческого городка с многовековой историей, который является родиной многих известных людей, прославивших не только свой родной город, Орловскую область, но и всю страну.

Наиболее тесно связанными с библиотекой остаются школа и детский сад, именно эти социальные институты формируют образовательное пространство на местах.

Деятельность детской библиотеки, направленная на воспитание, образование, развитие личности читателя и осуществляемая специфическими профессиональными средствами библиотечной работы, не будет иметь высоких результатов, если её ограничивать рамками библиотеки.

Поэтому мы не только рады видеть читателей и посетителей у себя в библиотеке, но и сами часто проводим мероприятия в школе, детских садах или профессиональном училище.

Сегодня библиотечное обслуживание осмысливается специалистами как деятельность, способствующая успешному вхождению личности в социум, помогающая в решении основных проблем данного периода жизни. Поэтому задача детской библиотеки, во-первых, состоит в том, чтобы организовать серии библиотечных мероприятий информационного и рекомендательного характера по широкому кругу мировоззренческих проблем, предназначенных как для индивидуального читателя, так и для всех пользователей в целом, во-вторых, создать условия для самопознания и реализации потенциала личности: через библиотечное общение, досуговую деятельность, а так же через целенаправленное анкетирование, например, в целях определения конкретных качеств личности, в-третьих, создать в библиотечной среде атмосферу высокой нравственности, подчинить библиотечное общение этическим и этикетным нормам. В этом нам помогает сотрудничество со специалистами администрации города и района, КДН, ГИБДД.

Известные слова академика Д. С. Лихачева о том, что «библиотека – это фундамент культуры» означают, что на этом фундаменте зиждется как культура общества в целом, так и культура каждого отдельного его члена. Возможность «опереться» на этот фундамент – библиотеку – особенно важна, конечно, для молодежи. Необходимо, чтобы молодые люди, учащиеся, особенно живущие в провинции, где инфраструктура культуры небогата, могли бы получить необходимую информацию, помощь, совет в библиотеке. Что касается дифференцированного обслуживания, то в последнее время в детских библиотеках стали выделять не только традиционные группы учащихся (школьники, студенты, учащиеся ПТУ и т.д.), но и такие группы, как «дети с ограниченными физическими возможностями», дети группы «Риска», дети из семей, находящихся в социально опасном положении, «одаренные дети». К этим читательским группам детская библиотека формирует особый подход. В основе библиотечного обслуживания этих групп читателей лежит не только оказание помощи в получении информации, но и желание информационными средствами помочь в жизненных, житейских проблемах. Важнейшей сферой библиотечного обслуживания, где так же идут инновационные процессы, является сфера взаимоотношений пользователя и библиотекаря. На базе ЦДБ созданы кружок «Мастерилка» для младших школьников, клуб «Краеведушка» для среднего школьного возраста и клуб «Собеседник» для старшеклассников. Являясь членами Совета общественности, действующего при администрации города Новосиль, мы общаемся с нашими читателями не только в библиотеке, но и посещаем их на дому. В рамках акции «Ёлочка доброты», организованной ЦБС совместно с РДК, члены актива ЦДБ принимали участие в Новогоднем поздравлении воспитанников Мценского детского дома и воспитанников детского сада № 2.

Сегодня каждая библиотека старательно собирает и хранит материалы по фактам местной истории, годами накапливает местный материал. Наравне с краеведческим музеем библиотека становится собирателем, хранителем и проводником культурных традиций. В своей повседневной работе она решает множество задач: сохраняет и передает культурные традиции во времени и

пространстве, обеспечивая память поколений; формирует нравственные позиции молодежи, создает особую культурную, образовательную и интеллектуальную среду в обществе; участвует в социальной реабилитации социально незащищенных людей; способствует повышению уровня культурных и образовательных потребностей местного социума. Краеведческая работа каждой библиотеки весьма разнообразна, каждая библиотека имеет свое лицо, находит свою «изюминку», направление.

Образовательная деятельность в области краеведения в нашей библиотеке находит выражение в различных формах: создании клубов, организации в библиотеке краеведческих стилизованных уголков, обсуждении краеведческих книг, вечеров-встреч с писателями, краеведами, интересными людьми, земляками, достигшими в жизни определенных вершин, а также – проведении викторин, конкурсов на лучшего знатока края, игр-путешествий, краеведческих чтений, фольклорных праздников. К 70-летию освобождения Орловщины от немецко-фашистских захватчиков мы оформили фотоальбом воинских и братских захоронений Новосильского района «Помнить память велит». В сборе материала нам помогали сотрудники краеведческого музея и военного комиссариата. Наши работники, участвуя в вокальной группе Дома культуры, казачьего хора «Волюшка», демонстрируют своим читателям любовь и уважение к русской культуре, к народным традициям.

Несмотря на повышенный интерес наших детей и подростков к мобильным телефонам, компьютерам, Интернету, всё-таки книга, чтение формируют духовно зрелую, образованную и социально ценную личность. Интерес к чтению способен повыситься через зрелищные формы работы, потому что они имеют свою динамику и обладают специфическими особенностями положительного воздействия на каждого читателя. Читателей надо удивлять и показывать что-то новое, сегодня люди хотят ходить туда, где они могут получить эмоции и интеллектуальный опыт. Большой популярностью среди наших читателей пользуются такие формы работы, как экологическая игра-путешествие, краеведческая викторина, поэтический флэш-моб, социологический опрос, конкурс на самого добросовестного читателя, самый читающий класс. Привлекает ребят тот факт, что Грамоты, Дипломы и призы, которые им вручаются, сделаны работниками библиотеки и членами читательского актива ЦДБ.

В течение 2013 года у ЦДБ сложились теплые взаимоотношения сотрудничества с областной детской библиотекой им. М. М. Пришвина. Мы с удовольствием откликаемся на все предложения посетить выездные творческие лаборатории, принять участие в конкурсах и презентациях. И очень приятно чувствовать поддержку, методическую помощь и понимание с их стороны.

Важную роль в привлечении читателей в библиотеку играет сотрудничество со СМИ. Публикации в местной газете «Новосильские вести» о жизни не только Центральной детской библиотеки, но и всей Новосильской ЦБС всегда вызывают интерес у жителей разных возрастов.

Таким образом, сегодня можно сделать вывод о том, что, несмотря на сложные условия существования, детская библиотека находит возможности и

ресурсы выполнять свои основные задачи и функции, важнейшие из которых направлены на удовлетворение образовательных информационных, культурных, социальных потребностей личности и населения в целом, на сохранение местного социума, расширения его образовательного пространства.

**СТАТИСТИЧЕСКИЕ ПОКАЗАТЕЛИ
ДЕЯТЕЛЬНОСТИ БИБЛИОТЕК ОРЛОВСКОЙ ОБЛАСТИ
2013 ГОД**

(ТАБЛИЦЫ)

ТАБЛИЦА 1

ОСНОВНЫЕ и ОТНОСИТЕЛЬНЫЕ ПОКАЗАТЕЛИ РАБОТЫ БИБЛИОТЕК ОРЛОВСКОЙ ОБЛАСТИ. 2013 год

№	Наименование районов / городов / областных библиотек	Население (тыс. чел.)	Кол-во библиотек	ЦБС и объединения	Кол-во польз. (тыс. чел.)	% охвата населения	Посещения (тыс. единиц)	Посещаемость	Книго-выдача (тыс. экз.)	Читаемость	Фонд (тыс. экз.)	Обращаемость
		1	2	3	4	5	6	7	8	9	10	11
1	Болховский	17,7	21	1	10,1	57,1	90,3	8,9	246,82	24,4	236,86	1,0
2	Верховский	16,4	21	1	9,4	57,3	78,3	8,3	238,60	25,4	233,12	1,0
3	Глазуновский:											
	Общедоступные б-ки	5,6	1	0	2,8	50,0	22,3	8,0	61,39	21,9	67,97	0,9
	Б-ки в составе УКДТ	7,0	14	0	4,5	64,3	47,7	10,6	90,79	20,2	88,67	1,0
	Всего	12,6	15	0	7,3	57,9	70,0	9,6	152,18	20,8	156,64	1,0
4	Дмитровский	11,3	19	0	8,1	71,7	89,1	11,0	180,61	22,3	180,10	1,0
5	Должанский	11,0	22	1	8,7	79,1	62,6	7,2	148,75	17,1	151,58	1,0
6	Залогощенский:											
	Общедоступные б-ки	5,1	1	0	2,2	*	14,1	6,4	53,86	24,5	37,12	1,5
	Б-ки в составе УКДТ	*	15	0	7,0	*	64,2	9,2	146,04	20,9	107,71	1,4
	Всего	14,6	16	0	9,2	63,0	78,3	8,5	199,90	21,7	144,83	1,4
7	Знаменский	4,7	11	1	3,2	68,1	45,5	14,2	76,26	23,8	92,50	0,8
8	Колпнянский:											
	Общедоступные б-ки	0	0	0	0	*	0	*	0		0	*
	Б-ки в составе УКДТ	13,8	19	0	8,4	60,9	75,9	9,0	196,36	23,4	195,08	1,0
	Всего	13,8	19	0	8,4	60,9	75,9	9,0	196,36	23,4	195,08	1,0
9	Корсаковский	4,5	11	1	3,6	80,0	56,8	15,8	94,52	26,3	82,06	1,2
10	Краснозоренский	6,0	14	1	4,8	80,0	49,0	10,2	95,85	20,0	122,51	0,8
11	Кромской:											
	Общедоступные б-ки	6,9	2	1	4,5	65,2	45,8	10,2	107,55	23,9	75,81	1,4
	Б-ки в составе УКДТ	14,3	18	0	7,0	49,0	70,7	10,1	145,03	20,7	100,24	1,5
	Всего	21,2	20	1	11,5	54,2	116,5	10,1	252,58	22,0	176,05	1,4
12	Ливенский:											
	Общедоступные б-ки	*	2	1	4,3	*	53,2	12,4	177,35	41,2	94,32	1,9
	Б-ки в составе УКДТ	31,3	39	0	14,6	46,6	147,1	10,1	276,02	18,9	297,09	0,9
	Всего	31,3	41	1	18,9	*	200,3	10,6	453,37	24,0	391,41	1,2

		1	2	3	4	5	6	7	8	9	10	11
13	Малоархангельский:											
	Общедоступные б-ки	3,5	2	1	2,8	80,0	27,0	9,6	116,79	41,7	52,60	2,2
	Б-ки в составе УКДТ	7,2	15	0	4,4	61,1	37,3	8,5	85,52	19,4	94,3	0,9
	Всего	10,7	17	1	7,2	67,3	64,3	8,9	202,31	28,1	146,9	1,4
14	Мценский:											
	Общедоступные б-ки	*	1	0	5,9	*	41,5	7,0	135,74	23,0	107,67	1,3
	Б-ки в составе УКДТ	19,0	27	0	9,5	50,0	96,5	10,2	206,64	21,8	197,72	1,0
	Всего	19,0	28	0	15,4	*	138,0	9,0	342,38	22,2	305,39	1,1
15	Новодеревеньковский	10,1	20	1	7,7	76,2	93,8	12,2	192,77	25,0	193,27	1,0
16	Новосильский	8,1	12	1	5,5	67,9	60,1	10,9	118,81	21,6	128,58	0,9
17	Орловский	70,5	35	1	18,6	26,4	235,6	12,7	452,43	24,3	278,26	1,6
18	Покровский:											
	Общедоступные б-ки	4,3	2	1	2,5	58,1	28,9	11,6	68,38	27,4	35,94	1,9
	Б-ки в составе УКДТ	9,6	25	0	7,3	76,0	102,3	14,0	175,52	24,0	188,59	0,9
	Всего	13,9	27	1	9,8	70,5	131,2	13,4	243,90	24,9	224,53	1,1
19	Свердловский	15,9	21	1	9,4	59,1	112,6	12,0	263,89	28,1	166,08	1,6
20	Сосковский	5,5	13	1	3,3	57,9	44,6	13,5	89,59	27,1	118,78	0,8
21	Троснянский:											
	Общедоступные б-ки	0	0	0	0	*	0	*	0	*	0	*
	Б-ки в составе УКДТ	9,6	17	0	7,2	75,0	56,5	7,8	128,04	17,8	127,27	1,0
	Всего	9,6	17	0	7,2	75,0	56,5	7,8	128,04	17,8	127,27	1,0
22	Урицкий	19,0	15	1	11,1	58,4	120,1	10,8	238,69	21,5	130,23	1,8
23	Хотынецкий	9,5	15	1	6,4	67,3	63,8	10,0	153,91	24,0	129,93	1,2
24	Шаблыкинский	7,2	15	1	4,6	63,9	45,9	10,0	104,12	22,6	118,08	0,9
	Итого по районам:											
	Общедоступные б-ки	*	276	18	139,5	*	1480,9	10,6	3416,68	24,5	2833,37	1,2
	Б-ки в составе УКДТ	*	189	0	69,9	*	698,2	10,0	1449,96	20,7	1396,67	1,0
	Всего	364,1	465	18	209,4	57,5	2179,1	10,4	4866,64	23,2	4230,04	1,2

		1	2	3	4	5	6	7	8	9	10	11
25	г. Ливны	49,0	4	1	5,6	11,4/20,2 ⁸	53,8	9,6	163,28	29,2	90,35	1,8
26	г. Мценск	39,8	5	1	5,7	14,3/29,1 ⁹	41,5	7,3	112,89	19,8	49,74	2,3
27	г. Орел:											
	Общедоступные б-ки	*	18	1	79,3	*	637,2	8,0	1566,14	19,7	718,88	2,2
	Б-ки в составе УКДТ	*	1	0	1,3	*	7,1	5,5	33,85	26,0	25,72	1,3
	Всего	317,1	19	1	80,6	25,4/36,7¹⁰	644,3	8,0	1599,99	19,8	744,6	2,1
	Итого по городам:											
	Общедоступные б-ки	*	27	3	90,6	*	732,5	8,1	1842,31	20,3	858,97	2,1
	Б-ки в составе УКДТ	*	1	0	1,3	*	7,1	5,5	33,85	26,0	25,72	1,3
	Всего	405,9	28	3	91,9	22,6/34,0	739,60	8,0	1876,16	20,4	884,69	2,1
	Итого по муниц. б-кам:											
	Общедоступные б-ки	*	303	21	230,1	*	2213,4	9,6	5258,99	22,9	3692,34	1,4
	Б-ки в составе УКДТ	*	190	0	71,2	*	705,3	9,9	1483,81	20,8	1422,39	1,0
	Всего	770,0	493	21	301,3	39,1	2918,7	9,7	6742,80	22,4	5114,73	1,3
28	ОПБ им. И. А. Бунина	*	1	*	21,1	*	157,4	7,5	662,75	31,4	559,40	1,2
29	ОДБ им. М.М. Пришвина	*	1	*	11,5	*	56,3	4,9	159,73	13,9	101,02	1,6
30	Обл. спецб-ка для слепых	*	1	*	3,3	*	41,3	12,5	139,10	42,2	118,40	1,2
	Итого по обл. б-кам	*	3	*	35,9	*	255,0	7,1	961,58	26,8	778,82	1,2
	Итого по области:											
	Общедоступ. б-ки	*	306	21	266,0	*	2468,4	9,3	6220,57	23,4	4471,16	1,4
	Б-ки в составе УКДТ	*	190	0	71,2	*	705,3	9,9	1483,81	20,8	1422,39	1,0
	Всего	770,0	496	21	337,2	43,8	3173,7	9,4	7704,38	22,8	5893,55	1,3

⁸ За дробью - с МБУ Ливенского района «ЦМБ им. А. С. Пушкина».

⁹ За дробью - с МБУ «Мценская МРБ им. И. С. Тургенева».

¹⁰ За дробью - с областными библиотеками.

ОСНОВНЫЕ ПОКАЗАТЕЛИ РАБОТЫ БИБЛИОТЕК ОРЛОВСКОЙ ОБЛАСТИ.

2013 год в сравнении с 2012 годом

№	Наименование районов / городов / областных библиотек	Население (тыс. чел.)		Кол-во библиотек		ЦБС и объединения		Число пользователей (тыс. чел.)		Кол-во посещений (тыс. единиц)		Фонд (тыс. экз.)		Книговыдача (тыс. экз.)	
		2012	2013	2012	2013	2012	2013	2012	2013	2012	2013	2012	2013	2012	2013
		1	2	3	4	5	6	7	8	9	10	11	12	13	14
1	Болховский	17,8	17,7	21	21	1	1	10,8	10,1	97,2	90,3	238,00	236,86	263,70	246,82
2	Верховский	16,5	16,4	21	21	1	1	9,8	9,4	81,9	78,3	232,29	233,12	246,27	238,60
3	Глазуновский:														
	Общедоступные б-ки	5,6	5,6	1	1	0	0	2,8	2,8	22,5	22,3	67,81	67,97	67,48	61,39
	Б-ки в составе УКДТ	7,1	7,0	14	14	0	0	4,2	4,5	43,1	47,7	88,68	88,67	80,98	90,79
	Всего	12,7	12,6	15	15	0	0	7,0	7,3	65,6	70,0	156,49	156,64	148,46	152,18
4	Дмитровский	11,5	11,3	19	19	0	0	8,9	8,1	96,0	89,1	182,31	180,10	206,07	180,61
5	Должанский	11,3	11,0	22	22	1	1	8,7	8,7	62,8	62,6	156,07	151,58	150,65	148,75
6	Залогощенский:														
	Общедоступные б-ки	5,1	5,1	1	1	0	0	2,2	2,2	13,6	14,1	36,60	37,12	53,52	53,86
	Б-ки в составе УКДТ	*	*	15	15	0	0	7,2	7,0	65,7	64,2	108,14	107,71	149,22	146,04
	Всего	14,9	14,6	16	16	0	0	9,4	9,2	79,3	78,3	144,74	144,83	202,74	199,9
7	Знаменский	4,8	4,7	11	11	1	1	3,6	3,2	53,1	45,5	92,40	92,50	85,72	76,26
8	Колпнянский:														
	Общедоступные б-ки	0	0	0	0	0	0	0	0	0	0	0	0	0	0
	Б-ки в составе УКДТ	14,4	13,8	19	19	0	0	8,5	8,4	76,3	75,9	213,93	195,08	197,36	196,36
	Всего	14,4	13,8	19	19	0	0	8,5	8,4	76,3	75,9	213,93	195,08	197,36	196,36
9	Корсаковский	4,7	4,5	11	11	1	1	3,6	3,6	56,6	56,8	83,60	82,06	92,73	94,52
10	Краснозоренский	6,1	6,0	14	14	1	1	4,9	4,8	48,8	49,0	123,02	122,51	99,84	95,85
11	Кромской:														
	Общедоступные б-ки	21,2	6,9	20	2	1	1	12,3	4,5	116,9	45,8	177,87	75,81	256,74	107,55
	Б-ки в составе УКДТ	0	14,3	0	18	0	0	0	7,0	0	70,7	0	100,24	0	145,03
	Всего	21,2	21,2	20	20	1	1	12,3	11,5	116,9	116,5	177,87	176,05	256,74	252,58

		1	2	3	4	5	6	7	8	9	10	11	12	13	14
12	Ливенский:														
	Общедоступные б-ки	*	*	2	2	1	1	5,2	4,3	49,4	53,2	99,95	94,32	181,26	177,35
	Б-ки в составе УКДТ	31,7	31,3	39	39	0	0	14,8	14,6	145,4	147,1	300,14	297,09	277,77	276,02
	Всего	31,7	31,3	41	41	1	1	20,0	18,9	194,8	200,3	400,09	391,41	459,03	453,37
13	Малоархангельский:														
	Общедоступные б-ки	3,5	3,5	2	2	1	1	2,8	2,8	27,0	27,0	51,68	52,60	116,59	116,79
	Б-ки в составе УКДТ	7,5	7,2	15	15	0	0	4,6	4,4	39,0	37,3	94,30	94,3	87,21	85,52
	Всего	11,0	10,7	17	17	1	1	7,4	7,2	66,0	64,3	145,98	146,9	203,80	202,31
14	Мценский:														
	Общедоступные б-ки	*	*	1	1	0	0	6,0	5,9	44,2	41,5	108,79	107,67	141,30	135,74
	Б-ки в составе УКДТ	19,0	19,0	27	27	0	0	9,8	9,5	94,9	96,5	192,68	197,72	204,31	206,64
	Всего	19,0	19,0	28	28	0	0	15,8	15,4	139,1	138,0	301,47	305,39	345,61	342,38
15	Новодеревеньковский	10,4	10,1	20	20	1	1	8,5	7,7	103,6	93,8	193,33	193,27	211,14	192,77
16	Новосильский	8,2	8,1	13	12	1	1	5,4	5,5	59,6	60,1	134,99	128,58	116,88	118,81
17	Орловский	69,8	70,5	35	35	1	1	18,5	18,6	233,1	235,6	276,96	278,26	441,79	452,43
18	Покровский:														
	Общедоступные б-ки	4,3	4,3	2	2	1	1	4,1	2,5	39,8	28,9	35,12	35,94	87,14	68,38
	Б-ки в составе УКДТ	9,8	9,6	25	25	0	0	7,5	7,3	102,6	102,3	188,04	188,59	178,82	175,52
	Всего	14,1	13,9	27	27	1	1	11,6	9,8	142,4	131,2	223,16	224,53	265,96	243,90
19	Свердловский	16,2	15,9	21	21	1	1	9,5	9,4	114,9	112,6	171,88	166,08	262,71	263,89
20	Сосковский	5,7	5,5	13	13	1	1	3,4	3,3	48,0	44,6	119,11	118,78	92,49	89,59
21	Троснянский:														
	Общедоступные б-ки	0	0	0	0	0	0	0	0	0	0	0	0	0	0
	Б-ки в составе УКДТ	9,8	9,6	17	17	0	0	7,5	7,2	60,2	56,5	127,52	127,27	131,48	128,04
	Всего	9,8	9,6	17	17	0	0	7,5	7,2	60,2	56,5	127,52	127,27	131,48	128,04
22	Урицкий	18,8	19,0	15	15	1	1	11,2	11,1	125,2	120,1	136,46	130,23	243,12	238,69
23	Хотынецкий	9,8	9,5	15	15	1	1	6,4	6,4	65,3	63,8	129,37	129,93	159,02	153,91
24	Шаблыкинский	7,4	7,2	15	15	1	1	4,7	4,6	48,8	45,9	121,15	118,08	107,05	104,12

		1	2	3	4	5	6	7	8	9	10	11	12	13	14
	Итого по районам:														
	Общедоступные б-ки	*	*	295	276	18	18	153,3	139,5	1608,3	1480,9	2968,76	2833,37	3683,21	3416,68
	Б-ки в составе УКДТ	*	*	171	189	0	0	64,1	69,9	627,2	698,2	1313,43	1396,67	1397,15	1449,96
	Всего	367,7	364,1	466	465	18	18	217,4	209,4	2235,5	2179,1	4282,19	4230,04	4990,36	4866,64
25	г. Ливны	49,3	49,0	4	4	1	1	5,6	5,6	53,4	53,8	89,58	90,35	162,65	163,28
26	г. Мценск	40,7	39,8	7	5	1	1	6,3	5,7	45,4	41,5	79,45	49,74	132,97	112,89
27	г. Орел:														
	Общедоступные б-ки	*	*	18	18	1	1	79,2	79,3	639,2	637,2	729,60	718,88	1566,98	1566,14
	Б-ки в составе УКДТ	*	*	1	1	0	0	1,4	1,3	6,6	7,1	25,64	25,72	34,25	33,85
	Всего	318,1	317,1	19	19	1	1	80,6	80,6	645,8	644,3	755,24	744,6	1601,23	1599,99
	Итого по городам:														
	Общедоступные б-ки	*	*	29	27	3	3	91,1	90,6	738,0	732,5	898,63	858,97	1862,60	1842,31
	Б-ки в составе УКДТ	*	*	1	1	0	0	1,4	1,3	6,6	7,1	25,64	25,72	34,25	33,85
	Всего	408,1	405,9	30	28	3	3	92,5	91,9	744,6	739,6	924,27	884,69	1896,85	1876,16
	Итого по муниц. б-кам:														
	Общедоступные б-ки	*	*	324	303	21	21	244,4	230,1	2346,3	2213,4	3867,39	3692,34	5545,81	5258,99
	Б-ки в составе УКДТ	*	*	172	190	0	0	65,5	71,2	633,8	705,3	1339,07	1422,39	1341,40	1483,81
	Всего	775,8	770,0	496	493	21	21	309,9	301,3	2980,1	2918,7	5206,46	5114,73	6887,21	6742,80
28	ОПБ им. И. А. Бунина	*	*	1	1	*	*	22,0	21,1	144,4	157,4	562,62	559,40	659,25	662,75
29	ОДБ им. М. М. Пришвина	*	*	1	1	*	*	10,9	11,5	53,1	56,3	100,96	101,02	157,42	159,73
30	Обл. спецб-ка для слепых	*	*	1	1	*	*	3,3	3,3	38,5	41,3	118,08	118,40	143,68	139,10
	Итого по обл. б-кам	*	*	3	3	*	*	36,2	35,9	236,0	255,0	781,66	778,82	960,35	961,58
	Итого по области:														
	Общедоступ. б-ки	*	*	327	306	21	21	280,6	266,0	2582,3	2468,4	4649,05	4471,16	6506,16	6220,57
	Б-ки в составе УКДТ	*	*	172	190	0	0	65,5	71,2	633,8	705,3	1339,07	1422,39	1341,40	1483,81
	Всего	775,8	770,0	499	496	21	21	346,1	337,2	3216,1	3173,7	5988,12	5893,55	7847,56	7704,38

ОТНОСИТЕЛЬНЫЕ ПОКАЗАТЕЛИ РАБОТЫ БИБЛИОТЕК ОРЛОВСКОЙ ОБЛАСТИ.
2013 год в сравнении с 2012 годом

№	Наименование районов / городов / областных библиотек	% охвата населения		Читаемость		Посещаемость		Обращаемость	
		2012	2013	2012	2013	2012	2013	2012	2013
		1	2	3	4	5	6	7	8
1	Болховский	60,7	57,1	24,4	24,4	9,0	8,9	1,1	1,0
2	Верховский	59,4	57,3	25,1	25,4	8,4	8,3	1,1	1,0
3	Глазуновский:								
	Общедоступные б-ки	50,0	50,0	24,1	21,9	8,0	8,0	1,0	0,9
	Б-ки в составе УКДТ	59,2	64,3	19,3	20,2	10,3	10,6	0,9	1,0
	Всего	55,1	57,9	21,2	20,8	9,4	9,6	0,9	1,0
4	Дмитровский	75,4	71,7	23,2	22,3	10,8	11,0	1,1	1,0
5	Должанский	77,0	79,1	17,3	17,1	7,2	7,2	1,0	1,0
6	Залегощенский:								
	Общедоступные б-ки	*	*	24,3	24,5	6,2	6,4	1,5	1,5
	Б-ки в составе УКДТ	*	*	20,7	20,9	9,1	9,2	1,4	1,4
	Всего	63,1	63,0	21,6	21,7	8,4	8,5	1,4	1,4
7	Знаменский	75,0	68,1	23,8	23,8	14,8	14,2	0,9	0,8
8	Колпнянский:								
	Общедоступные б-ки	*	*	*		*	*	*	*
	Б-ки в составе УКДТ	59,0	60,9	23,2	23,4	9,0	9,0	0,9	1,0
	Всего	59,0	60,9	23,2	23,4	9,0	9,0	0,9	1,0
9	Корсаковский	78,3	80,0	25,8	26,3	15,7	15,8	1,1	1,2
10	Краснозоренский	80,3	80,0	20,4	20,0	10,0	10,2	0,8	0,8
11	Кромской:								
	Общедоступные б-ки	58,0	65,2	20,9	23,9	9,5	10,2	1,4	1,4
	Б-ки в составе УКДТ	*	49,0	*	20,7	*	10,1	*	1,5
	Всего	58,0	54,2	20,9	22,0	9,5	10,1	1,4	1,4
12	Ливенский:								
	Общедоступные б-ки	*	*	34,9	41,2	9,5	12,4	1,8	1,9
	Б-ки в составе УКДТ	46,7	46,6	18,8	18,9	9,8	10,1	0,9	0,9
	Всего	*	*	23,0	24,0	9,7	10,6	1,1	1,2

		1	2	3	4	5	6	7	8
13	Малоархангельский:								
	Общедоступные б-ки	80,0	80,0	41,6	41,7	9,6	9,6	2,3	2,2
	Б-ки в составе УКДТ	61,3	61,1	19,0	19,4	8,5	8,5	0,9	0,9
	Всего	67,3	67,3	27,5	28,1	8,9	8,9	1,4	1,4
14	Мценский:								
	Общедоступные б-ки	*	*	23,6	23,0	7,4	7,0	1,3	1,3
	Б-ки в составе УКДТ	51,6	50,0	20,8	21,8	9,7	10,2	1,1	1,0
	Всего	*	*	21,9	22,2	8,8	9,0	1,1	1,1
15	Новодеревеньковский	76,2	76,2	24,8	25,0	12,2	12,2	1,1	1,0
16	Новосильский	67,9	67,1	21,6	21,6	11,0	10,9	0,9	0,9
17	Орловский	26,4	26,6	23,9	24,3	12,6	12,7	1,6	1,6
18	Покровский:								
	Общедоступные б-ки	95,3	58,1	21,3	27,4	9,7	11,6	2,5	1,9
	Б-ки в составе УКДТ	76,5	76,0	23,8	24,0	13,7	14,0	1,0	0,9
	Всего	82,3	70,5	22,9	24,9	12,3	13,4	1,2	1,1
19	Свердловский	58,6	59,1	27,7	28,1	12,1	12,0	1,5	1,6
20	Сосковский	59,6	60,0	27,2	27,1	14,1	13,5	0,8	0,8
21	Троснянский:								
	Общедоступные б-ки	*	*	*	*	*	*	*	*
	Б-ки в составе УКДТ	76,5	75,0	17,5	17,8	8,0	7,8	1,0	1,0
	Всего	76,5	75,0	17,5	17,8	8,0	7,8	1,0	1,0
22	Урицкий	59,6	58,4	21,7	21,5	11,2	10,8	1,8	1,8
23	Хотынецкий	65,3	67,3	24,8	24,0	10,2	10,0	1,2	1,2
24	Шаблыкинский	63,5	63,9	22,8	22,6	10,4	10,0	0,9	0,9
	Итого по районам:								
	Общедоступные б-ки	*	*	24,0	24,5	10,5	10,6	1,2	1,2
	Б-ки в составе УКДТ	*	*	21,8	20,7	9,8	10,0	1,1	1,0
	Всего	59,2	57,5	23,0	23,2	10,3	10,4	1,2	1,2

		1	2	3	4	5	6	7	8
25	г. Ливны ¹¹	11,4 / 21,9	11,4/20,2 ¹²	29,0	29,2	9,5	9,6	1,8	1,8
26	г. Мценск ¹³	15,5 / 30,2	14,3/29,1 ¹⁴	21,1	19,8	7,2	7,3	1,7	2,3
27	г. Орел:								
	Общедоступные б-ки	*	*	19,8	19,7	8,1	8,0	2,1	2,2
	Б-ки в составе УКДТ	*	*	24,5	26,0	4,7	5,5	1,3	1,3
	Всего ¹⁵	25,3 / 36,7	25,4/36,7¹⁶	19,9	19,8	8,0	8,0	2,1	2,1
	Итого по городам:								
	Общедоступные б-ки	*	*	20,4	20,3	8,1	8,1	2,1	2,1
	Б-ки в составе УКДТ	*	*	24,5	26,0	4,7	5,5	1,3	1,3
	Всего	22,7 / 34,3	22,6/34,0	20,5	20,4	8,0	8,0	2,1	2,1
	Итого по муниц б-кам:								
	Общедоступные б-ки	*	*	22,7	22,9	9,6	9,6	1,4	1,4
	Б-ки в составе УКДТ	*	*	20,5	20,8	9,7	9,9	1,0	1,0
	Всего	39,9	39,1	22,2	22,4	9,6	9,7	1,3	1,3
28	ОПБ им. И. А. Бунина	*	*	30,0	31,4	6,6	7,5	1,2	1,2
29	ОДБ им. М. М. Пришвина	*	*	14,4	13,9	4,9	4,9	1,6	1,6
30	Обл. спецб-ка для слепых	*	*	43,5	42,2	11,7	12,5	1,2	1,2
	Итого по обл. б-кам	*	*	26,5	26,8	6,5	7,1	1,2	1,2
	Итого по области:								
	Общедоступные б-ки	*	*	23,2	23,4	9,2	9,3	1,4	1,4
	Б-ки в составе УКДТ	*	*	20,5	20,8	9,7	9,9	1,0	1,0
	Всего	44,6	43,8	22,7	22,8	9,3	9,4	1,3	1,3

¹¹ За чертой - с МБУ Ливенского района «ЦМБ им. А. С. Пушкина».

¹² За чертой - с МБУ Ливенского района «ЦМБ им. А. С. Пушкина».

¹³ За чертой - с МБУК «Мценская МРБ им. И. С. Тургенева».

¹⁴ За чертой - с МБУ «Мценская МРБ им. И. С. Тургенева».

¹⁵ За чертой - с областными библиотеками.

¹⁶ За чертой - с областными библиотеками.

ОСНОВНЫЕ ПОКАЗАТЕЛИ РАБОТЫ СЕЛЬСКИХ БИБЛИОТЕК ОРЛОВСКОЙ ОБЛАСТИ.

2013 год в сравнении с 2012 годом

№	Наименование районов	Сельское население (тыс. чел.)		Число библиотек		Число пользователей (тыс. чел.)		Кол-во посещений (тыс. единиц)		Кн. фонд (тыс. экз.)		Книговыдача (тыс. экз.)	
		2012	2013	2012	2013	2012	2013	2012	2013	2012	2013	2012	2013
		1	2	3	4	5	6	7	8	9	10	11	12
1	Болховский	6,3	6,3	19	19	5,6	5,1	51,2	46,9	138,62	138,39	125,09	107,71
2	Верховский	9,4	9,2	19	19	5,6	5,3	48,1	45,0	169,21	169,82	128,97	121,75
3	Глазуновский	7,1	7,0	14	14	4,2	4,5	43,1	47,7	88,68	88,67	80,98	90,79
4	Дмитровский	6,1	5,8	18	18	5,2	5,0	64,3	59,3	117,89	117,00	110,68	101,24
5	Должанский	7,1	6,9	20	20	5,3	5,2	40,0	39,7	114,41	111,74	87,58	85,64
6	Залегощенский	9,7	9,5	14	14	5,5	5,3	49,9	48,4	91,52	90,97	104,10	100,97
7	Знаменский	2,9	2,4	10	10	2,4	2,1	29,0	22,7	72,61	72,67	59,72	50,39
8	Колпнянский	8,2	7,8	17	17	5,2	5,2	55,4	53,9	158,35	144,86	108,09	106,93
9	Корсаковский	3,0	3,0	9	9	2,5	2,5	40,8	41,0	55,39	53,81	60,90	62,61
10	Краснозоренский	4,5	4,2	12	12	3,5	3,5	35,2	36,0	98,09	97,72	75,04	73,82
11	Кромской	14,4	14,3	18	18	7,7	7,0	71,2	70,7	102,32	100,24	148,94	145,03
12	Ливенский	31,7	31,3	39	39	14,8	14,6	145,4	147,1	300,14	297,09	277,77	276,02
13	Малоархангельский	7,5	7,2	15	15	4,6	4,4	39,0	37,3	94,30	94,30	87,21	85,52
14	Мценский	19,0	19,0	27	27	9,8	9,5	94,9	96,5	192,68	197,72	204,31	206,64
15	Новодеревеньковский	6,1	5,9	18	18	5,2	4,7	75,0	68,1	150,92	150,41	137,28	124,12
16	Новосильский	4,7	4,6	11	10	2,5	2,5	33,3	31,4	85,99	79,67	51,30	47,80
17	Орловский	57,9	58,7	33	33	15,2	15,2	197,5	199,8	245,44	246,13	355,10	366,03
18	Покровский	9,8	9,6	25	25	7,5	7,3	102,6	102,3	188,04	188,59	178,82	175,52
19	Свердловский	10,0	9,8	19	19	4,6	4,6	61,0	59,3	120,29	117,82	93,50	93,35
20	Сосковский	3,9	2,9	12	12	2,5	2,4	39,0	38,3	95,04	94,71	71,90	69,97
21	Троснянский	7,3	6,9	15	15	5,0	4,7	42,2	38,0	97,69	97,00	81,54	72,75
22	Урицкий	9,0	9,0	14	14	6,0	5,9	79,2	75,0	86,98	80,43	128,70	124,48
23	Хотынецкий	6,0	5,8	13	13	3,9	4,0	34,7	33,4	89,54	89,89	80,25	75,36
24	Шаблыкинский	4,3	4,1	13	13	2,9	2,8	28,4	27,9	73,94	71,62	56,37	55,55
	Итого	255,9	251,2	424	423	137,2	133,3	1500,4	1465,7	3028,08	2991,27	2894,14	2819,99

ОТНОСИТЕЛЬНЫЕ ПОКАЗАТЕЛИ РАБОТЫ СЕЛЬСКИХ БИБЛИОТЕК ОРЛОВСКОЙ ОБЛАСТИ.

2013 год в сравнении с 2012 годом

№	Наименование районов	% охвата населения		Читаемость		Посещаемость		Обращаемость	
		2012	2013	2012	2013	2012	2013	2012	2013
		1	2	3	4	5	6	7	8
1	Болховский	88,9	81,0	22,3	21,1	9,4	9,2	0,9	0,9
2	Верховский	59,6	57,6	23,0	23,0	8,8	8,5	0,8	0,7
3	Глазуновский	59,2	64,3	19,3	20,2	10,3	10,6	0,9	1,0
4	Дмитровский	85,2	86,2	21,3	20,2	12,4	11,9	0,9	0,9
5	Должанский	74,6	75,4	16,5	16,5	7,5	7,6	0,8	0,8
6	Залегощенский	56,7	55,8	18,9	19,1	9,1	9,1	1,1	1,1
7	Знаменский	82,9	87,5	24,9	24,0	12,1	10,8	0,8	0,7
8	Колпнянский	63,4	66,7	20,8	20,6	10,7	10,4	0,7	0,7
9	Корсаковский	83,3	83,3	24,4	25,2	16,3	16,4	1,1	1,2
10	Краснозоренский	77,8	83,3	21,4	21,1	10,1	10,3	0,8	0,8
11	Кромской	53,5	49,0	19,3	20,1	9,2	10,1	1,5	1,4
12	Ливенский	46,7	46,6	18,8	19,4	9,8	10,1	0,9	0,9
13	Малоархангельский	61,3	61,0	19,0	19,4	8,4	8,5	0,9	0,9
14	Мценский	51,6	50,0	20,8	21,8	9,7	10,2	1,1	1,0
15	Новодеревеньковский	85,2	79,7	26,4	26,4	14,4	14,5	0,9	0,8
16	Новосильский	53,2	53,2	20,5	19,1	13,3	12,6	0,6	0,6
17	Орловский	26,3	25,9	23,4	24,1	13,0	13,1	1,4	1,5
18	Покровский	76,5	76,0	23,8	24,0	13,7	14,0	1,0	0,9
19	Свердловский	46,0	46,9	20,3	20,3	13,3	12,9	0,8	0,8
20	Сосковский	64,1	82,8	28,8	29,2	15,6	16,0	0,8	0,7
21	Троснянский	68,5	68,1	16,3	15,5	8,4	8,1	0,8	0,8
22	Урицкий	66,7	65,6	21,5	21,1	13,2	12,7	1,5	1,5
23	Хотынецкий	65,0	69,0	20,6	18,8	8,9	8,4	0,9	0,8
24	Шаблыкинский	67,4	68,3	19,4	19,8	9,8	10,0	0,8	0,8
	Итого	53,6	53,1	21,1	21,2	10,9	11,0	1,0	0,9

ОТНОСИТЕЛЬНЫЕ ПОКАЗАТЕЛИ РАБОТЫ СЕЛЬСКИХ БИБЛИОТЕК ОРЛОВСКОЙ ОБЛАСТИ.

2013 год в сравнении с 2012 годом

№	Наименование районов	Среднее кол-во пользователей 1-й библиотеки (чел.)		Средняя книговыдача 1-й библиотеки (тыс. экз.)		Средний кн. фонд 1-й библиотеки (тыс. экз.)		Книго-обеспеченность 1-го пользователя (экз.)		Книго-обеспеченность 1-го жителя (экз.)	
		2012	2013	2012	2013	2012	2013	2012	2013	2012	2013
		1	2	3	4	5	6	7	8	9	10
1	Болховский	295	268	6,58	5,67	7,30	7,28	24,75	27,14	22,00	21,97
2	Верховский	295	279	6,79	6,41	8,91	8,94	30,22	32,04	18,00	18,46
3	Глазуновский	300	321	5,78	6,49	6,33	6,33	21,11	19,70	12,49	12,67
4	Дмитровский	289	278	6,15	5,62	6,55	6,50	22,67	23,40	19,32	20,17
5	Должанский	265	260	4,38	4,28	5,72	5,72	21,59	21,49	16,11	16,19
6	Залегощенский	393	379	7,44	7,21	6,54	6,50	16,64	17,16	9,44	9,58
7	Знаменский	240	210	5,97	5,04	7,26	7,27	30,25	34,60	25,03	30,28
8	Колпнянский	305	306	6,36	6,29	9,31	8,52	30,45	27,86	19,31	18,57
9	Корсаковский	278	278	6,77	6,96	6,15	5,97	22,16	21,52	18,46	17,94
10	Краснозоренский	292	292	6,25	6,15	8,17	8,14	28,03	27,92	21,80	23,27
11	Кромской	428	389	8,27	8,06	5,68	5,57	13,29	14,32	7,11	7,01
12	Ливенский	379	374	7,12	7,08	7,70	7,62	20,28	20,35	9,47	9,49
13	Малоархангельский	307	293	5,81	5,70	6,29	6,29	20,50	21,43	12,57	13,10
14	Мценский	363	352	7,57	7,65	7,14	7,32	19,66	20,81	10,14	10,41
15	Новодеревеньковский	289	261	7,63	6,90	8,38	8,36	29,02	32,00	24,74	25,49
16	Новосильский	227	250	4,57	4,78	7,82	7,97	34,40	31,87	18,30	17,32
17	Орловский	461	461	10,76	11,09	7,44	7,46	16,15	16,19	4,24	4,19
18	Покровский	300	292	7,15	7,02	7,52	7,54	25,07	25,83	19,19	19,64
19	Свердловский	242	242	4,92	4,91	6,33	6,20	26,15	25,61	12,03	12,02
20	Сосковский	208	200	5,99	5,83	7,92	7,89	38,02	39,46	24,37	32,66
21	Троснянский	333	313	5,44	4,85	6,51	6,47	19,54	20,64	13,38	14,06
22	Урицкий	429	421	9,19	8,89	6,21	5,75	14,50	13,63	9,66	8,94
23	Хотынецкий	300	308	6,17	5,80	6,89	6,91	22,96	22,47	14,92	15,50
24	Шаблыкинский	223	215	4,34	4,27	5,67	5,51	25,50	25,58	17,20	17,47
	Итого	324	315	6,83	6,67	7,18	7,07	22,19	22,44	11,82	11,91

ДОКУМЕНТНЫЕ ФОНДЫ БИБЛИОТЕК ОРЛОВСКОЙ ОБЛАСТИ.

2013 год в сравнении с 2012 годом (тыс. экз.)

№	Наименование районов / городов / областных библиотек	Состоит			Поступило			Выбыло		
		2012	2013	(+ / -)	2012	2013	(+ / -)	2012	2013	(+ / -)
		1	2	3	4	5	6	7	8	9
1	Болховский	238,00	236,86	-1,14	3,45	3,23	-0,22	7,00	4,37	-2,63
2	Верховский	232,29	233,12	+0,83	2,00	2,52	+0,52	3,45	1,69	-1,76
3	Глазуновский:									
	Общедоступные б-ки	67,81	67,97	+0,16	0,63	0,63	0	1,69	0,47	-1,22
	Б-ки в составе УЖДТ	88,68	88,67	-0,01	0,55	0,37	-0,18	1,55	0,38	-1,17
	Всего	156,49	156,64	+0,15	1,18	1,00	-0,18	3,24	0,85	-2,39
4	Дмитровский	182,31	180,10	-2,21	2,59	2,16	-0,43	2,44	4,37	+1,93
5	Должанский	156,07	151,58	-4,49	1,57	0,80	-0,77	1,58	5,29	+3,71
6	Залегощенский:									
	Общедоступные б-ки	36,60	37,12	+0,52	1,60	1,07	-0,53	0,77	0,55	-0,22
	Б-ки в составе УЖДТ	108,14	107,71	-0,43	0,67	0,67	0	5,11	1,10	-4,01
	Всего	144,74	144,83	+0,09	2,27	1,74	-0,53	5,88	1,65	-4,23
7	Знаменский	92,40	92,50	+0,10	0,58	1,43	+0,85	0,89	1,33	+0,44
8	Колпнянский:									
	Общедоступные б-ки	0	0	*	*	*	*	*	*	*
	Б-ки в составе УЖДТ	213,93	195,08	-18,75	19,94	1,70	-18,24	24,69	20,55	-4,14
	Всего	213,93	195,08	-18,75	19,94	1,70	-18,24	24,69	20,55	-4,14
9	Корсаковский	83,60	82,06	-1,54	1,84	2,16	+0,32	0	3,70	+0,70
10	Краснозоренский	123,02	122,51	-0,51	0,45	0,36	-0,09	1,37	0,87	-0,50
11	Кромской:									
	Общедоступные б-ки	177,87	75,81	*	1,09	0,70	*	1,28	0,44	*
	Б-ки в составе УЖДТ	0	100,24	*	*	0,24	*	*	2,32	*
	Всего	177,87	176,05	-1,82	1,09	0,94	-0,15	1,28	2,76	+1,48

		1	2	3	4	5	6	7	8	9
12	Ливенский:									
	Общедоступные б-ки	99,95	94,32	-5,63	0,74	0,77	+0,03	1,43	6,40	+4,97
	Б-ки в составе УКДТ	300,14	297,09	-3,05	3,44	3,24	-0,2	7,12	6,29	-0,83
	Всего	400,09	391,41	-8,68	4,18	4,01	-0,17	8,55	12,69	+4,14
13	Малоархангельский:									
	Общедоступные б-ки	51,68	52,60	+0,92	1,19	1,48	+0,29	1,28	0,56	-0,72
	Б-ки в составе УКДТ	94,30	94,30	0	0,19	0,29	+0,10	2,33	0,29	-2,04
	Всего	145,98	146,90	+0,92	1,38	1,77	+0,39	3,61	0,85	-2,76
14	Мценский:									
	Общедоступные б-ки	108,79	107,67	-1,12	1,94	2,67	+4,61	1,75	3,79	+2,04
	Б-ки в составе УКДТ	192,68	197,72	+5,04	5,06	6,30	+1,24	1,49	1,26	-0,23
	Всего	301,47	305,39	+3,92	7,00	8,97	+1,97	3,24	5,05	+1,81
15	Новодеревеньковский	193,33	193,27	-0,06	1,57	1,91	+0,34	1,49	1,97	+0,48
16	Новосильский	134,99	128,58	-6,41	0,86	0,81	-0,05	2,85	7,22	+4,37
17	Орловский	276,96	278,26	+1,3	6,97	7,41	+0,44	8,93	6,11	-2,82
18	Покровский:									
	Общедоступные б-ки	35,12	35,94	+0,82	1,04	0,82	-0,22	0,09	0,00	-0,09
	Б-ки в составе УКДТ	188,04	188,59	+0,55	1,05	0,55	-0,50	2,29	0,00	-2,29
	Всего	223,16	224,53	+1,37	2,09	1,37	-0,72	2,38	0,00	-2,38
19	Свердловский	171,88	166,08	-5,80	1,62	1,38	-0,24	5,68	7,18	+1,5
20	Сосковский	119,11	118,78	-0,33	0,65	0,53	-0,12	3,04	0,86	-2,18
21	Троснянский:									
	Общедоступные б-ки	0	0	*	*	*	*	*	*	*
	Б-ки в составе УКДТ	127,52	127,27	-0,25	1,08	1,06	-0,02	1,38	1,31	-0,07
	Всего	127,52	127,27	-0,25	1,08	1,06	-0,02	1,38	1,31	-0,07
22	Урицкий	136,46	130,23	-6,23	2,47	1,97	-0,50	3,12	8,20	+5,08
23	Хотынецкий	129,37	129,93	+0,56	1,26	1,04	-0,22	1,40	0,48	-0,92
24	Шаблыкинский	121,15	118,08	-3,07	0,75	0,91	+0,16	7,24	3,98	-3,26

		1	2	3	4	5	6	7	8	9
	Итого по районам:									
	Общедоступные б-ки	2968,76	2833,37	-135,39	36,86	36,76	-0,10	58,77	69,83	+11,06
	Б-ки в составе УКДТ	1313,43	1396,67	+83,24	31,98	14,42	-17,56	45,96	33,50	-12,46
	Всего	4282,19	4230,04	-52,15	68,84	51,18	-17,66	104,73	103,33	-1,40
25	г. Ливны	89,58	90,35	+0,77	2,11	1,90	-0,21	1,14	1,13	-0,01
26	г. Мценск	79,45	49,74	-29,71	1,64	5,21	+3,57	24,68	34,92	+10,24
27	г. Орел:									
	Общедоступные б-ки	729,60	718,88	-10,72	11,42	12,56	+1,14	51,72	23,28	-28,44
	Б-ки в составе УКДТ	25,64	25,72	+0,08	0,13	0,08	-0,05	0,0	0,0	0
	Всего	755,24	744,60	-10,64	11,55	12,64	+1,09	51,72	23,28	-28,44
	Итого по городам:									
	Общедоступные б-ки	898,63	858,97	-39,66	15,17	19,67	+4,50	77,54	59,33	-18,21
	Б-ки в составе УКДТ	25,64	25,72	+0,08	0,13	0,08	+0,21	0,0	0,0	0
	Всего	924,27	884,69	-39,58	15,30	19,75	+4,45	77,54	59,33	-18,21
	Итого по муниц. б-кам:									
	Общедоступные б-ки	3867,39	3692,34	-175,05	52,03	56,43	+4,4	136,31	129,16	-7,15
	Б-ки в составе УКДТ	1339,07	1422,39	+83,32	32,11	14,50	-17,71	45,96	33,50	12,46
	Всего	5206,46	5114,73	-91,73	84,14	70,93	-13,21	182,27	162,66	-19,61
28	ОПБ им. И. А. Бунина	562,62	559,40	-3,22	7,50	7,46	-0,04	6,38	10,68	+4,30
29	ОДБ им.М.М.Пришвина	100,96	101,02	+0,06	2,07	2,21	+0,14	3,41	2,15	-1,26
30	Обл. спецбиблиотека	118,08	118,40	+0,32	3,61	4,39	+0,78	7,11	4,07	-3,04
	Итого по обл. б-кам	781,66	778,82	-2,84	13,18	14,06	+0,88	16,90	16,90	0
	Итого по области:									
	Общедоступные б-ки	4649,05	4471,16	-177,89	65,21	70,49	+5,28	153,21	146,06	-7,15
	Б-ки в составе УКДТ	1339,07	1422,39	+83,32	32,11	14,50	-17,61	45,96	33,50	-12,46
	Всего	5988,12	5893,55	-94,57	97,32	84,99	-12,33	199,17	179,56	-19,61
	%	100	98,42	-1,58	100	87,33	-12,67	100	90,15	-9,85

**ДОКУМЕНТНЫЕ ФОНДЫ БИБЛИОТЕК ОРЛОВСКОЙ ОБЛАСТИ.
ПОСТУПИЛО ЭКЗЕМПЛЯРОВ. 2009- 2012 гг. (тыс. экз.)**

№	Наименование районов / городов / областных библиотек	Поступило				
		2009	2010	2011	2012	2013
		1	2	3	4	5
1	Болховский	1,37	1,91	7,11	3,45	3,23
2	Верховский	1,41	3,37	2,97	2,00	2,52
3	Глазуновский:					
	Общедоступные б-ки	0,46	0,32	1,27	0,63	0,63
	Б-ки, в составе УКДТ	0,45	0,30	1,53	0,55	0,37
	Всего	0,91	0,62	2,80	1,18	1,00
4	Дмитровский	1,40	1,42	3,01	2,59	2,16
5	Должанский	1,64	0,70	3,79	1,57	0,80
6	Залегощенский:					
	Общедоступные б-ки	0,73	0,56	2,74	1,60	1,07
	Б-ки, в составе УКДТ	0,10	0,05	0,60	0,67	0,67
	Всего	0,83	0,61	3,34	2,27	1,74
7	Знаменский:					
	Общедоступные б-ки	0,35	0,36	0,47	0,58	1,43
	Б-ки в составе УКДТ	0,21	0,16	0,34	*	*
	Всего	0,56	0,52	0,81	0,58	1,43
8	Колпнянский:					
	Общедоступные б-ки	1,36	1,07	4,35	*	*
	Б-ки, в составе УКДТ	*	*	*	19,94	1,70
	Всего	1,36	1,07	4,35	19,94	1,70
9	Корсаковский	0,63	0,60	6,65	1,84	2,16
10	Краснозоренский	0,41	0,27	0,78	0,45	0,36
11	Кромской:					
	Общедоступные б-ки	2,14	0,78	2,49	1,09	0,70
	Б-ки, в составе УКДТ	*	*	*	*	0,24
	Всего	2,14	0,78	2,49	1,09	0,94

		1	2	3	4	5
12	Ливенский:					
	Общедоступные б-ки	0,57	0,31	1,43	0,74	0,77
	Б-ки, в составе УКДТ	1,97	2,02	7,18	3,44	3,24
	Всего	2,54	2,33	8,61	4,18	4,01
13	Малоархангельский:					
	Общедоступные б-ки	1,12	0,90	2,30	1,19	1,48
	Б-ки, в составе УКДТ	0,24	0,56	1,31	0,19	0,29
	Всего	1,36	1,46	3,61	1,38	1,77
14	Мценский:					
	Общедоступные б-ки	1,51	1,80	6,35	1,94	2,67
	Б-ки, в составе УКДТ	4,95	2,96	9,50	5,06	6,30
	Всего	6,46	4,76	15,85	7,00	8,97
15	Новодеревеньковский	1,03	1,17	2,31	1,57	1,91
16	Новосильский	1,47	2,58	1,16	0,86	0,81
17	Орловский	2,83	2,44	13,57	6,97	7,41
18	Покровский:					
	Общедоступные б-ки	2,12	1,26	4,68	1,04	0,82
	Б-ки, в составе УКДТ	*	*	*	1,05	0,55
	Всего	2,12	1,26	4,68	2,09	1,37
19	Свердловский	1,60	0,78	3,42	1,62	1,38
20	Сосковский	0,32	0,34	1,94	0,65	0,53
21	Троснянский:					
	Общедоступные б-ки	0,79	0,80	2,21	*	*
	Б-ки, в составе УКДТ	*	*	*	1,08	1,06
	Всего	0,79	0,80	2,21	1,08	1,06
22	Урицкий	1,44	1,05	3,38	2,47	1,97
23	Хотынецкий	1,28	8,61	4,09	1,26	1,04
24	Шаблыкинский	0,57	0,41	1,69	0,75	0,91
	Итого по районам:					
	Общедоступные б-ки	28,55	33,80	84,16	36,86	36,76
	Б-ки в составе УКДТ	7,92	6,05	20,46	31,98	14,42
	Всего	36,47	39,85	104,62	68,84	51,18

		1	2	3	4	5
25	г. Ливны	1,42	0,99	4,55	2,11	1,90
26	г. Мценск	2,81	3,01	3,58	1,64	5,21
27	г. Орел:					
	Общедоступные б-ки	17,34	15,51	18,52	11,42	12,56
	Б-ки в составе УКДТ (ГЦК)	-	-	0	0,13	0,08
	Всего	17,34	15,51	18,52	11,55	12,64
	Итого по городам:					
	Общедоступные б-ки	21,57	19,51	26,65	15,17	19,67
	Б-ки в составе УКДТ	-	-	0	0,13	0,08
	Всего	21,57	19,51	26,65	15,30	19,75
	Итого по муниц. б-кам:					
	Общедоступные б-ки	50,12	53,31	110,81	52,03	56,43
	Б-ки в составе УКДТ	7,92	6,05	20,46	32,11	14,50
	Всего	58,04	59,36	131,27	84,14	70,93
28	ОПБ им. И. А. Бунина	9,60	9,19	7,33	7,50	7,46
29	ОДБ им. М. М. Пришвина	1,00	0,87	4,83	2,07	2,21
30	Обл. спецб-ка для слепых	4,49	4,24	3,28	3,61	4,39
	Итого по обл. б-кам	15,09	14,30	15,44	13,18	14,06
	Итого по области:					
	Общедоступные б-ки	65,21	67,61	126,25	65,21	70,49
	Б-ки в составе УКДТ	7,92	6,05	20,46	32,11	14,50
	Всего	73,13	73,66	146,71	97,32	84,99

**ДОКУМЕНТНЫЕ ФОНДЫ СЕЛЬСКИХ БИБЛИОТЕК ОРЛОВСКОЙ ОБЛАСТИ.
ПОСТУПИЛО ЭКЗЕМПЛЯРОВ¹⁷ В 2009- 2013 гг. (тыс. экз.)**

№	Наименование районов	Поступило всего					В среднем на 1 библиотеку				
		2009	2010	2011	2012	2013	2009	2010	2011	2012	2013
		1	2	3	4	5	6	7	8	9	10
1	Болховский	0,62	1,15	3,04	1,58	1,56	0,03	0,06	0,16	0,08	0,08
2	Верховский	0,96	2,86	1,86	1,29	1,70	0,05	0,15	0,10	0,07	0,09
3	Глазуновский	0,45	0,30	1,53	0,55	0,37	0,03	0,02	0,11	0,04	0,03
4	Дмитровский	0,53	0,53	0,98	0,74	0,43	0,03	0,03	0,05	0,04	0,02
5	Должанский	1,02	0,42	2,91	1,01	0,43	0,05	0,02	0,15	0,05	0,02
6	Залегощенский	0,40	0,30	0,74	0,39	0,36	0,03	0,02	0,05	0,03	0,03
7	Знаменский	0,21	0,16	0,34	0,25	1,11	0,02	0,01	0,03	0,03	0,11
8	Колпнянский	0,51	0,67	2,39	18,96 ¹⁸	0,65	0,03	0,04	0,13	1,12	0,04
9	Корсаковский	0,43	0,39	4,53	0,95	1,52	0,05	0,04	0,50	0,11	0,17
10	Краснозоренский	0,22	0,14	0,28	0,23	0,13	0,02	0,01	0,02	0,02	0,01
11	Кромской	1,50	0,50	0,99	0,58	0,24	0,08	0,03	0,06	0,03	0,01
12	Ливенский	1,97	2,02	7,18	3,44	3,24	0,05	0,05	0,18	0,09	0,08
13	Малоархангельский	0,24	0,56	1,31	0,19	0,29	0,02	0,04	0,09	0,01	0,02
14	Мценский	4,95	2,96	9,50	5,06	6,30	0,18	0,11	0,35	0,19	0,23
15	Новодеревеньковский	0,58	0,89	0,93	1,03	1,19	0,03	0,05	0,05	0,06	0,07
16	Новосильский	0,81	1,54	0,55	0,52	0,33	0,07	0,14	0,05	0,05	0,03
17	Орловский	2,54	2,08	11,72	6,10	6,43	0,08	0,06	0,36	0,18	0,19
18	Покровский	1,60	0,81	2,93	1,05	0,55	0,06	0,03	0,12	0,04	0,02
19	Свердловский	0,57	0,44	2,07	0,90	0,83	0,03	0,02	0,11	0,05	0,04
20	Сосковский	0,10	0,06	1,08	0,26	0,18	0,01	0,01	0,09	0,02	0,02
21	Троснянский	0,32	0,30	0,40	0,33	0,36	0,02	0,02	0,03	0,02	0,02
22	Урицкий	0,73	0,46	2,07	1,55	1,36	0,05	0,03	0,15	0,11	0,10
23	Хотынецкий	0,91	1,40	2,58	0,59	0,48	0,06	0,07	0,20	0,05	0,04
24	Шаблыкинский	0,17	0,11	0,39	0,15	0,16	0,01	0,01	0,03	0,01	0,01
	Итого	22,34	21,05	62,30	47,70	30,20	0,05	0,05	0,15	0,11	0,07

¹⁷ С 2011 года вошла периодика.

¹⁸ С перераспределением фонда двух закрытых библиотек.

ПОСТУПЛЕНИЕ ПЕРИОДИЧЕСКИХ ИЗДАНИЙ В МУНИЦИПАЛЬНЫЕ БИБЛИОТЕКИ ОРЛОВСКОЙ ОБЛАСТИ.

2013 год в сравнении с 2012 годом

№	Наименование районов / городов	Количество библиотек		Газеты						Журналы					
				Количество названий			Количество комплектов			Количество названий			Количество комплектов		
				2012	2013	+/-	2012	2013	+/-	2012	2013	+/-	2012	2013	+/-
1	2	3	4	5	6	7	8	9	10	11	12	13	14		
1	Болховский	21	21	36	38	+2	138	183	+45	94	83	-11	189	156	-33
2	Верховский	21	21	18	18	0	125	122	-3	30	29	-1	68	67	-1
3	Глазуновский	15	15	11	11	0	20	23	+3	35	36	+1	40	40	0
4	Дмитровский	19	19	17	20	+3	55	59	+4	51	56	+5	70	75	+5
5	Должанский	22	22	9	7	-2	101	84	-17	23	19	-4	95	59	-36
6	Залогощенский	16	16	12	11	-1	38	38	0	58	62	+4	78	85	+7
7	Знаменский	11	11	11	13	+2	38	22	-16	19	18	-1	26	28	+2
8	Колпнянский	19	19	11	13	+2	57	56	-1	37	44	+7	67	73	+6
9	Корсаковский	11	11	13	13	0	47	44	-3	41	38	-3	84	76	-8
10	Краснозоренский	14	14	7	6	-1	43	42	-1	12	6	-6	13	6	-7
11	Кромской	20	20	13	11	-2	30	30	0	35	32	-3	45	38	-7
12	Ливенский	41	41	102	90	-12	273	332	+59	79	88	+9	144	179	+35
13	Малоархангельский	17	17	24	11	-13	30	15	-15	50	50	0	51	50	-1
14	Мценский	28	28	46	41	-5	207	216	+9	140	134	-6	363	349	-14
15	Новодеревеньковский	20	20	19	14	-5	52	42	-10	28	25	-3	28	25	-3
16	Новосильский	13	12	0	10	+10	0	44	+44	5	44	+39	5	76	+71
17	Орловский	35	35	72	70	-2	301	335	+34	159	149	-10	509	480	-29
18	Покровский	27	27	36	40	+4	73	73	0	56	58	+2	139	139	0
19	Свердловский	21	21	6	6	0	26	26	0	31	33	+2	70	71	+1
20	Сосковский	13	13	5	3	-2	27	25	-2	15	14	-1	26	25	-1
21	Троснянский	17	17	21	5	-16	41	11	-30	37	29	-8	37	29	-8
22	Урицкий	15	15	5	5	0	33	33	0	35	27	-8	56	40	-16
23	Хотынецкий	15	15	17	20	+3	97	111	+14	30	21	-9	105	46	-59
24	Шаблыкинский	15	15	13	17	+4	58	60	+2	35	34	-1	35	34	-1
	Итого по районам	466	465	*	*	*	1910	2026	+116	*	*	*	2343	2246	-97
25	г. Ливны	4	4	19	19	0	37	31	-6	73	75	+2	115	101	-14
26	г. Мценск	7	5	11	12	+1	40	36	-4	36	30	-6	66	69	+3
27	г. Орел (ЦБС)	19	19	28	41	+13	125	140	+15	156	178	+22	439	547	+108
	Итого по городам	30	28	*	*	*	202	207	+5	*	*	*	620	717	+97
	Итого по муниц. б-кам	496	493	*	*	*	2112	2233	+121	*	*	*	2963	2963	0

ПОСТУПЛЕНИЕ ПЕРИОДИЧЕСКИХ ИЗДАНИЙ В СЕЛЬСКИЕ БИБЛИОТЕКИ ОРЛОВСКОЙ ОБЛАСТИ.

2013 год в сравнении с 2012 годом

№	Наименование районов	Количество библиотек		Газеты						Журналы					
				Количество названий			Количество комплектов			Количество названий			Количество комплектов		
				2012	2013	+/-	2012	2013	+/-	2012	2013	+/-	2012	2013	+/-
		1	2	3	4	5	6	7	8	9	10	11	12	13	14
1	Болховский	19	19	5	11	+6	75	137	+62	4	4	0	76	63	-13
2	Верховский	19	19	15	14	-1	107	104	-3	13	13	0	39	40	+1
+3	Глазуновский	14	14	2	4	+2	7	11	+4	4	3	-1	12	6	-6
4	Дмитровский	18	18	2	2	0	36	36	0	1	1	0	18	18	0
5	Должанский	20	20	4	3	-1	62	44	-18	9	2	-7	101	40	-61
6	Залегощенский	14	14	5	3	-2	29	25	-4	6	5	-1	12	14	+2
7	Знаменский	10	10	8	1	-7	41	9	-32	10	2	8	24	10	-14
8	Колпнянский	17	17	3	3	0	45	42	-3	2	2	0	30	28	-2
9	Корсаковский	9	9	7	5	-2	33	30	-3	10	11	+1	44	42	-2
10	Краснозоренский	12	12	3	3	0	36	36	0	1	0	-1	1	0	-1
11	Кромской	18	18	6	5	-1	18	17	-1	4	4	0	4	7	+3
12	Ливенский	39	39	94	87	-7	143	226	+83	70	69	-1	123	137	+14
13	Малоархангельский	15	15	2	4	+2	2	4	+2	0	0	0	0	0	0
14	Мценский	27	27	36	28	-8	180	144	-36	95	75	-20	270	200	-70
15	Новодеревеньковский	18	18	10	10	0	37	32	-5	3	2	-1	3	2	-1
16	Новосильский	11	10	0	2	+2	0	20	+20	0	4	+4	0	31	+31
17	Орловский	33	33	65	63	-3	270	218	-52	141	133	-8	423	405	-18
18	Покровский	25	25	34	39	+5	64	62	-2	28	32	+4	60	61	+1
19	Свердловский	19	19	1	1	0	19	19	0	6	2	-4	42	38	-4
20	Сосковский	12	12	2	2	0	22	22	0	1	1	1	11	11	0
21	Троснянский	15	15	3	3	0	19	6	-13	0	0	0	0	0	0
22	Урицкий	14	14	2	2	0	26	26	0	3	1	-2	27	13	-14
23	Хотынецкий	13	13	4	7	+3	52	91	+39	6	2	-4	78	26	-52
24	Шаблыкинский	13	13	4	4	0	44	42	-2	0	0	0	0	0	0
	Итого	424	423	*	*	*	1367	1403	+36	*	*	*	1398	1192	-206
	В среднем на 1 б-ку	*	*	*	*	*	3,2	3,3	+0,1	*	*	*	3,3	2,8	-0,5

**МАТЕРИАЛЬНО-ТЕХНИЧЕСКАЯ БАЗА БИБЛИОТЕК ОРЛОВСКОЙ ОБЛАСТИ.
ПЕРСОНАЛЬНЫЕ КОМПЬЮТЕРЫ. 2013 год**

№	Наименование районов / городов / областных библиотек	К-во б-к	Из общего числа б-к имеют ПК (из гр. 1)		Число ПК (ед.)		Из числа б-к, имеющих ПК, подключены к Интернет (из гр. 2, 3)		Из числа ПК подключены к Интернет (из гр.4,5)		Из числа б-к, подкл. к Интернет – для пользователей (из гр. 6,7)		Из числа ПК подключенных к Интернет – для пользователей (из гр. 8, 9)		Из общего числа б-к имеют доступ через Интернет к полнотекст. электронным ресурсам б-ки (из гр. 1)		Из общего числа б-к имеют собств. Интернет-сайт, WEB-страницу (из гр. 1)	
			Всего	СБ	Всего	СБ	Всего	СБ	Всего	СБ	Всего	СБ	Всего	СБ	Всего	СБ	Всего	СБ
		1	2	3	4	5	6	7	8	9	10	11	12	13	14	15	16	17
1	Болховский	21	2		9		1		6		1		1					
2	Верховский	21	1		3		1		1									
3	Глазуновский:																	
	Общедоступные б-ки	1	1		3		1		2									
	Б-ки в составе УКДТ	14	1	1	1	1												
	Всего	15	2	1	4	1	1		2									
4	Дмитровский	20	1		2		1		1		1		1					
5	Должанский	22	2		4		2		2									
6	Залегощенский:																	
	Общедоступные б-ки	1	1		3		1		1		1		1					
	Б-ки в составе УКДТ	15																
	Всего	16	1		3		1		1		1		1					
7	Знаменский	11	1		5		1		1		1		1					
8	Колпнянский:																	
	Общедоступные б-ки	0																
	Б-ки в составе УКДТ	19	1		2		1		1		1		1					
	Всего	19	1		2		1		1		1		1					
9	Корсаковский	11	2		3		1		2							1		
10	Краснозоренский	14	3		4		1		1									
11	Кромской:																	
	Общедоступные б-ки	2	2		8		1		3		1		1					
	Б-ки в составе УКДТ	18	4	4	4	4												
	Всего	20	6	4	12	4	1		3		1		1					

		1	2	3	4	5	6	7	8	9	10	11	12	13	14	15	16	17
12	Ливенский:																	
	Общедоступные б-ки	2	2		3		2		2									
	Б-ки в составе УКДТ	39	7	7	15	15	7	7	10	10	6	6	8	8				
	Всего	41	9	7	18	15	9	7	12	10	6	6	8	8				
13	Малоархангельский:																	
	Общедоступные б-ки	2	1		1		1		1									
	Б-ки в составе УКДТ	15																
	Всего	17	1		1		1		1									
14	Мценский:																	
	Общедоступные б-ки	1	1		10		1		7		1		3		1		1	
	Б-ки в составе УКДТ	27	15	15	16	16	10	10	10	10	10	10	10	10				
	Всего	28	16	15	26	16	11	10	17	10	11	10	13	10	1		1	
15	Новодеревеньковский	20	2	1	3	1	1		1		1		1					
16	Новосильский	12	2		6		1		1									
17	Орловский	35	35	33	45	34	5	3	13	3								
18	Покровский:																	
	Общедоступные б-ки	2	2		4		2		3		1		1					
	Б-ки в составе УКДТ	25	1	1	1	1	1	1	1	1								
	Всего	27	3	1	5	1	3	1	4	1	1		1					
19	Свердловский	21	4	2	7	2	4	2	7	2	2		2				21	19
20	Сосковский	13	1		5		1		2		1		1					
21	Троснянский:																	
	Общедоступные б-ки	0																
	Б-ки в составе УКДТ	17	1		2		1		1		1		1					
	Всего	17	1		2		1		1		1		1					
22	Урицкий	15	4	3	15	4	1		6								1	
23	Хотынецкий	15	3	1	8	1	1		3		1		1					
24	Шаблыкинский	15	1		2		1		1									
	Итого по районам:																	
	Общедоступные б-ки	276	74	40	153	42	32	5	67	5	12		14		2		23	19
	Б-ки в составе УКДТ	189	30	28	41	37	20	18	23	21	18	16	20	18				
	Всего	465	104	68	194	79	52	23	90	26	30	16	34	18	2		23	19

		1	2	3	4	5	6	7	8	9	10	11	12	13	14	15	16	17
25	г. Ливны	4	3	*	4	*	1	*	2	*	1	*	1	*		*		*
26	г. Мценск	5	5	*	13	*	4	*	12	*	4	*	7	*		*	2	*
27	г. Орел:																	
	Общедоступные б-ки	18	18	*	99	*	18	*	96	*	18	*	42	*	18	*	9	*
	Б-ки в составе УКДТ	1		*		*		*		*		*		*		*		*
	Всего	19	18	*	99	*	18	*	96	*	18	*	42	*	18	*	9	*
	Итого по городам:																	
	Общедоступные б-ки	27	26	*	116	*	23	*	110	*	23	*	50	*		*	11	*
	Б-ки в составе УКДТ	1		*		*		*		*		*		*		*		*
	Всего	28	26	*	116	*	23	*	110	*	23	*	50	*		*	11	*
	Итого по муницип. б-кам:			*		*		*		*		*		*		*		*
	Общедоступные б-ки	303	100	40	269	42	55	5	177	5	35		64		20		34	19
	Б-ки в составе УКДТ	190	30	28	41	37	20	18	23	21	18	16	20	18				
	Всего	493	130	68	310	79	75	23	200	26	53	16	84	18	20		34	19
28	ОПБ им. И. А. Бунина	1	1	*	114	*	1	*	80	*	1	*	22	*	1	*	1	*
29	ОДБ им. М.М.Пришвина	1	1	*	25	*	1	*	22	*	1	*	4	*	1	*	1	*
30	Обл. спецб-ка для слепых	1	1	*	25	*	1	*	21	*	1	*	8	*		*	1	*
	Итого по обл. б-кам	3	3	*	164	*	3	*	123	*	3	*	34	*	2	*	3	*
	Итого по области:																	
	Общедоступные б-ки	306	103	40	433	42	58	5	300	5	38		98		22		37	19
	Б-ки в составе УКДТ	190	30	28	41	37	20	18	23	21	18	16	20	18				
	Всего	496	133	68	474	79	78	23	323	26	56	16	118	18	22		37	19

ЭЛЕКТРОННЫЕ РЕСУРСЫ БИБЛИОТЕК ОРЛОВСКОЙ ОБЛАСТИ. 2013 год

№	Наименование районов / городов / областных библиотек	Число б-к, создающих электронные каталоги	Из них предост. доступ к эл. каталогам б-к через Интернет	Объем собственных БД – всего (тыс. записей)	Из них			Число документов библ. фонда, переведен- ных в эл. форму (ед.)
					Библиографи- ческих БД	из них объем электронного каталога (из гр. 4)	из них объем эл. каталога доступного в Интернете (из гр.5)	
		1	2	3	4	5	6	7
1	Болховский	1		4,0	4,0	2,8		
2	Верховский	1		0,8	0,8	0,5		
3	Глазуновский:							
	Общедоступные б-ки			0,2				
	Б-ки в составе УКДТ							
	Всего			0,2				
4	Дмитровский							
5	Должанский							
6	Залегощенский:							
	Общедоступные б-ки							
	Б-ки в составе УКДТ							
	Всего							
7	Знаменский			0,6	0,6			
8	Колпнянский:							
	Общедоступные б-ки							
	Б-ки в составе УКДТ			0,0	0,0			
	Всего			0,0	0,0			
9	Корсаковский			0,2	0,2			
10	Краснозоренский							
11	Кромской:							
	Общедоступные б-ки			0,8	0,8			
	Б-ки в составе УКДТ							
	Всего			0,8	0,8			
12	Ливенский:							
	Общедоступные б-ки							
	Б-ки в составе УКДТ							
	Всего							

		1	2	3	4	5	6	7
13	Малоархангельский:							
	Общедоступные б-ки							
	Б-ки в составе УКДТ							
	Всего							
14	Мценский:							
	Общедоступные б-ки	1	1	18,3	18,3	13,7	13,7	
	Б-ки в составе УКДТ							
	Всего	1	1	18,3	18,3	13,7	13,7	
15	Новодеревеньковский							
16	Новосильский							
17	Орловский	1		3,0	3,0	2,6		
18	Покровский:							
	Общедоступные б-ки							
	Б-ки в составе УКДТ							
	Всего							
19	Свердловский	1		4,8	4,8	1,8		
20	Сосковский			0,2	0,2			
21	Троснянский:							
	Общедоступные б-ки							
	Б-ки в составе УКДТ							
	Всего							
22	Урицкий	1		20,1	20,1	16,4		
23	Хотынецкий			0,2	0,2			
24	Шаблыкинский							
	Итого по районам:							
	Общедоступные б-ки	6	1	53,2	53,0	37,8	13,7	
	Б-ки в составе УКДТ			0,0	0,0			
	Всего	6	1	53,2	53,0	37,8	13,7	
25	г. Ливны							
26	г. Мценск	1	1	33,8	33,8	31,0	31,0	0,0
27	г. Орел:							
	Общедоступные б-ки	1	1	82,4	82,4	49,5	49,5	2,0
	Б-ки в составе УКДТ							
	Всего	1	1	82,4	82,4	49,5	49,5	2,0

		1	2	3	4	5	6	7
	Итого по городам:							
	Общедоступные б-ки	2	2	116,2	116,2	80,5	80,5	2,0
	Б-ки в составе УКДТ							
	Всего	2	2	116,2	116,2	80,5	80,5	2,0
	Итого по муниц. б-кам:							
	Общедоступные б-ки	8	3	169,4	169,2	118,3	94,2	2,0
	Б-ки в составе УКДТ			0,0	0,0			
	Всего	8	3	169,4	169,2	118,3	94,2	2,0
28	ОПБ им. И. А. Бунина	1	1	611,6	333,8	102,2	102,2	0,1
29	ОДБ им.М. М. Пришвина	1	1	75,3	74,8	23,7	5,5	0,2
30	Обл. спецб-ка для слепых	1		47,2	17,4	15,8		0,1
	Итого по обл. б-кам	3	2	734,1	426,0	141,7	107,7	0,4
	Итого по области:							
	Общедоступные б-ки	11	5	903,5	595,2	260,0	201,9	2,4
	Б-ки в составе УКДТ			0,0	0,0			
	Всего	11	5	903,5	595,2	260,0	201,9	2,4

ЭЛЕКТРОННЫЕ РЕСУРСЫ БИБЛИОТЕК ОРЛОВСКОЙ ОБЛАСТИ.
2013 год в сравнении с 2012 годом

№	Наименование районов / городов / областных библиотек	Число б-к, создающих электронные каталоги		Из них предоставляют доступ к эл. каталогам б-к через Интернет		Объем собственных БД – всего (тыс. записей)		Из них						Число документов библ. фонда, переведен. в эл. форму (ед.)	
								Библиографи- ческих баз данных		из них объем электронного каталога (из гр. 7,8)		из них объем эл. каталога доступного в Интернете (из гр.7,8)			
		2012	2013	2012	2013	2012	2013	2012	2013	2012	2013	2012	2013	2012	2013
		1	2	3	4	5	6	7	8	9	10	11	12	13	14
1	Болховский	1	1			2,5	4,0	2,5	4,0	1,6	2,8				
2	Верховский	1	1			0,6	0,8	0,6	0,8	0,2	0,5				
3	Глазуновский:														
	Общедоступные б-ки						0,2								
	Б-ки в составе УКДТ														
	Всего						0,2								
4	Дмитровский														
5	Должанский														
	Общедоступные б-ки														
	Б-ки в составе УКДТ														
	Всего														
7	Знаменский					0,1	0,6	0,1	0,6						
8	Колпнянский:														
	Общедоступные б-ки						0,0		0,0						
	Б-ки в составе УКДТ														
	Всего						0,0		0,0						
9	Корсаковский					0,1	0,2	0,1	0,2						
10	Краснозоренский														
11	Кромской:														
	Общедоступные б-ки					0,5	0,8	0,5	0,8						
	Б-ки в составе УКДТ														
	Всего					0,5	0,8	0,5	0,8						

		1	2	3	4	5	6	7	8	9	10	11	12	13	14
12	Ливенский:														
	Общедоступные б-ки														
	Б-ки в составе УКДТ														
	Всего														
13	Малоархангельский:														
	Общедоступные б-ки														
	Б-ки в составе УКДТ														
	Всего														
14	Мценский:														
	Общедоступные б-ки	1	1	1	1	16,3	18,3	16,3	18,3	12,5	13,7	12,5	13,7		
	Б-ки в составе УКДТ														
	Всего	1	1	1	1	16,3	18,3	16,3	18,3	12,5	13,7	12,5	13,7		
15	Новодеревеньковский														
16	Новосильский														
17	Орловский	1	1			0,5	3,0	0,5	3,0	0,2	2,6				
18	Покровский:														
	Общедоступные б-ки														
	Б-ки в составе УКДТ														
	Всего														
19	Свердловский	1	1			1,5	4,8	1,5	4,8	0,8	1,8				
20	Сосковский														
21	Троснянский:														
	Общедоступные б-ки														
	Б-ки в составе УКДТ														
	Всего														
22	Урицкий	1	1			17,1	20,1	17,1	20,1	13,4	16,4				
23	Хотынецкий	1		1		0,2	0,2	0,2	0,2						
24	Шаблыкинский														
	Итого по районам:														
	Общедоступные б-ки	7	6	2	1	39,4	53,2	39,4	53,0	28,7	37,8	12,5	13,7		
	Б-ки в составе УКДТ						0,0		0,0						
	Всего	7	6	2	1	39,4	53,2	39,4	53,0	28,7	37,8	12,5	13,7		

		1	2	3	4	5	6	7	8	9	10	11	12	13	14
25	г. Ливны														
26	г. Мценск	1	1		1	38,3	33,8	38,3	33,8	30,0	31,0		31,0		0,0
27	г. Орел:														
	Общедоступные б-ки	1	1	1	1	64,7	82,4	64,7	82,4	38,0	49,5	38,0	49,5		2,0
	Б-ки в составе УКДТ														
	Всего	1	1	1	1	64,7	82,4	64,7	82,4	38,0	49,5	38,0	49,5		2,0
	Итого по городам:														
	Общедоступные б-ки	2	2	1	2	103,0	116,4	103,0	116,2	68,0	80,5	38,0	80,5		2,0
	Б-ки в составе УКДТ														
	Всего	2	2	1	2	103,0	116,4	103,0	116,2	68,0	80,5	38,0	80,5		2,0
	Итого по муниц. б-кам:														
	Общедоступные б-ки	9	8	3	3	142,4	169,4	142,4	169,2	96,7	118,3	50,5	94,2		2,0
	Б-ки в составе УКДТ						0,0		0,0						
	Всего	9	8	3	3	142,4	169,4	142,4	169,2	96,7	118,3	50,5	94,2		2,0
28	ОПБ им. И. А. Бунина	1	1	1	1	528,7	611,6	283,0	333,8	95,8	102,2	95,8	102,2	0,1	0,1
29	ОДБ им.М.М.Пришвина	1	1		1	70,7	75,3	70,4	74,8	23,2	23,7		5,5	0,1	0,2
30	Обл. спецб-ка для слепых	1	1			43,2	47,2	17,0	47,2	15,4	15,8			0,1	0,1
	Итого по обл. б-кам	3	3	1	2	642,6	734,1	370,4	455,8	134,4	141,7	95,8	107,7	0,3	0,4
	Итого по области:														
	Общедоступные б-ки	12	11	4	5	785,0	903,5	512,8	595,2	231,1	260,0	146,3	201,9	0,3	2,4
	Б-ки в составе УКДТ						0,0		0,0						
	Всего	12	11	4	5	785,0	903,5	512,8	595,2	231,1	260,0	146,3	201,9	0,3	2,4

**МАТЕРИАЛЬНО-ТЕХНИЧЕСКАЯ БАЗА БИБЛИОТЕК ОРЛОВСКОЙ ОБЛАСТИ.
РАЗВИТИЕ АВТОМАТИЗАЦИИ В БИБЛИОТЕКАХ. 2013 год в сравнении с 2012 годом**

№	Наименование районов / городов / областных библиотек	Число библиотек, имеющих ПК						Число ПК						Число библиотек, имеющих:							
		всего		из них:				всего		из них:				Интернет				собст. сайты и WEB-страницы			
				ДБ и ДО		СБ, ГБ				ДБ и ДО		СБ, ГБ		всего		из них:					
		2012	2013	2012	2013	2012	2013	2012	2013	2012	2013	2012	2013			2012	2013	2012	2013	2012	2013
		1	2	3	4	5	6	7	8	9	10	11	12	13	14	15	16	17	18	19	20
1	Болховский	2	2	1				8	9	2	2			1	1						
2	Верховский	1	1					1	3					1	1						
3	Глазуновский	1	2			1		2	4				1	1	1						
4	Дмитровский	1(2 ¹⁹)	1					2	2					1(2)	1						
5	Должанский	2	2	1	1			3	4	1	1			2	2	1	1				
6	Залогощенский	1	1					3	3					1	1						
7	Знаменский	1	1					4	5					1	1						
8	Колпнянский	1	1					2	2					1	1						
9	Корсаковский	1(2)	2		1			2	3		1			1(2)	1						
10	Краснозоренский	2	3	1	1		1	2	4	1	1		1	1	1						
11	Кромской	6	6	1	1	4	4	10	12	1	1	4	4	1	1						
12	Ливенский	9	9			8	8	17	18			15	16	9	9			8	8		
13	Малоархангельский	1	1					1	1					1	1						
14	Мценский	14 ²⁰ /15	16/17	1(до)	1(до)	13	15	21	26	2	0/2	13	16	11	11/12		0/1	10	10	1	1
15	Новодеревеньковский	2	2			1	1	3	3			1	1		1						
16	Новосильский	2	2	1	1			3	6	1	2			1	1						
17	Орловский	32	35	1	1	30	33	42	45	1	1	31	34	2	5		1	1	3		
18	Покровский	3	3	1	1	1	1	5	5	2	2	1	1	3	3	1	1	1	1		
19	Свердловский	2	4	1	1		2	4	7	1	1		2	2	4	1	1		2		21/1 ²¹
20	Сосковский	1	1					3	5					1	1						
21	Троснянский	1	1					2	2					1	1						
22	Урицкий	4/5	4/5	1(до)	1(до)	3	3	12	15	1	0/1	3	4	1	1/2		0/1	1		1	1
23	Хотынецкий	2	3	1	1		1	6	8	1	2		1	1	1						
24	Шаблыкинский	1	1					1	2					1	1						

¹⁹ В скобках (здесь и далее) по госотчетности: ошибка в отчетах - Дмитровский и Корсаковский районы указали по 2 библиотеки вместо 1.

²⁰ За дробью (здесь и далее) - с ДО.

²¹ Гр. 20. За дробью – в том числе, количество сайтов.

		1	2	3	4	5	6	7	8	9	10	11	12	13	14	15	16	17	18	19	20
	Итого по районам	93 (95)	104/ 106	9 (11)	10/ 12	60	70	159	194	14	14/ 17	68	81	46 (48)	52/ 55	3	4/6	20	24	2	23/3
25	г. Ливны	3	3	2	2			4	4	2	2			2	1			1			
26	г. Мценск	7	5	2	1	4	3	13	13	2	1	5	3	4	4	2	1	1	2	1	2
27	г. Орел	17	18	4	4	12	13	92	99	20	20	44	45	14	18	4	4	10	13	6	9
	Итого по городам	27	26	8	7	16	16	109	116	24	23	49	48	20	23	6	5	11	15	7	11
	Итого по муниц. б-м	120 (122)	130/ 132	19	17/ 19	76	86	268	310	38	37/ 40	117	129	66 (68)	75/ 77	9	9/11	31	39	9	34/ 14
28	ОПБ им. И. А. Бунина	1	1	*	*	*	*	94	114	*	*	*	*	1	1	*	*	*	*	1	1
29	ОДБ им. М. М. Пришвина	1	1	1	1	*	*	22	25	22	25	*	*	1	1	1	1	*	*	1	1
30	Обл. спецбиблиотека	1	1	*	*	*	*	21	25	*	*	*	*	1	1	*	*	*	*	1	1
	Итого по обл. б-кам	3	3	1	1	*	*	137	164	22	25	*		3	3	1	1	*		3	3
	Итого по области	123 (125)	133/ 135	20	18/ 20	76	86	405	474	60	62/ 65	117	129	69 (70)	78/ 80	10	10/ 12	31	39	12	37/ 17

**МАТЕРИАЛЬНО-ТЕХНИЧЕСКАЯ БАЗА БИБЛИОТЕК ОРЛОВСКОЙ ОБЛАСТИ.
ТЕХНИЧЕСКИЕ СРЕДСТВА. 2013 год**

№	Наименование районов / городов / областных библиотек	Копировально- множительная техника		Транспортные средства				Телефоны	
				Всего		Из них специализированные (библиобусы, библиомобили)			
		К-во б-к	Число ед.	К-во б-к	Число ед.	К-во б-к	Число ед.	К-во б-к	Число номеров
		1	2	3	4	5	6	7	8
1	Болховский	2	5					7	8
2	Верховский	2	5	1	1	1	1	1	1
3	Глазуновский	2	2					2	3
4	Дмитровский	1	1					1	2
5	Должанский	2	2					1	1
6	Залегощенский	1	2					2	2
7	Знаменский	1	2					1	1
8	Колпнянский	1	1					1	1
9	Корсаковский	1	2					1	1
10	Краснозоренский	1	1					1	1
11	Кромской	1	2					2	2
12	Ливенский	5	6					1	2
13	Малоархангельский	2	2					2	2
14	Мценский	8	9	1	1			8	10
15	Новодеревеньковский	1	1					2	3
16	Новосильский	1	2					2	2
17	Орловский	25	31	1	1			14	17
18	Покровский	3	4					3	3
19	Свердловский	3	4					1	1
20	Сосковский	1	1	1	1			1	1
21	Троснянский	0	0					1	1
22	Урицкий	0	0					1	4
23	Хотынецкий	3	8					2	2
24	Шаблыкинский	1	1					1	1
	Итого по районам	68	94	4	4	1	1	59	72

		1	2	3	4	5	6	7	8
25	г. Ливны	3	5					2	2
26	г. Мценск	2	2					5	5
27	г. Орел	17	25	1	1			18	24
	Итого по городам	22	32	1	1			25	31
	Итого по муниц. б-кам	90	126	5	5			84	103
28	ОПБ им. И. А. Бунина	1	8	1	3			1	8
29	ОДБ им. М.М. Пришвина	1	2	1	1			1	4
30	Обл. спецб-ка для слепых	1	2	1	1			1	6
	Итого по обл. б-кам	3	12	3	5			3	18
	Итого по области	93	138	8	10	1	1	87	121

ФИНАНСИРОВАНИЕ БИБЛИОТЕК ОРЛОВСКОЙ ОБЛАСТИ. 2013 г.

№	Наименование районов / городов / областных библиотек	Поступление и использование финансовых средств, (тыс. руб.)											
		Поступило за год – всего Сумма гр. 2, 11	Из общей суммы поступлений										
			Бюджетное финансирование										
			Всего Сумма гр.3, 10	В том числе									
				Ассигнования учредителей									
				Всего Сумма гр. 4, 9	В том числе								Другие поступл.
На содержание по смете	Из них				Другие поступл.	Ассигнования из бюджетов других уровней							
	На оплату труда	На кап.ремонт и реставрацию	На комплектован. фондов	На приобр. оборуд.			9	10					
	1	2	3	4	5	6	7	8	9	10			
1	Болховский	6662	6579	6218	6218	4358		200			361		
2	Верховский	5090	5090	4744	4714	3341		108	30		346		
3	Глазуновский:												
	Общедоступные б-ки	1960	1960	1871	1871	1003		48			89		
	Б-ки в составе УКДТ	2123	2123	1993	1993	1439		16			130		
	Всего	4083²²	4083	3864	3864	2442		64			219		
4	Дмитровский	4075	4075	3794	3794	2766		136			281		
5	Должанский	5359	5359	5007	5007	3494		26			352		
6	Залогощенский:												
	Общедоступные б-ки	2269	2269	2142	2140	1252		110	21	2	127		
	Б-ки в составе УКДТ	1901	1901	1901	1901	1250		61					
	Всего	4170²³	4170	4043	4041	2502		171	21	2	127		
7	Знаменский	1773	1773	1660	1660	1334		15			113		
8	Колпнянский:												
	Общедоступные б-ки	*	*	*	*	*	*	*	*	*	*		
	Б-ки в составе УКДТ	4452	4452	4188	4188	3016		120			264		
	Всего	4452	4452	4188	4188	3016		120			264		
9	Корсаковский	2990	2987	2791	2791	2043		78			196		
10	Краснозоренский	2879	2874	2630	2630	1836		36			244		
11	Кромской:												
	Общедоступные б-ки	3628	3624	3356	3356	1890		45	64		268		
	Б-ки в составе УКДТ	2753	2753	2219	2219	1567	484	10			534		
	Всего	6381	6377	5575	5575	3457	484	55	64		802		

²² 19 тыс. рублей из федеральных средств на комплектование поселковой библиотеки прошли через СИМО.

²³ Федеральные средства показаны в отчете общедоступной (центральной) библиотеки. На библиотеки УКДТ израсходована из них 21 тыс. руб.: 13 – село и 8 – ДБ.

		1	2	3	4	5	6	7	8	9	10
12	Ливенский:										
	Общедоступные б-ки	3389	3389	3197	3119	2244		89		78	192
	Б-ки в составе УКДТ	4892	4887	4454	4454	2662		286			433
	Всего	8281	8276	7651	7573	4906		375		78	625
13	Малоархангельский:										
	Общедоступные б-ки	1924	1924	1785	1785	1313		60			139
	Б-ки в составе УКДТ	994	994	951	951	589					43
	Всего	2918	2918	2736	2736	1902		60			182
14	Мценский:										
	Общедоступные б-ки	5099	5065	4745	4670	2623		562	30	75	320
	Б-ки в составе УКДТ	4423	4423	4060	4030	2634	277	236	11	30	363
	Всего	9522²⁴	9488	8805	8700	5257	277	798	41	105	683
15	Новодеревеньковский	4079	4069	3878	3878	2989		41			191
16	Новосильский	3167	3167	2985	2985	2283		9			182
17	Орловский	13793	13793	13256	13256	7282		648	178		537
18	Покровский:										
	Общедоступные б-ки	1685	1679	1612	1612	1064		71			67
	Б-ки в составе УКДТ	1854	1853	1745	1745	1192	41	46			108
	Всего	3539	3532	3357	3357	2256	41	117			175
19	Свердловский	7055	7055	6552	6552	4657		88	22		503
20	Сосковский	2690	2690	2504	2471	1694		35		33	186
21	Троснянский:										
	Общедоступные б-ки	*	*	*	*	*	*	*	*	*	*
	Б-ки в составе УКДТ	3175	3175	2981	2971	1317		59		10	194
	Всего	3175	3175	2981	2971	1317		59		10	194
22	Урицкий	4387	4384	4084	3918	2621		80		166	300
23	Хотынецкий	3577	3577	3258	2996	2154		30	14	262	319
24	Шаблыкинский	2581	2581	2386	2386	2060		22			195
	Итого по районам:										
	Общедоступные б-ки	90111	89963	84455	83809	56301	0	2537	329	646	5508
	Б-ки в составе УКДТ	26567	26561	24492	24452	15666	802	834	11	40	2069
	Всего	116688	116524	108947	108261	71967	802	3371	340	686	7577

²⁴ Через ЦБ для сельских библиотек прошли 308 тыс. руб на комплектование: федеральный бюджет - 16 тыс. руб.; областной – 38 тыс. руб; районный - 254 тыс. руб. См. Таблицу 17. Общедост.: гр. 1 – 4791 тыс.руб., гр. 2 – 4758 тыс. руб.; гр. 3. – 4491 тыс. руб. Б-ки УКДТ: гр. 1 и гр. 2 – 4731 тыс. руб., гр.3 – 4314 тыс. руб.

		1	2	3	4	5	6	7	8	9	10
25	г. Ливны	2924	2924	2709	2709	1734		154			215
26	г. Мценск	5268	5253	4928	4920	2743		216	6	8	325
27	г. Орел:										
	Общедоступные б-ки	31872	31872	29930	26423	14133	700	916	1144	3507	1942
	Б-ки в составе УКДТ	241	241	230	230	127		67			11
	Всего	32113	32113	30160	26653	14260	700	983	1144	3507	1953
	Итого по городам:										
	Общедоступные б-ки	40064	40049	37567	34052	18610	700	1286	1150	3515	2482
	Б-ки в составе УКДТ	241	241	230	230	127		67			11
	Всего	40305	40290	37797	34282	18737	700	1353	1150	3515	2493
	Итого по муниц. б-кам:										
	Общедоступные б-ки	130175	130012	122022	117861	74911	700	3823	1479	4161	7990
	Б-ки в составе УКДТ	26808	26802	24722	24682	15793	802	901	11	40	2080
	Всего	156983	156814	146744	142543	90704	1502	4724	1490	4201	10070
28	ОПБ им. И. А. Бунина	24967	24470	24470	20767	14591		1400		3703	
29	ОДБ им. М. М. Пришвина	7295	7289	7289	6766	4596		272		523	
30	Обл. спецб-ка для слепых	5814	5814	5814	4786	2810		173	42	1028	
	Итого по обл. б-кам	38076	37573	37573	32319	21997		1845	42	5254	
	Итого по области:										
	Общедоступные б-ки	168251	167585	159595	150180	96908	700	5668	1521	9415	7990
	Б-ки в составе УКДТ	26808	26802	24722	24682	15793	802	901	11	40	2080
	Всего	195059	194387	184317	174862	112701	1502	6569	1532	9455	10070

ТАБЛИЦА 16. Продолжение 1

№	Наименование районов / городов / областных библиотек	Поступление и использование финансовых средств, (тыс. руб.)				
		Из общей суммы поступлений				От сдачи имущества в аренду
		От предпринимательской и иной, приносящий доход деятельности	Из них		От	
		От основных видов уставной деятельности	От предпринимательской деятельности	От благотворительности и целевые		
		11	12	13	14	15
1	Болховский	83	83			
2	Верховский					
3	Глазуновский:					
	Общедоступные б-ки					
	Б-ки в составе УКДТ					
	Всего					
4	Дмитровский					
5	Должанский					
6	Залегощенский:					
	Общедоступные б-ки					
	Б-ки в составе УКДТ					
	Всего					
7	Знаменский					
8	Колпнянский:					
	Общедоступные б-ки					
	Б-ки в составе УКДТ					
	Всего					
9	Корсаковский	3			3	
10	Краснозоренский	5			5	
11	Кромской:					
	Общедоступные б-ки	4	4			
	Б-ки в составе УКДТ					
	Всего	4	4			
12	Ливенский:					
	Общедоступные б-ки					
	Б-ки в составе УКДТ	5			5	
	Всего	5			5	

		11	12	13	14	15
13	Малоархангельский:					
	Общедоступные б-ки					
	Б-ки в составе УКДТ					
	Всего					
14	Мценский:					
	Общедоступные б-ки	34	19		15	
	Б-ки в составе УКДТ					
	Всего	34	19		15	
15	Новодеревеньковский	10			10	
16	Новосильский					
17	Орловский					
18	Покровский:					
	Общедоступные б-ки	6	6			
	Б-ки в составе УКДТ	1	1			
	Всего	7	7			
19	Свердловский					
20	Сосковский					
21	Троснянский:					
	Общедоступные б-ки					
	Б-ки в составе УКДТ					
	Всего					
22	Урицкий	3	3			
23	Хотынецкий					
24	Шаблыкинский					
	Итого по районам:					
	Общедоступные б-ки	148	115		33	
	Б-ки в составе УКДТ	6	1		5	
	Всего	154	116		38	

		11	12	13	14	15
25	г. Ливны					
26	г. Мценск	15	15			
27	г. Орел:					
	Общедоступные б-ки					
	Б-ки в составе УКДТ					
	Всего					
	Итого по городам					
	Общедоступные б-ки	15	15			
	Б-ки в составе УКДТ					
	Всего	15	15			
	Итого по муниц. б-кам:					
	Общедоступные б-ки	163	130		33	
	Б-ки в составе УКДТ	6	1		5	
	Всего	169	131		38	
28	ОПБ им. И. А. Бунина	497	497			
29	ОДБ им. М. М. Пришвина	6			6	
30	Обл. спецб-ка для слепых					
	Итого по обл. б-кам	503	497		6	
	Итого по области:					
	Общедоступные б-ки	666	627		39	
	Б-ки в составе УКДТ	6	1		5	
	Всего	672	628		44	

ТАБЛИЦА 16. Продолжение 2

№	Наименование районов / городов / областных библиотек	Поступление и использование финансовых средств, (тыс. руб.)										
		Израсходо- вано всего	Из них									
			Расходы на оплату труда				На кап. ремонт и реставрацию		На приобретение оборудования		На комплектование фонда	
			Всего	Из них за счет собств. средств	На оплату труда основному персоналу (из гр. 2)	Из них за счет собств. средств (из гр.4)	Всего	Из них за счет собств. средств	Всего	Из них за счет собств. средств	Всего	Из них за счет собств. средств
	16	17	18	19	20	21	22	23	24	25	26	
1	Болховский	6662	4602		3625			65	65	249	5	
2	Верховский	5090	3549		3006			20		188		
3	Глазуновский:											
	Общедоступные б-ки	1960	1067		395					52		
	Б-ки в составе УКДТ	2123	1537		1537					26		
	Всего	4083	2604		1932					78		
4	Дмитровский	4075	2960		2224					165		
5	Должанский	5359	3727		3348			20		55		
6	Залегощенский:											
	Общедоступные б-ки	2269	1401		975			21		147		
	Б-ки в составе УКДТ	1901	1250		1157					61		
	Всего	4170	2651		2132			21		208		
7	Знаменский	1773	1387		1261			34		27		
8	Колпнянский:											
	Общедоступные б-ки	*	*		*					*		
	Б-ки в составе УКДТ	4452	3176		3131			20		156		
	Всего	4452	3176		3131			20		156		
9	Корсаковский	2990	2170		2029			20		90		
10	Краснозоренский	2859	1973		1806			30		52		
11	Кромской:											
	Общедоступные б-ки	3628	2106		1524			64		97		
	Б-ки в составе УКДТ	2753	1567		1567		484			10		
	Всего	6381	3673		3091		484	64		107		

		16	17	18	19	20	21	22	23	24	25	26
12	Ливенский:											
	Общедоступные б-ки	3389	2331		2331						168	
	Б-ки в составе УКДТ	4892	2917		2917						291	
	Всего	8281	5248		5248						459	
13	Малоархангельский:											
	Общедоступные б-ки	1924	1399		1321						88	
	Б-ки в составе УКДТ	994	622		622							
	Всего	2918	2021		1943						88	
14	Мценский:											
	Общедоступные б-ки	5099	2717		2235				130		659	
	Б-ки в составе УКДТ	4423	2806		2420		277		150		236	
	Всего	9522	5523		4655		277		280		895	
15	Новодеревеньковский	4079	3116		2819				10	10	67	
16	Новосильский	3167	2407		2152						27	
17	Орловский	13793	7499		6038				219		830	
18	Покровский:											
	Общедоступные б-ки	1685	1091		1058						107	
	Б-ки в составе УКДТ	1854	1287		1185		41				46	
	Всего	3539	2378		2243		41				153	
19	Свердловский	7055	4920		3777				125		127	
20	Сосковский	2690	1825		1648				30		52	
21	Троснянский:											
	Общедоступные б-ки	*	*	*	*	*	*	*	*	*	*	*
	Б-ки в составе УКДТ	3175	2268		2124				30		83	
	Всего	3175	2268		2124				30		83	
22	Урицкий	4387	2790		2464				175		182	
23	Хотынецкий	3577	2272		1921				151		58	
24	Шаблыкинский	2581	2180		2016				20		41	
	Итого по районам:											
	Общедоступные б-ки	90091	59484		49973				1134	75	3528	
	Б-ки в составе УКДТ	26567	17431		16660		802		200		909	
	Всего	116658	76915		66633		802		1334	75	4437	

		16	17	18	19	20	21	22	23	24	25	26
25	г. Ливны	2924	1805		1475						277	
26	г. Мценск	5243	2891		2265				52	8	323	4
27	г. Орел:											
	Общедоступные б-ки	31872	15022		13090		969		3140		1708	
	Б-ки в составе УКДТ	241	135		135						67	
	Всего	32113	15157		13225		969		3140		1775	
	Итого по городам:											
	Общедоступные б-ки	40039	19718		16830		969		3192	8	2308	4
	Б-ки в составе УКДТ	241	135		135						67	
	Всего	40280	19853		16965		969		3192	8	2375	4
	Итого по муницип. б-кам:											
	Общедоступные б-ки	130130	79202		66803		969		4326	83	5836	9
	Б-ки в составе УКДТ	26808	17566		16795		802		200		976	
	Всего	156938	96768		83598		1771		4526	83	6812	9
28	ОПБ им. И. А. Бунина	24967	14760	169	11461	168	1302		1785	46	1620	30
29	ОДБ им. М. М. Пришвина	7295	4596		3518				160		432	
30	Обл. спецб-ка для слепых	5814	2810		2241				568		273	
	Итого по обл. б-кам	38076	22166	169	17220	168	1302		2513	46	2325	30
	Итого по области:											
	Общедоступные б-ки	168206	101368	169	84023	168	2271		6839	129	8161	39
	Б-ки в составе УКДТ	26808	17566		16795		802		200		976	
	Всего	195014	118934	169	100818	168	3073		7039	129	9137	39

БЮДЖЕТНОЕ ФИНАНСИРОВАНИЕ МУНИЦИПАЛЬНЫХ БИБЛИОТЕК ОРЛОВСКОЙ ОБЛАСТИ.

Относительные показатели. 2013 год в сравнении с 2012 годом

№	Наименование районов / городов	В расчете на 1 библиотеку (тыс. руб.)				В расчете на 1 пользователя (руб.)				В расчете на 1 жителя (руб.)			
		2012		2013		2012		2013		2012		2013	
		Всего	От учредит.	Всего	От учредит.	Всего	От учредит.	Всего	От учредит.	Всего	От учредит.	Всего	От учредит.
		1	2	3	4	5	6	7	8	9	10	11	12
1	Болховский	250	234	313	296	487	454	651	616	295	276	372	351
2	Верховский	194	184	242	226	417	393	541	505	247	234	310	289
3	Глазуновский:												
	Общедоступные б-ки	1644	1575	1960/ 1979 ²⁵	1871	587	563	700/707	668	294	281	350/353	334
	Б-ки в составе УКДТ	111	101	152	142	370	336	472	443	219	199	303	285
	Всего	213	199	272/273	258	457	427	559/562	529	252	235	324/326	307
4	Дмитровский	173	162	214	200	369	346	503	468	286	268	361	336
5	Должанский	193	180	244	228	487	455	616	576	375	350	487	455
6	Залегощенский:												
	Общедоступные б-ки	2256	2134	2269/ ²⁶ 2248	2142	1025	970	1031/ 1022	974	442	418	445/441	420
	Б-ки в составе УКДТ	125	117	127/128	127	260	245	272/275	272	*	*	*	*
	Всего	258	244	261	253	439	414	453	439	277	261	286	277
7	Знаменский	152	141	161	151	465	432	554	519	349	324	377	353
8	Колпнянский:												
	Общедоступ. б-ки	*	*	*	*	*	*	*	*	*	*	*	*
	Б-ки в составе УКДТ	202	187	234	220	451	417	530	499	266	246	323	303
	Всего	202	187	234	220	451	417	530	499	266	246	323	303
9	Корсаковский	224	207	272	254	684	634	830	775	535	496	664	620
10	Краснозоренский	153	142	205	188	438	404	599	548	351	325	479	438
11	Кромской:												
	Общедоступ. б-ки	253	239	1812	1678	411	388	895	746	238	225	525	486
	Б-ки в составе УКДТ	*	*	153	123	*	*	393	317	*	*	193	155
	Всего	253	239	319	279	411	388	555	485	238	225	301	263

²⁵ Гр.3,7,11. – за дробью с учетом федеральных средств: 19 тыс. руб. для поселковой библиотеки на комплектование прошли через СИМО.

²⁶ Гр.3,7,11. – за дробью с учетом федерал. ср-в на комплектование: 21 тыс. руб. для б-к УКДТ показаны в отчете общедоступной (ЦБ): ДБ - 8 тыс. руб. и СБ – 13 тыс. руб.

		1	2	3	4	5	6	7	8	9	10	11	12
12	Ливенский:												
	Общедоступ. б-ки	1540 ²⁷ / 1514	1443	1695	1599	593 / 582	555	788	743	*	*	*	*
	Б-ки в составе УКДТ	94 / 96	89	125	114	249 / 252	235	335	305	116	109	156	142
	Всего	165	155	202	187	338	318	438	405	213	200	264	244
13	Малоархангельский:												
	Общедоступ. б-ки	740	662	962	892	528	473	687	638	423	378	550	510
	Б-ки в составе УКДТ	53	50	66	63	171	164	226	216	105	101	138	132
	Всего	133	122	172	161	306	381	405	380	206	189	273	256
14	Мценский:												
	Общедоступ. б-ки	3859 ²⁸ / 3684	3653	5065/ 4757 ²⁹	4745/ 4491	643 / 614	609	858/806	804/761	*	*	*	*
	Б-ки в составе УКДТ	131/137	126	164/175	150/160	363 / 378	346	466/498	427/454	186/195	179	233/249	214/227
	Всего	264	252	389	314	468	446	616	572	389	371	499	463
15	Новодеревеньковский	142	136	203	194	335	320	528	504	274	262	403	384
16	Новосильский	210	196	264	249	505	472	576	543	332	311	391	369
17	Орловский	329	312	394	379	623	590	742	713	165	156	196	188
18	Покровский:												
	Общедоступ. б-ки	1147	1033	840	806	560	504	672	645	533	480	390	375
	Б-ки в составе УКДТ	58	54	74	70	193	181	263	239	147	138	193	182
	Всего	138	127	131	124	322	295	360	343	265	243	254	242
19	Свердловский	286	271	336	312	633	598	784	697	371	351	444	412
20	Сосковский	179	162	207	193	686	621	815	759	409	371	489	455
21	Троснянский:												
	Общедоступ. б-ки	*	*	*	*	*	*	*	*	*	*	*	*
	Б-ки в составе УКДТ	149	140	187	175	338	318	441	414	258	244	331	311
	Всего	149	140	187	175	338	318	441	414	258	244	331	311
22	Урицкий	250	234	292	272	334	313	395	368	199	187	231	215
23	Хотынецкий	183	171	238	217	430	400	559	509	281	261	377	343
24	Шаблыкинский	132	122	172	159	422	389	561	519	268	247	358	331

²⁷ Через ЦБ прошли федеральные средства на комплектование сельских библиотек - 53 тыс. руб.

²⁸ Через ЦБ прошли федеральные средства и средства бюджета района на комплектование сельских библиотек – 175 тыс. руб.

²⁹ 2013 год. За дробью: общедоступные б-ки - без средств на комплектование для СБ; б-ки в УКДТ – со средствами, прошедшими через ЦБ.

		1	2	3	4	5	6	7	8	9	10	11	12
	Сред. по районам:												
	Общедоступ. б-ки	260	244	326	306	501	469	645	605	*	*	*	*
	Б-ки в составе УКДТ	112	106	141	130	300	282	380	350	*	*	*	*
	Всего	206	193	251	234	441	414	556	520	261	245	320	299
25	г. Ливны	650	585	731	677	464	418	522	484	53	47	60	55
26	г. Мценск	571	517	1051/ 750 ³⁰	986/704	635	575	922	865	98	89	132	124
27	г. Орел:												
	Общедоступ. б-ки	1375	1278	1771	1663	312	290	402	377	78	72	101	94
	Б-ки в составе УКДТ	200	193	241	230	143	138	185	177	*	*	*	*
	Всего	1313	1221	1690	1587	391	362	398	374	78	73	101	95
	Сред. по городам:												
	Общедоступ. б-ки	1081	999	1483	1391	344	318	442	415	*	*	*	*
	Б-ки в составе УКДТ	200	193	241	230	143	138	185	177	*	*	*	*
	Всего	1052	972	1434	1350	341	315	438	411	77	71	99	93
	Сред. по области:												
	Общедоступ. б-ки	334	311	429	403	442	413	565	530	*	*	*	*
	Б-ки в составе УКДТ	113	106	141	130	297	279	376	347	*	*	*	*
	Всего	257	240	318	298	411	384	520	487	164	154	204	191
	%	100	100	124	124	100	100	127	127	100	100	124	124

³⁰ До 01.10.13 функционировали 7 библиотек.

ФИНАНСИРОВАНИЕ КОМПЛЕКТОВАНИЯ БИБЛИОТЕК ОРЛОВСКОЙ ОБЛАСТИ. 2013 год

№	Наименование районов / городов / областных библиотек	Количество библиотек		Все источники (тыс. руб.)		Из бюджетов всех уровней (тыс. руб.)		От учредителей (тыс. руб.)		От учредителей (из гр. 7 и 8)					
										В расчете на 1 библиотеку (тыс. руб.)		В расчете на 1 пользователя (руб.)		В расчете на 1 жителя (руб.)	
										Всего	Село	Всего	Село	Всего	Село
		1	2	3	4	5	6	7	8	9	10	11	12	13	14
1	Болховский	21	19	249	89	244	89	200	80	9,5	4,2	19,8	15,7	11,3	12,7
2	Верховский	21	19	188	118	188	118	117	80	5,6	4,2	12,4	15,1	7,1	8,7
3	Глазуновский:														
	Общедоступные б-ки	1	0	52/71	*	52/71	*	48	*	48,0	*	17,1	*	8,6	*
	Б-ки в составе УКДТ	14	14	26	26	26	26	16	16	1,1	1,1	3,6	3,6	2,3	2,3
	Всего	15	14	78/97³¹	26	78/97	26	64	16	4,3	1,1	8,8	3,6	5,1	2,3
4	Дмитровский	19	18	165	0/32 ³²	165	0/32	136	0/27	7,2	0/1,5	16,8	0/5,4	12,0	0/4,7
5	Должанский	22	20	55	29	55	29	26	22	1,2	1,1	3,0	4,2	2,4	3,2
6	Залегощенский:														
	Общедоступные б-ки	1	0	147/126	*	147/126	*	110	*	110,0	*	51,4	*	21,6	*
	Б-ки в составе УКДТ	15	14	61/82 ³³	33/46	61/82	33/46	61	33	4,1	2,4	8,7	6,2	*	3,5
	Всего	16	14	208	33/46	208	33/46	171	33	10,7	2,4	18,6	6,2	11,7	3,5
7	Знаменский	11	10	27	6	27	6	15	6	1,4	0,6	4,7	2,9	3,2	2,5
	Колпнянский:														
	Общедоступные б-ки	0	0	*	*	*	*	*	*	*	*	*	*	*	*
	Б-ки в составе УКДТ	19	17	156	66	156	66	120	55	6,3	3,2	14,3	10,6	8,7	7,1
	Всего	19	17	156	66	156	66	120	55	6,3	3,2	14,3	10,6	8,7	7,1
9	Корсаковский	11	9	90	41	90	41	78	35	7,1	3,9	21,7	14,0	17,3	11,7
10	Краснозоренский	14	12	52	26	52	26	36	20	2,6	1,7	7,5	5,7	6,0	4,8
11	Кромской:														
	Общедоступные б-ки	2	0	97	*	97	*	45	*	22,5	*	10,0	*	6,5	*
	Б-ки в составе УКДТ	18	18	10	10	10	10	10	10	0,6	0,6	1,4	1,4	0,7	0,7
	Всего	20	18	107	10	107	10	55	10	2,8	0,6	4,8	1,4	2,6	0,7

³¹ Гр. 3 и 5: (здесь и в итоговых показателях) за дробью – израсходовано всего, с учетом федеральных средств (19,0 тыс. руб.) для поселковой библиотеки, прошедших через СИМО.

³² В статотчете сведения по селу не даны. За дробью – фактическое расходование средств на комплектование СБ (по информационному отчету).

³³ Федеральные средства показаны общедоступной (центральной) библиотекой. На библиотеки УКДТ израсходована 21 тыс. руб.: 13 – село и 8 – ДБ.

		1	2	3	4	5	6	7	8	9	10	11	12	13	14
12	Ливенский:														
	Общедоступные б-ки	2	0	168	*	168	*	89	*	44,5	*	20,7	*	*	*
	Б-ки в составе УКДТ	39	39	291	291	291	291	286	286	7,3	7,3	19,6	19,6	9,1	9,1
	Всего	41	39	459	291	459	291	375	286	9,1	7,3	19,8	19,6	12,0	9,1
13	Малоархангельский:														
	Общедоступные б-ки	2	0	88	*	88	*	60	*	30,0	*	21,4	*	17,1	*
	Б-ки в составе УКДТ	15	15	0	0	0	0	0	0	0	0	0	0	0	0
	Всего	17	15	88	0	88	0	60	0	3,5	0	8,3	0	5,6	0
14	Мценский:														
	Общедоступные б-ки	1	0	659/ 351 ³⁴	*	659/ 351	*	562/ 308	*	562/ 308	*	95,3/ 52,2	*	*	*
	Б-ки в составе УКДТ	27	27	236/ 544 ³⁵	236/ 544	236/ 544	236/ 544	236/ 490	236/ 490	8,7/ 18,1	8,7/ 18,1	24,8/ 51,6	24,8/ 51,6	12,4/ 25,8	12,4/ 25,8
	Всего	28	27	895	236/ 544	895	236/ 544	798	236/ 490	28,5	8,7/ 18,1	51,8	24,8/ 51,6	42,0	12,4/ 25,8
15	Новодеревеньковский	20	18	67	12	67	12	41	9	2,1	0,5	5,3	1,7	4,1	1,5
16	Новосильский	12	10	27	8	27	8	9	7	0,8	0,7	1,6	2,8	1,1	1,5
17	Орловский	35	33	830	683	830	683	648	523	18,5	15,8	34,8	34,4	9,2	8,9
18	Покровский:														
	Общедоступные б-ки	2	0	107	*	107	*	71	*	35,5	*	28,4	*	16,5	*
	Б-ки в составе УКДТ	25	25	46	46	46	46	46	46	1,8	1,8	6,3	6,3	4,8	4,8
	Всего	27	25	153	46	153	46	117	46	4,3	1,8	11,9	6,3	8,4	4,8
19	Свердловский	21	19	127	66	127	66	88	51	6,8	2,7	9,4	11,1	5,5	5,2
20	Сосковский	13	12	52	19	52	19	35	19	2,7	1,6	10,6	7,6	6,4	6,6
21	Троснянский:														
	Общедоступные б-ки	0	0	*	*	*	*	*	*	*	*	*	*	*	*
	Б-ки в составе УКДТ	17	15	83	8	83	8	59	2	3,5	0,1	8,2	0,4	6,1	0,3
	Всего	17	15	83	8	83	8	59	2	3,5	0,1	8,2	0,4	6,1	0,3
22	Урицкий	15	14	182	88	182	88	136	79	9,1	5,6	12,3	13,2	7,2	8,8
23	Хотынецкий	15	13	58	21	58	21	30	14	2,0	1,1	4,7	3,6	3,2	2,4
24	Шаблыкинский	15	13	41	8	41	8	22	6	1,5	0,5	4,8	2,1	3,1	1,5

³⁴ Гр. 3 и 5: на ЦБ фактически израсходовано 351 тыс. руб. Для сельских библиотек прошли через ЦБ 308 тыс. руб.: федеральный бюджет - 16 тыс. руб.; областной – 38 тыс. руб.; районный - 254 тыс. руб. Гр.7: фактически на ЦБ учредителем израсходовано 308 тыс. руб.

³⁵ Гр.3. и гр. 5 всего израсходовано 544 тыс. руб. (со средствами, прошедшими через ЦБ). Гр.7 и 8: фактически израсходовано 490 тыс. руб. (средства района – 254 тыс. руб. и поселка – 236 тыс. руб.)

		1	2	3	4	5	6	7	8	9	10	11	12	13	14
	Итого по районам														
	Общедоступные б-ки	276	239	3528/ 3218	1246	3528/ 3218	1246	2602/ 2348	951/ 978	9,4/8,5	4,1	18,7/ 16,8	*	*	*
	Б-ки в составе УКДТ	189	184	909/ 1238	716/ 1037	909/ 1238	716/ 1037	834/ 1088	684/ 938	4,4/5,8	3,7/5,1	11,9/ 15,6	*	*	*
	Всего	465	423	4437/ 4456	1962/ 2283	4437/ 4456	1962/ 2283	3436	1635/ 1916	7,4	3,9/4,5	16,4	12,1/ 14,0	9,4	6,5/7,6
25	г. Ливны	4	*	277	*	277	*	154	*	38,5	*	27,5	*	3,1	*
26	г. Мценск	5	*	323	*	319	*	216	*	43,2	*	37,9	*	5,4	*
27	г. Орел:														
	Общедоступные б-ки	18	*	1708	*	1708	*	923	*	51,3	*	11,6	*	2,9	*
	Б-ки в составе УКДТ	1	*	67	*	67	*	67	*	67,0	*	51,5	*	*	*
	Всего	19	*	1775	*	1775	*	990	*	52,1	*	12,3	*	3,1	*
	Итого по городам:														
	Общедоступные б-ки	27	*	2308	*	2304	*	1293	*	47,9	*	14,3	*	3,2	*
	Б-ки в составе УКДТ	1	*	67	*	67	*	67	*	67,0	*	51,5	*	*	*
	Всего	28	*	2375	*	2371	*	1360	*	48,6	*	14,8	*	3,4	*
	Итого по муниц. б-кам:														
	Общедоступные б-ки	303	239	5836/ 5526	1246	5832/ 5522	1246	3895/ 3641	951/ 978	12,9/1 2,0	4,1	16,9/ 15,8	*	*	*
	Б-ки в составе УКДТ	190	184	976/ 1305	716/ 1037	976/ 1305	716/ 1037	901/ 1155	684/ 938	4,7/6,1	3,7/5,1	12,7/ 16,2	*	*	*
	Всего	493	423	6812/ 6831	1962/ 2283	6808/ 6827	1962/ 2283	4796	1635/ 1916	9,7	3,9/4,5	15,9	12,1/ 14,0	6,2	6,5/7,6
28	ОПБ им. И. А. Бунина	1	*	1620	*	1620	*	1620	*	1620	*	76,8	*	*	*
29	ОДБ им. М.М.Пришвина	1	*	432	*	432	*	432	*	432	*	37,6	*	*	*
30	Обл. спецб-ка для слепых	1	*	273	*	273	*	273	*	273	*	82,7	*	*	*
	Итого по обл. б-кам	3	*	2325	*	2325	*	2325	*	2325	*	64,8	*	*	*
	Итого по области:														
	Общедоступные б-ки	327	239	8161/ 7851	1246	8157/ 7847	1246	6220/ 5966	951/ 978	19,0/ 18,2	4,1	23,4/ 22,4	*	*	*
	Б-ки в составе УКДТ	190	184	976/ 1305	716/ 1037	976/ 1305	716/ 1037	901/ 1155	684/ 938	4,7	3,7/5,1	12,7/ 16,2	*	*	*
	Всего	496	423	9137/ 9156	1962/ 2283	9133/ 9152	1962/ 2283	7121	1635/ 1916	14,4	3,9/4,5	21,1	12,1/ 14,0	9,2	6,5/7,6

ФИНАНСИРОВАНИЕ КОМПЛЕКТОВАНИЯ БИБЛИОТЕК ОРЛОВСКОЙ ОБЛАСТИ.
2013 год в сравнении с 2012 годом

№	Наименование районов / городов / областных библиотек	Выделено (тыс. руб.)						Выделено всего (из гр. 1 и 2)					
		Всего		Из бюджетов всех уровней		От учредителей		В расчете на 1 библиотеку (тыс. руб.)		В расчете на 1 пользователя (руб.)		В расчете на 1 жителя (руб.)	
		2012	2013	2012	2013	2012	2013	2012	2013	2012	2013	2012	2013
		1	2	3	4	5	6	7	8	9	10	11	12
1	Болховский	253	249	251	249	207	200	12,0	11,9	23,4	24,7	14,2	14,1
2	Верховский	165	188	165	188	123	117	7,9	9,0	16,8	20,0	10,0	11,5
3	Глазуновский:												
	Общедоступные б-ки	70	52/71 ³⁶	70	52/71	52	48	70,0	52,0/71,0	25,0	18,6/25,4	12,5	9,3/12,7
	Б-ки в составе УКДТ	20	26	20	26	5	16	1,4	1,9	4,8	5,8	2,8	3,7
	Всего /с СИМО	90	78/97	90	78/97	57	64	6,0	5,2/6,5	12,9	10,7/13,3	7,1	6,2/7,7
4	Дмитровский	127	165	127	165	97	136	6,7	8,7	14,3	20,4	11,0	14,6
5	Должанский	174	55	174	55	145	26	7,9	2,5	20,0	6,3	15,4	5,0
6	Залогощенский:												
	Общедоступные б-ки	120/119 ³⁷	147/126	120/119	147/126	83	110	120,0	147,0/126,0	54,5/49,5	66,8/63,2	23,5	28,8/24,7
	Б-ки в составе УКДТ	58/69 ³⁸	61/82	58/69	61/82	58	61	3,9/4,6	4,1/5,5	8,0/9,6	8,7/11,7	*	*
	Всего	178	208	178	208	141	171	11,1	13,0	18,9	22,6	11,9	14,2
7	Знаменский	42	27	42	27	29	15	3,8	2,5	11,7	8,4	8,8	5,7
8	Колпнянский:												
	Общедоступные б-ки	*	*	*	*	*	*	*	*	*	*	*	*
	Б-ки в составе УКДТ	159	156	159	156	122	120	8,4	8,2	18,7	18,6	11,0	11,3
	Всего	159	156	159	156	122	120	8,4	8,2	18,7	18,6	11,0	11,3
9	Корсаковский	98	90	94	90	83	78	18,8	8,2	27,2	25,0	21,3	20,0
10	Краснозоренский	56	52	56	52	40	36	4,0	3,7	11,4	10,8	9,2	8,7
11	Кромской:												
	Общедоступные б-ки	120	97	120	97	68	45	6,0	48,5	9,8	21,6	5,7	14,1
	Б-ки в составе УКДТ	*	10	*	10	*	10	*	0,6	*	1,4	*	0,7
	Всего	120	107	120	107	68	55	6,0	5,4	9,8	9,3	5,7	5,0

³⁶ Гр. 2 и 4: за дробью – с учетом федеральных средств для поселковой библиотеки, прошедших СИМО.

³⁷ За дробью - без федеральных средства на комплектование ДБ и СБ.

³⁸ За дробью - с федеральными средствами на комплектование ДБ и СБ, прошедшими через ЦБ.

		1	2	3	4	5	6	7	8	9	10	11	12
12	Ливенский:												
	Общедоступные б-ки	164/111 ³⁹	168	164/111	168	84	89	82,0/55,5	84,0	31,5/21,3	39,1	*	*
	Б-ки в составе УКДТ	292/345 ⁴⁰	291	292/345	291	292	286	7,5/ 8,8	7,5	19,7/23,3	19,9	9,2/ 10,9	9,3
	Всего	456	459	456	459	376	375	11,1	11,2	22,8	24,3	14,4?/*	14,7
13	Малоархангельский:												
	Общедоступные б-ки	89	88	89	88	61	60	44,5	44,0	31,8	31,4	25,4	25,1
	Б-ки в составе УКДТ	0	0	0	0	0	0	0	0	0	0	0	0
	Всего	89	88	89	88	61	60	5,2	5,2	12,0	12,2	8,1	8,2
14	Мценский:												
	Общедоступные б-ки	534/359 ⁴¹	659/351 ⁴²	534/259	659/351	487/337 ⁴³	562/308	534,0/ 359,0	659,0/ 351,0	89,0/59,8	111,7/ 59,5	*	*
	Б-ки в составе УКДТ	228/403	236/544	228/403	236/544	228/378	236/544	8,4/14,9	8,7/20,1	23,3/41,1	24,8/53,3	12,0/21,2	12,4/28,6
	Всего	762	895	762	895	715	798	27,2	32,0	48,2	58,1	40,1	47,1
15	Новодеревеньковский	54	67	54	67	27	41	2,7	3,4	6,4	8,7	5,2	6,6
16	Новосильский	84	27	84	27	63	9	6,5	2,3	15,6	4,9	10,2	3,3
17	Орловский	858	830	856	830	691	648	24,5	23,7	46,4	44,6	12,3	11,8
18	Покровский:												
	Общедоступные б-ки	118	107	113	107	77	71	59,0	53,5	28,8	42,8	27,4	24,9
	Б-ки в составе УКДТ	60	46	60	46	60	46	2,4	1,8	8,0	5,7	6,1	4,8
	Всего	178	153	173	153	137	117	6,6	5,7	15,3	15,6	12,6	11,0
19	Свердловский	127	127	127	127	87	88	6,0	6,0	13,4	13,5	7,8	8,0
20	Сосковский	50	52	50	52	35	35	3,8	4,0	14,7	15,8	8,8	9,5
21	Троснянский:												
	Общедоступные б-ки	*	*	*	*	*	*	*	*	*	*	*	*
	Б-ки в составе УКДТ	74	83	63	83	38	59	4,4	4,9	9,9	11,5	7,6	8,6
	Всего	74	83	63	83	38	59	4,4	4,9	9,9	11,5	7,6	8,6
22	Урицкий	132	182	132	182	86	136	8,8	12,1	11,8	16,4	7,0	9,6
23	Хотынецкий	25	21	25	21	0	14	1,7	1,4	3,9	3,3	2,6	6,1
24	Шабликинский	59	41	59	41	39	22	3,9	2,7	12,6	8,9	8,0	5,7

³⁹ Гр. 1 и 3: через ЦБ прошли федеральные средства на комплектование СБ - 53 тыс. руб.

⁴⁰ Гр. 1 и 3: прошли через ЦБ федеральные средства - 53 тыс. руб.,

⁴¹ Гр.1 и 3 . 175 тыс. руб. на комплектование СБ прошли через ЦБ: федеральные средства - 25 тыс. руб. и бюджет района - 150 тыс. руб.

⁴² **2013 год.** См. ссылки Таблицы 17.

⁴³ Гр. 5: 150 тыс. руб. для СБ из бюджета района прошли через ЦБ. **2013 г.** Гр. 6: 254 тыс. руб.

		1	2	3	4	5	6	7	8	9	10	11	12
	Итого по районам:												
	Общедоступные б-ки	3519	3528/ 3218	3506	3528/ 3218	2664	2602/ 2348	11,9	12,8/11,7	23,0	25,3/23,1	*	*
	Б-ки в составе УКДТ	891	909// 1238	880	909// 1238	803	834/ 1088	5,2	4,8/6,6	13,9	13,0/17,7	*	*
	Всего	4410	4437/ 4456	4386	4437/ 4456	3467	3436	9,5	9,5/9,6	20,3	21,3	12,0	12,2
25	г. Ливны	255	277	255	277	131	154	63,8	69,3	45,5	49,5	5,2	5,7
26	г. Мценск	293	323	285	319	180	216	41,9	64,6	46,5	56,7	7,2	8,1
27	г. Орел:												
	Общедоступные б-ки	1827	1708	1827	1708	1053	923	101,5	94,9	23,1	21,5	5,7	5,4
	Б-ки в составе УКДТ	64	67	38	67	38	67	64,0	67,0	45,7	51,5	*	*
	Всего	1891	1775	1865	1775	1091	990	99,5	93,4	23,5	22,0	5,9	5,6
	Итого по городам:												
	Общедоступные б-ки	2375	2308	2367	2304	1364	1293	81,9	85,5	26,1	25,6	5,8	5,7
	Б-ки в составе УКДТ	64	67	38	67	38	67	64,0	67,0	45,7	51,5	*	*
	Всего	2439	2375	2405	2371	1402	1360	81,3	84,8	26,4	25,8	6,0	5,9
	Итого по муниц. б-кам:												
	Общедоступные б-ки	5894	5836/ 5526	5873	5832/ 5522	4028	3895/ 3641	18,2	19,3/ 18,2	24,1	25,4/ 24,0	*	*
	Б-ки в составе УКДТ	955	976/ 1305	918	976/ 1305	841	901/ 1155	5,6	5,1/ 6,9	14,6	13,7/ 18,3	*	*
	Всего	6849	6812/ 6831	6791	6808/ 6827	4869	4796	13,8	13,8/ 13,9	12,4	22,6// 22,7	8,8	8,8/ 8,9
28	ОПБ им. И. А. Бунина	1701	1620	1672	1620	1672	1620	1701,0	1620,0	77,3	76,8	*	*
29	ОДБ им. М. М. Пришвина	380	432	380	432	380	432	380,0	432,0	34,9	38,2	*	*
30	Обл. спецб-ка для слепых	204	273	204	273	204	273	204,0	273,0	61,8	82,7	*	*
	Итого по обл. б-кам	2285	2325	2256	2325	2256	2325	761,7	775,0	63,1	64,8	*	*
	Итого по области:												
	Общедоступные б-ки	8179	8161/ 7851	8129	8157/ 7847	6284	6220/ 5966	25,0	26,7/ 25,7	29,1	30,7/ 29,5	*	*
	Б-ки в составе УКДТ	955	976/ 1305	918	976/ 1305	841	901/ 1155	5,6	5,1/ 6,9	14,6	13,7/ 18,3	*	*
	Всего	9134	9137/ 9156	9047	9133/ 9152	7125	7121	18,3	18,2/ 18,4	26,4	27,1/ 27,2	11,8	11,9

ФИНАНСИРОВАНИЕ СЕЛЬСКИХ БИБЛИОТЕК ОРЛОВСКОЙ ОБЛАСТИ.
2013 год в сравнении с 2012 годом

№	Наименование районов	Выделено (тыс. руб.)						Выделено из бюджетов всех уровней (из гр. 3 и 4)					
		Всего		Из бюджетов всех уровней		От учредителей		В расчете на 1 библиотеку (тыс. руб.)		В расчете на 1 пользователя (руб.)		В расчете на 1 жителя (руб.)	
		2012	2013	2012	2013	2012	2013	2012	2013	2012	2013	2012	2013
		1	2	3	4	5	6	7	8	9	10	11	12
1	Болховский	2219	2567	2210	2567	2070	2418	116	135	395	503	351	407
2	Верховский	2069	2675	2069	2675	1958	2484	109	141	369	505	220	291
3	Глазуновский	1554	2123	1554	2123	1413	1993	111	152	370	472	219	303
4	Дмитровский	1678	1964/1996 ⁴⁴	1678	1964/1996	1587	1806/1833	93	109/111	322	393/399	275	339/344
5	Должанский	2291	2892	2291	2892	2139	2732	115	145	432	556	323	419
6	Залогощенский	1360 ⁴⁵	1571/1584	1360	1571/1584	1274	1571	97/ 98	112/113	247/ 249	296/299	140/141	165/167
7	Знаменский	903 ⁴⁶	845	903	845	866	810	90/91	85	376/380	402	311/315	352
8	Колпнянский	2019	2335	2019	2335	1865	2215	119	137	388	449	246	299
9	Корсаковский	1225	1416	1223	1416	1134	1349	136	157	489	566	408	472
10	Краснозоренский	1216	1526	1216	1526	1131	1373	101	127	347	436	270	363
11	Кромской	1765	2753	1765	2753	1629	2219	98	153	229	393	122	193
12	Ливенский	3725 ⁴⁷	4892	3678	4887	3470	4454	94/ 96	125	249/232	335	116/118	156
13	Малоархангельский	788	994	788	994	755	951	53	66	171	226	105	138
14	Мценский	3533 ⁴⁸	4423/4731	3533	4423/4731	3393	4060/4314	131/137	164/175	361/ 378	466/498	186/195	233/249
15	Новодеревеньковский	1151	1688	1151	1688	1136	1592	64	94	221	359	187	286
16	Новосильский	1123	1361	1123	1361	1063	1299	102	136	449	544	239	296
17	Орловский	7664	10074	7662	10074	7224	9609	232	305	504	663	132	172
18	Покровский	1444	1854	1444	1853	1356	1745	58	74	193	254	147	193
19	Свердловский	2634	3325	2634	3325	2494	3018	139	175	573	773	263	339
20	Сосковский	1506	1681	1506	1681	1346	1575	126	140	602	700	386	570
21	Троснянский	1316	1652	1306	1652	1241	1645	87	110	261	351	179	239
22	Урицкий	1362	1546	1362	1546	1282	1425	97	110	227	262	151	172
23	Хотынецкий	1093	1532	1093	1532	1019	1342	84	118	280	547	182	264
24	Шаблыкинский	698	936	698	936	644	935	54	72	241	334	162	228
	Итого	46336⁴⁹	58625/58946	46266	58619/58940	43489	54620/54874	109/ 110	139/139	337/ 339	440/442	181/182	233/235

⁴⁴ Гр. 2, 4 и 6 – комплектование по селу не показано в статотчете.

⁴⁵ Гр. 1 и 3: всего - на СБ израсходовано 1367 тыс. руб. Через ЦБ прошли федеральные средства на комплектование СБ – 7 тыс. руб.

⁴⁶ Гр.1, 3, 5: средства муниципального района на подписку прошли через ЦБ, в статотчете по селу не показаны.

⁴⁷ Израсходовано: гр. 1 – 3778 тыс. руб. и гр. 3 - 3731 тыс. руб. с учетом средств на компл. из федер. бюджета - 53 тыс. руб., которые прошли через ЦБ

⁴⁸ Гр.1 и 3: всего - 3708 тыс. руб. Через ЦБ прошли 175 тыс. руб. на компл. из федер. бюджета и бюджета района. **2013 г.** Гр.2,4, – 4731 и гр.6.- 4368 тыс. руб.

ФИНАНСИРОВАНИЕ КОМПЛЕКТОВАНИЯ СЕЛЬСКИХ БИБЛИОТЕК ОРЛОВСКОЙ ОБЛАСТИ.
2013 год в сравнении с 2012 годом

№	Наименование районов	Выделено (тыс. руб.)						Выделено бюджетных средств											
		Всего		Из бюджетов всех уровней		От учредителей		В расчете на 1 библиотеку (тыс. руб.)				В расчете на 1 пользователя (руб.)				В расчете на 1 жителя (руб.)			
		из гр. 3	из гр. 4	из гр. 5	из гр. 6	из гр. 3	из гр. 4	из гр. 5	из гр. 6	из гр. 3	из гр. 4	из гр. 5	из гр. 6	из гр. 3	из гр. 4	из гр. 5	из гр. 6		
		2012	2013	2012	2013	2012	2013	2012	2013	2012	2013	2012	2013	2012	2013	2012	2013	2012	2013
		1	2	3	4	5	6	7	8	9	10	11	12	13	14	15	16	17	18
1	Болховский	86	89	86	89	73	80	4,5	4,7	3,8	4,2	15,4	17,5	13,0	15,7	13,7	14,1	11,6	12,7
2	Верховский	101	118	101	118	80	80	5,3	6,2	4,2	4,2	18,0	22,3	14,3	15,1	10,7	12,8	8,5	8,7
3	Глазуновский	20	26	20	26	5	16	1,4	1,9	0,4	1,1	4,8	5,8	1,2	3,6	2,8	3,7	0,7	2,3
4	Дмитровский	37	0/32 ⁵⁰	37	0/32	29	0/27	2,1	0/2,3	1,6	0/1,5	7,1	0/6,4	5,6	5,4	6,1	0/5,5	4,8	4,7
5	Должанский	103	29	103	29	93	22	5,2	1,5	4,7	1,1	19,4	5,6	17,5	4,2	14,5	4,2	13,1	3,2
6	Залегощенский	33/40 ⁵¹	33	33/40	33	33	33	2,4/2,9	2,4	2,4	2,4	6,0/7,3	6,2/7,5	6,0	6,2	3,4	3,5	3,4	3,5
7	Знаменский	0/10 ⁵²	6	0/10	6	0/10	6	0/1	0,6	0/1,0	0,6	0/4,2	2,9	0/4,2	2,9	0/3,4	2,5	0/3,4	2,5
8	Колпнянский	68	66	68	66	57	55	4,0	3,9	3,4	3,2	13,1	12,7	11,0	10,6	8,3	8,5	7,0	7,1
9	Корсаковский	45	41	43	41	39	35	4,8	4,6	4,3	3,9	17,2	16,4	15,6	14,0	14,3	13,7	13,0	11,7
10	Краснозоренский	32	26	32	26	26	20	2,7	2,2	2,2	1,7	9,1	7,4	7,4	5,7	7,1	6,2	5,8	4,8
11	Кромской	43	10	43	10	18	10	2,4	0,6	1,0	0,6	5,6	1,4	2,3	1,4	3,0	0,7	1,3	0,7
12	Ливенский	292 ⁵³	291	292	291	292	286	7,5/8,8	7,5	7,5	7,3	19,7/ 23,3	19,9	19,7	19,6	9,2	9,3	9,2	9,1
13	Малоархангельский	0	0	0	0	0	0	0	0	0	0	0	0	0	0	0	0	0	0
14	Мценский	228 ⁵⁴	236/ 544	228	236/ 544	228	236/ 490	8,4/14,9	8,7/ 20,1	8,4	8,7/ 18,1	23,3	24,8/ 57,3	23,3	24,8/ 51,6	12,0	12,4/ 28,6	12,0	12,4/ 25,8
15	Новодеревеньковский	15	12	15	12	0	9	0,8	0,7	0	0,5	2,9	2,6	0	1,9	2,5	2,0	0	1,5
16	Новосильский	27	8	27	8	26	7	2,5	0,8	2,4	0,7	10,8	3,2	10,4	2,8	5,7	1,7	5,5	1,5
17	Орловский	706	683	704	683	567	523	20,1	20,7	16,2	15,8	46,3	44,9	37,3	34,4	12,2	11,6	9,8	8,9
18	Покровский	60	46	60	46	60	46	2,4	1,8	2,4	1,8	8,0	6,3	8,0	6,3	6,1	4,8	6,1	4,8
19	Свердловский	64	66	64	66	48	51	3,4	3,5	2,5	2,7	13,9	14,3	10,4	11,1	6,4	6,7	4,8	5,2

⁴⁹ Гр.1 – 46581 тыс. руб., гр. 3 – 46511 тыс. руб., гр.5– 44529 тыс. руб. - с учетом бюджетных средств, прошедших через ЦБ .

⁵⁰ В статотчетности показаны в ЦБ.

⁵¹ Гр. 1 и 3: федеральные средства на СБ – 7 тыс. руб. прошли через ЦБ.

⁵² Средства на комплектование (подписка) прошли через ЦБ гр.1,3 и 5 - 10 тыс. руб.;

⁵³ Гр. 1 и 3: всего на комплектование сельских библиотек израсходовано 345 тыс. руб.: федеральные средства – 53 тыс. руб.

⁵⁴ Гр. 1 и 3: всего на комплектование сельских библиотек израсходовано 403 тыс. руб.: федеральные средства - 25 тыс. руб. и 150 тыс. руб. из бюджета района прошли через ЦБ.

		1	2	3	4	5	6	7	8	9	10	11	12	13	14	15	16	17	18
20	Сосковский	17	19	17	19	17	19	1,4	1,6	1,4	1,6	6,8	7,9	6,8	7,9	4,4	6,6	4,4	6,6
21	Троснянский	17	8	7	8	3	2	0,5	0,5	0,2	0,1	1,4	1,7	0,6	0,4	1,0	1,2	0,4	0,3
22	Урицкий	69	88	69	88	49	79	4,9	6,3	3,5	5,6	11,5	14,9	8,2	13,4	7,7	9,8	5,4	8,8
23	Хотынецкий	6	21	6	21	0	14	0,5	1,6	0	1,1	1,5	5,3	0	3,5	11,5	3,6	0	2,4
24	Шаблыкинский	11	8	11	8	10	6	0,8	0,6	0,8	0,5	3,8	2,9	3,4	2,1	2,6	2,0	2,3	1,5
	Итого	2080/ 2315	1930/ 2270	2066/ 2301	1930/ 2270	1753	1635/ 1916	4,9/5,4	4,6/5,4	4,1	3,9/4,5	15,1/ 16,8	14,5/ 17,0	12,8	12,3/ 14,4	8,1/ 9,0	7,7/9,0	6,9	6,5/7,6

ПЕРСОНАЛ БИБЛИОТЕК ОРЛОВСКОЙ ОБЛАСТИ. На конец 2013 года

№	Наименование районов / городов / областных библиотек	Всего человек	Из них (из гр. 1)		Из основного персонала (из гр. 3) имеют:									
			имеют подгот. по использ. ИКТ	основной персонал	образование				стаж работы			возраст		
					высшее	из них библио- техническое	среднее проф.	из них библио- техническое	от 3 до 6 лет	от 6 до 10 лет	свыше 10 лет	до 30 лет	от 30 до 55 лет	55 лет и старше
1	2	3	4	5	6	7	8	9	10	11	12	13		
1	Болховский	50	17	36	14	9	21	7	1	1	30	4	28	4
2	Верховский	42	2	31	13	10	14	10			31		22	9
3	Глазуновский:													
	Общедоступ. б-ки	11	2	3 ⁵⁵	2	1	1	1			2	1	2	
	Б-ки в составе УКДТ	14		14	4	2	10	6	1		13		10	4
	Всего	25	2	17	6	3	11	7	1		15	1	12	4
	МУК «СИМО»	5	3	5	4	2	1		1	3	1	2	2	1
	Всего с МУК «СИМО»	30	5	22	10	5	12	7	2	3	16	3	14	5
4	Дмитровский	32		28	6	4	13	10	1	1	25	1	22	5
5	Должанский	40	1	32	8	6	24	5	4	1	27	2	26	4
6	Залегощенский:													
	Общедоступ. б-ки	13	3	8	6	5	2	1			8		7	1
	Б-ки в составе УКДТ	20		17	6	1	11	4		1	15	2	10	5
	Всего	33	3	25	12	6	13	5		1	23	2	17	6
7	Знаменский	18	2	15	4	1	8	2			15		13	2
8	Колпнянский:													
	Общедоступ. б-ки	0												
	Б-ки в составе УКДТ	25	3	24	9	5	15	13			24	1	18	5
	Всего	25	3	24	9	5	15	13			24	1	18	5
9	Корсаковский	22	4	18	3	1	14	11			18		17	1
10	Краснозоренский	19		17	6	3	11	8			17	1	12	4
11	Кромской:													
	Общедоступ. б-ки	21	12	13	8	6	5	4			13		9	4
	Б-ки в составе УКДТ	18	8	18	3	1	12	10			18		15	3
	Всего	39	20	31	11	7	17	14			31		24	7
12	Ливенский:													
	Общедоступ. б-ки	22	3	17	10	7	7	7	1	1	14	1	12	4
	Б-ки в составе УКДТ	39	4	39	8	2	28	12	1	4	34	1	25	13
	Всего	61	7	56	18	9	35	19	2	5	48	2	37	17

⁵⁵ 5 специалистов (ведущий методист, 2 работника ДО и 2 работника ОКиО) проходят по «СИМО».

		1	2	3	4	5	6	7	8	9	10	11	12	13
13	Малоархангельский:													
	Общедоступ. б-ки	16	2	13	9	7	4	4	1		12	1	10	2
	Б-ки в составе УКДТ	15		15	4	1	11	7			15		11	4
	Всего	31	2	28	13	8	15	11	1		27	1	21	6
14	Мценский:													
	Общедоступ. б-ки	26	18	19	15	10	4	3		5	14	2	11	6
	Б-ки в составе УКДТ	44	13	27	9	4	16	9	1	2	24	1	19	7
	Всего	70	31	46	24	14	20	12	1	7	38	3	30	13
15	Новодеревеньковский	35	5	29	8	2	18	11	1	1	25	3	22	4
16	Новосильский	25	1	20	8	4	10	8	1	1	17	3	12	5
17	Орловский	58	46	48	31	11	15	12	4		43	5	25	18
18	Покровский:													
	Общедоступ. б-ки	4		3	2	1	1	1		1	2		3	
	Б-ки в составе УКДТ	27	1	23	7	4	15	8		1	22		20	3
	Всего	31	1	26	9	5	16	9		2	24		23	3
19	Свердловский	49	22	31	11	8	19	11		1	29	1	24	6
20	Сосковский	22	5	16	5	3	9	2			16	13		3
21	Троснянский:													
	Общедоступ. б-ки	0		0										
	Б-ки в составе УКДТ	26		23	6	3	13	10			22	1	12	10
	Всего	26		23	6	3	13	10			22	1	12	10
22	Урицкий	27	10	24	12	10	12	8			23	1	16	7
23	Хотынецкий	29	4	23	9	5	14	9	1	1	21		15	8
24	Шаблыкинский	26	3	22	7	6	12	8	1		21	1	18	3
	Итого по районам:													
	Общедоступ. б-ки	607	162	466	197	120	238	143	16	14	423	40	326	100
	Б-ки в составе УКДТ	228	29	200	56	23	131	131	3	8	187	6	140	54
	Всего	835	191	666	253	143	369	369	19	22	610	46	466	154
	МУК «СИМО»	5	3	5	4	2	1		1	3	1	2	2	1
	Всего с МУК «СИМО»	840	194	671	257	145	370	369	20	25	611	48	468	155
25	г. Ливны	15	4	12	8	5	4	4	1		11	1	10	1
26	г. Мценск	23	3	16	15	7	1		4	1	11	4	6	6
27	г. Орел:													
	Общедоступ. б-ки	128	105	105	87	60	18	14	12	7	84	14	63	28
	Б-ки в составе УКДТ	1		1			1	1			1			1
	Всего	129	105	106	87	60	19	15	12	7	85	14	63	29

	1	2	3	4	5	6	7	8	9	10	11	12	13
Итого по городам:													
Общедоступ. б-ки	166	112	133	110	72	23	18	17	8	106	19	79	35
Б-ки в составе УКДГ	1		1			1	1			1			1
Всего	167	112	134	110	72	24	19	17	8	107	19	79	36
Итого по муниц. б-кам													
Общедоступ. б-ки	773	274	599	307	192	261	161	33	22	529	59	405	135
Б-ки в составе УКДГ	229	29	201	56	23	132	80	3	8	188	6	140	55
Всего	1002	303	800	363	215	393	241	36	30	717	65	545	190
МУК «СИМО»	5	3	5	4	2	1		1	3	1	2	2	1
Всего с МУК «СИМО»	1007	306	805	367	217	394	241	37	33	718	67	547	191
ОПБ им. И. А. Бунина	124	73	96	95	77	1		10	5	68	14	50	32
ОДБ им. М.М.Пришвина	36	27	25	25	16			6	1	16	8	12	5
Обл. спецб-ка для слепых	22	5	17	14	5	3	2	3	1	13	3	8	6
Итого по обл. б-кам	182	105	138	134	98	4	2	19	7	97	25	70	43
Итого по области:													
Общедоступные б-ки	955	379	737	441	290	265	163	52	29	626	84	475	178
Б-ки в составе УКДГ	229	29	201	56	23	132	80	3	8	188	6	140	55
Всего	1184	408	938	497	313	397	243	55	37	814	90	615	233
МУК «СИМО»	5	3	5	4	2	1		1	3	1	2	2	1
Всего с МУК «СИМО»	1189	411	943	501	315	398	243	56	40	815	92	617	234

ПЕРСОНАЛ СЕЛЬСКИХ БИБЛИОТЕК ОРЛОВСКОЙ ОБЛАСТИ. На конец 2013 года

№	Наименование районов	Всего	Из них (из гр 1)		Из основного персонала (из гр.3) имеют:									
			имеют подготовку по использ. ИКТ	основной персонал	образование				стаж работы			возраст		
					высшее	из них библиотечное	среднее проф.	из них библиотечное	от 3 до 6 лет	от 6 до 10 лет	свыше 10 лет	до 30 лет	от 30 до 55 лет	55 лет и старше
1	2	3	4	5	6	7	8	9	10	11	12	13		
1	Болховский	21		19	2	1	16	4	1	1	15	2	15	2
2	Верховский	24		19	6	3	9	5			19		14	5
3	Глазуновский:													
	Общедоступ. б-ки	0	*	*	*	*	*	*	*	*	*	*	*	*
	Б-ки в составе УКДТ	14		14	4	2	10	6	1		13		10	4
	Всего	14		14	4	2	10	6	1		13		10	4
4	Дмитровский	18		18	3	3	6	4	1	1	16		15	3
5	Должанский	22		20	2	1	18	3	3	1	16	1	17	2
6	Залогощенский:													
	Общедоступ. б-ки	0	*	*	*	*	*	*	*	*	*	*	*	*
	Б-ки в составе УКДТ	16		14	4		10	3		1	12	2	9	3
	Всего	16		14	4		10	3		1	12	2	9	3
7	Знаменский	9		9	2		4	1			9		8	1
8	Колпнянский:													
	Общедоступ. б-ки	0	*	*	*	*	*	*	*	*	*	*	*	*
	Б-ки в составе УКДТ	15		14	3		11	9			14		11	3
	Всего	15		14	3		11	9			14		11	3
9	Корсаковский	11		9			8	7			9		9	
10	Краснозоренский	12		12	2	2	10	7			12	1	8	3
11	Кромской:													
	Общедоступ. б-ки	0	*	*	*	*	*	*	*	*	*	*	*	*
	Б-ки в составе УКДТ	18	8	18	3	1	12	10			18		15	3
	Всего	18	8	18	3	1	12	10			18		15	3
12	Ливенский:													
	Общедоступ. б-ки	0	*	*	*	*	*	*	*	*	*	*	*	*
	Б-ки в составе УКДТ	39	4	39	8	2	28	12	1	4	34	1	25	13
	Всего	39	4	39	8	2	28	12	1	4	34	1	25	13

		1	2	3	4	5	6	7	8	9	10	11	12	13
13	Малоархангельский:													
	Общедоступ. б-ки	0	*	*	*	*	*	*	*	*	*	*	*	*
	Б-ки в составе УКДТ	15		15	4	1	11	7			15		11	4
	Всего	15		15	4	1	11	7			15		11	4
14	Мценский:													
	Общедоступ. б-ки	0	*	*	*	*	*	*	*	*	*	*	*	*
	Б-ки в составе УКДТ	43	13	27	9	1	16	9	1	2	24	1	19	7
	Всего	43	13	27	9	1	16	9	1	2	24	1	19	7
15	Новодеревеньковский	18	1	18	1	1	14	7			16	1	14	3
16	Новосильский	10		10	1	1	8	6		1	9	1	6	3
17	Орловский	34	33	34	18	4	14	11	1		32	2	18	14
18	Покровский:													
	Общедоступ. б-ки	0	*	*	*	*	*	*	*	*	*	*	*	*
	Б-ки в составе УКДТ	27	1	23	7	4	15	8		1	22		20	3
	Всего	27	1	23	7	4	15	8		1	22		20	3
19	Свердловский	25	10	19	4	2	14	7			18	1	15	3
20	Сосковский	16		12	2	1	8	1			12	9		3
21	Троснянский:													
	Общедоступ. б-ки	0	*	*	*	*	*	*	*	*	*	*	*	*
	Б-ки в составе УКДТ	15		15	3		10	7			15		6	9
	Всего	15		15	3		10	7			15		6	9
22	Урицкий	14	3	14	2	2	12	8			14		10	4
23	Хотынецкий	13		13	3	2	10	5	1		12		8	5
24	Шаблыкинский	14		13	1	1	9	5	1		12	1	11	1
	Итого по районам:													
	Общедоступ. б-ки	261	47	239	49	24	160	81	8	4	221	19	168	52
	Б-ки в составе УКДТ	202	26	179	45	11	123	71	3	8	167	4	126	49
	Всего	463	73	418	94	35	283	152	11	12	388	23	294	101

ИНТЕНСИВНОСТЬ ТРУДА БИБЛИОТЕКАРЯ.
Муниципальные библиотеки Орловской области. 2013 год в сравнении с 2012 годом

№	Наименование районов /городов	Нагрузка на 1 библиотекаря (тыс.)											
		По количеству пользователей				По книговыдаче				По числу посещений			
		Нагрузка		Рейтинг		Нагрузка		Рейтинг		Нагрузка		Рейтинг	
		2012	2013	2012	2013	2012	2013	2012	2013	2012	2013	2012	2013
		1	2	3	4	5	6	7	8	9	10	11	12
1	Болховский	0,31	0,28	16	17-20	7,53	6,86	13	16	2,78	2,51	22	23
2	Верховский	0,32	0,30	14-15	14-15	7,94	7,70	11	11	2,64	2,53	23	22
3	Глазуновский:												
	Общедоступные б-ки	0,56	0,35 ⁵⁶	*	*	13,50	7,67	*	*	4,50	2,79	*	*
	Б-ки в составе УКДТ	0,32	0,32	*	*	6,23	6,49	*	*	3,32	3,41	*	*
	Всего	0,39	*	*	*	8,25	*	*	*	3,64	*	*	*
	Всего с МУК «СИМО»	0,33	0,33	12-13	11-12	7,07	6,92	18	15	3,12	3,18	15	10-11
4	Дмитровский	0,32	0,29	14-15	16	7,36	6,45	14	19	3,43	3,18	10	10-11
5	Должанский	0,28	0,27	20-21		4,86	4,65	27	27	2,03	1,96	27	27
6	Залогощенский:												
	Общедоступные б-ки	0,28	0,28	*	*	6,69	6,73	*	*	1,70	1,76	*	*
	Б-ки в составе УКДТ	0,42	0,41	*	*	8,78	8,59	*	*	3,86	3,78	*	*
	Всего	0,38	0,37	6-7	6-7	8,11	8,00	9	10	3,17	3,13	13	14
7	Знаменский	0,23	0,21	24	24	5,36	5,08	24		3,32	3,03	11	15
8	Колпнянский:												
	Общедоступные б-ки	*	*	*	*	*	*	*	*	*	*	*	*
	Б-ки в составе УКДТ	0,35	0,35	*	*	8,22	8,18	*	*	3,18	3,16	*	*
	Всего	0,35	0,35	9	9	8,22	8,18	6	7	3,18	3,16	12	12-13
9	Корсаковский	0,20	0,20	27	27	5,15	5,25	25	24	3,14	3,16	14	12-13
10	Краснозоренский	0,29	0,28	18-19	17-20	5,87	5,64	20	21	2,87	2,88	18	18
11	Кромской:												
	Общедоступные б-ки	0,38	0,35	*	*	8,02	8,27	*	*	3,65	3,52	*	*
	Б-ки в составе УКДТ	*	0,39	*	*	*	8,06	*	*	*	3,93	*	*
	Всего	0,38	0,37	6-7	6-7	8,02	8,15	10	8	3,65	3,75	6	6
12	Ливенский:												
	Общедоступные б-ки	0,31	0,25	*	*	10,67	10,43	*	*	2,91	3,13	*	*
	Б-ки в составе УКДТ	0,38	0,37	*	*	7,12	7,08	*	*	3,73	3,78	*	*
	Всего	0,36	0,34	8	10	8,20	8,10	8	9	3,48	3,58	9	8

⁵⁶Гр.1, 5, 9: без ОКиО (в «СИМО»), гр. 2, 6, 10: с работниками «СИМО»

		1	2	3	4	5	6	7	8	9	10	11	12
13	Малоархангельский:												
	Общедоступные б-ки	0,22	0,22	*	*	8,97	8,98	*	*	2,08	2,08	*	*
	Б-ки в составе УКДТ	0,31	0,29	*	*	5,81	5,70	*	*	2,60	2,49	*	*
	Всего	0,26	0,26	22-23	23	7,28	7,23	16-17	13	2,36	2,30	25	25
14	Мценский:												
	Общедоступные б-ки	0,30	0,31	*	*	7,07	7,14	*	*	2,21	2,18	*	*
	Б-ки в составе УКДТ	0,36	0,35	*	*	7,57	7,65	*	*	3,51	3,57	*	*
	Всего	0,34	0,33	10-11	11-12	7,35	7,44	15	12	2,96	3,00	17	17
15	Новодеревеньковский	0,29	0,27	18-19	21-22	7,28	6,65	16-17	18	3,57	3,23	8	9
16	Новосильский	0,26	0,28	22	17-20	5,57	5,94	23	20	2,84	3,01	19-21	16
17	Орловский	0,39	0,39	4-5	4	9,20	9,43	3	4	4,86	4,91	2	4
18	Покровский:												
	Общедоступные б-ки	0,41	3,26 ⁵⁷	*	*	8,71	22,79	*	*	3,98	9,63	*	*
	Б-ки в составе УКДТ	0,31	0,29	*	*	7,45	7,63	*	*	4,28	4,45	*	*
	Всего	0,34	0,38	10-11	5	7,82	9,38	12	5	4,19	5,05	5	2
19	Свердловский	0,30	0,30	17	14-15	8,21	8,51	7	6	3,59	3,63	7	7
20	Сосковский	0,21	0,21	25	24-26	5,78	5,60	21	22	3,00	2,79	16	19
21	Троснянский:												
	Общедоступные б-ки	*	*	*	*	*	*	*	*	*	*	*	*
	Б-ки в составе УКДТ	0,33	0,31	*	*	5,71	5,57	*	*	2,62	2,45	*	*
	Всего	0,33	0,31	12-13	13	5,71	5,57	22	23	2,62	2,45	24	24
22	Урицкий	0,41	0,46	3	3	9,00	9,95	4	3	4,64	5,00	3	3
23	Хотынецкий	0,28	0,28	20-21	18-19	6,91	6,69	19	17	2,84	2,77	19-21	20
24	Шаблыкинский	0,21	0,21	25-26	24-26	4,87	4,73	26	26	2,22	2,09	26	26
	Сред. по районам:												
	Общедоступные б-ки	0,31	0,30	*	*	7,38	7,33	*	*	3,22	3,18	*	*
	Б-ки в составе УКДТ	0,35	0,35	*	*	7,18	7,25	*	*	3,45	3,49	*	*
	Всего	0,32	0,31	*	*	7,33	7,31	*	*	3,28	3,27	*	*
	Всего с МУК «СИМО»	0,32	0,31	*	*	7,30	7,25	*	*	3,27	3,25	*	*
25	г. Ливны	0,47	0,47	2	2	13,55	13,61	2	2	4,45	4,48	4	5
26	г. Мценск	0,39	0,36	4-5	8	8,31	7,06	5	14	2,84	2,59	19-21	21
27	г. Орел:												
	Общедоступные б-ки	0,74	0,76	*	*	14,64	14,92	*	*	5,97	6,07	*	*
	Б-ки в составе УКДТ	1,40	1,30	*	*	34,25	33,85	*	*	6,60	7,10	*	*
	Всего	0,75	0,76	1	1	14,83	15,09	1	1	5,98	6,08	1	1

⁵⁷ В конце 2013 года сокращен штат на 7 ед.

	1	2	3	4	5	6	7	8	9	10	11	12
Сред. по городам:												
Общедоступные б-ки	0,67	0,68	*	*	13,80	13,85	*	*	5,48	5,51	*	*
Б-ки в составе УКДТ	1,40	1,30	*	*	34,25	33,85	*	*	6,60	7,10	*	*
Всего	0,68	0,69	*	*	13,95	14,00	*	*	5,48	5,52	*	*
Сред. по муниц. б-кам:												
Общедоступные б-ки	0,39	0,38	*	*	8,75	8,78	*	*	3,70	3,70	*	*
Б-ки в составе УКДТ	0,36	0,35	*	*	7,33	7,38	*	*	3,46	3,51	*	*
Всего	0,38	0,38	*	*	8,43	8,43	*	*	3,65	3,65	*	*
Всего с МУК «СИМО»	0,38	0,37	*	*	8,40	8,38	*	*	3,63	3,63	*	*

БИБЛИОТЕЧНЫЕ КАДРЫ. СТАВКИ.
Муниципальные библиотеки Орловской области. На конец 2013 года

№	Наименование районов / городов	Всего	Полная		0,75		0,5		0,25		Прочие	
			Чел.	%	Чел.	%	Чел.	%	Чел.	%	Чел.	%
		1	2	3	4	5	6	7	8	9	10	11
1	Болховский	36	36	100								
2	Верховский	31	25	80,6			6	19,4				
3	Глазуновский:											
	Общедоступ. б-ки	3	3	100								
	Б-ки в составе УКДТ	14	14	100								
	Всего	17	17	100								
	МУК «СИМО»	5	5	100								
	Всего с МУК «СИМО»	22	22	100								
4	Дмитровский	28	26	92,8	1	3,6	1	3,6				
5	Должанский	32	32	100								
6	Залогощенский:											
	Общедоступ. б-ки	8	8	100								
	Б-ки в составе УКДТ	17	14	82,4			3	17,6				
	Всего	25	22	88,0			3	12,0				
7	Знаменский	15	7	46,7	0		8	53,3				
8	Колпнянский:											
	Общедоступ. б-ки	0	*	*	*	*	*	*	*	*	*	*
	Б-ки в составе УКДТ	24	15	62,5	5	20,8	4	16,7				
	Всего	24	15	62,5	5	20,8	4	16,7				
9	Корсаковский	18	18	100								
10	Краснозоренский	17	14	82,4			3	17,6				
11	Кромской:											
	Общедоступ. б-ки	13	13	100								
	Б-ки в составе УКДТ	18	12	66,7	5	27,8	1	5,5				
	Всего	31	25	80,6	5	16,1	1	3,2				
12	Ливенский:											
	Общедоступ. б-ки	17	17	100								
	Б-ки в составе УКДТ	39	13	33,3	15	38,5	11	28,2				
	Всего	56	30	53,6	15	26,8	11	19,6				

		1	2	3	4	5	6	7	8	9	10	11
13	Малоархангельский:											
	Общедоступ. б-ки	13	13	100								
	Б-ки в составе УКДТ	15	1	6,7	2	13,3	12	80,0				
	Всего	28	14	50,0	2	7,1	12	42,9				
14	Мценский:											
	Общедоступ. б-ки	19	19	100								
	Б-ки в составе УКДТ	27	18	66,7	3	11,1	4	14,8			2 ⁵⁸	7,4
	Всего	46	37	80,4	3	6,5	4	8,7			2	4,3
15	Новодеревеньковский	29	16	55,2	5	17,2	8	27,6				
16	Новосильский	20	20	100								
17	Орловский	48	45	93,8			3	6,2				
18	Покровский:											
	Общедоступ. б-ки	3	3	100								
	Б-ки в составе УКДТ	23	1	4,3	5	21,7	17	73,9				
	Всего	26	4	15,4	5	19,2	17	65,4				
19	Свердловский	31	31	100								
20	Сосковский	16	13	81,3	2	12,5	1	6,2				
21	Троснянский:											
	Общедоступ. б-ки	0	*	*	*	*	*	*	*	*	*	*
	Б-ки в составе УКДТ	23	8	34,8	3	13,0	8	34,8			4 ⁵⁹	17,4
	Всего	23	8	34,8	3	13,0	8	34,8			4	17,4
22	Урицкий	24	16	66,7	3	12,5	3	12,5	2	8,3		
23	Хотынецкий	23	11	47,8	4	17,4	8	34,8				
24	Шаблыкинский	22	11	50,0			1	4,5	2	9,1	8 ⁶⁰	36,4
	Итого по районам:											
	Общедоступ. б-ки	466	397	85,2	15	3,2	42	9,0	4	0,9	8	1,7
	Б-ки в составе УКДТ	200	96	48,0	38	19,0	60	30,0			6	3,0
	Всего	666	493	74,0	53	8,0	102	15,3	4	0,6	14	2,1
	Всего с МУК «СИМО»	671	498	74,2	53	7,9	102	15,2	4	0,6	14	2,1

⁵⁸ 0,9 ставки 1 и 0,1 ставки - 1.

⁵⁹ На селе: 0,84 ставки – 1; 0,6 ставки – 1; 0,33 ставки – 2.

⁶⁰ На селе: 0,7 ставки – 7; 0,1 ставки - 1.

		1	2	3	4	5	6	7	8	9	10	11
25	г. Ливны	12	12	100								
26	г. Мценск	16	14	87,5			2	12,5				
27	г. Орел:											
	Общедоступ. б-ки	105	88	83,8	2	1,9	15	14,3				
	Б-ки в составе УКДТ	1	1	100								
	Всего	106	89	84,0	2	1,9	15	14,1				
	Итого по городам:											
	Общедоступ. б-ки	133	114	85,7	2	1,5	17	12,8				
	Б-ки в составе УКДТ	1	1	100								
	Всего	134	115	85,8	2	1,5	17	12,7				
	Итого по муниц. б-кам:											
	Общедоступ. б-ки	599	511	85,3	17	2,8	59	9,8	4	0,7	8	1,3
	Б-ки в составе УКДТ	201	97	48,3	38	18,9	60	29,8			6	3,0
	Всего	800	608	76,0	55	6,9	119	14,9	4	0,5	14	1,7
	Всего с МУК «СИМО»	805	613	76,1	55	6,8	119	14,8	4	0,5	14	1,7

БИБЛИОТЕЧНЫЕ КАДРЫ. СТАВКИ.
Сельские библиотеки Орловской области. На конец 2014 года

№	Наименование районов	Кадры (всего, чел.)	Ставки									
			Полная		0,75		0,5		0,25		Прочие	
			чел.	%	чел.	%	чел.	%	чел.	%	чел.	%
		1	2	3	4	5	6	7	8	9	10	11
1	Болховский	19	19	100								
2	Верховский	19	13	68,4	6	31,6						
3	Глазуновский:											
	Общедоступ. б-ки	0										
	Б-ки в составе УКДГ	14	14	100								
	Всего	14	14	100								
4	Дмитровский	18	16	88,9	1	5,6	1	5,6				
5	Должанский	20	20	100								
6	Залегощенский:											
	Общедоступ. б-ки	0	*	*	*	*	*	*	*	*	*	*
	Б-ки в составе УКДГ	14	11	78,6			3	21,4				
	Всего	14	11	78,6			3	21,4				
7	Знаменский	9	3	33,3			6	66,7				
8	Колпнянский:											
	Общедоступ. б-ки	0	*	*	*	*	*	*	*	*	*	*
	Б-ки в составе УКДГ	14	5	35,7	5	35,7	4	28,6				
	Всего	14	5	35,7	5	35,7	4	28,6				
9	Корсаковский	9	9	100								
10	Краснозоренский	12	9	75,0			3	25,0				
11	Кромской:											
	Общедоступ. б-ки	0	*	*	*	*	*	*	*	*	*	*
	Б-ки в составе УКДГ	18	12	66,7	5	27,8	1	5,5				
	Всего	18	12	66,7	5	27,8	1	5,5				
12	Ливенский:											
	Общедоступ. б-ки	0										
	Б-ки в составе УКДГ	39	13	33,3	15	38,5	11	28,2				
	Всего	39	13	33,3	15	38,5	11	28,2				
13	Малоархангельский:											
	Общедоступ. б-ки	0	*	*	*	*	*	*	*	*	*	*
	Б-ки в составе УКДГ	15	1	6,7	2	13,3	12	80,0				
	Всего	15	1	6,7	2	13,3	12	80,0				

		1	2	3	4	5	6	7	8	9	10	11
14	Мценский:											
	Общедоступ. б-ки	0	*	*	*	*	*	*	*	*	*	*
	Б-ки в составе УКДГ	27	18	66,7	3	11,1	4	14,8			2 ⁶¹	7,4
	Всего	27	18	66,7	3	11,1	4	14,8			2	7,4
15	Новодеревеньковский	18	5	27,8	5	27,8	8	44,4				
16	Новосильский	10	10	100								
17	Орловский	34	32	94,1			2	5,9				
18	Покровский:											
	Общедоступ. б-ки	0	*	*	*	*	*	*	*	*	*	*
	Б-ки в составе УКДГ	23	1	4,3	5	21,7	17	73,9				
	Всего	23	1	4,3	5	21,7	17	73,9				
19	Свердловский	19	19	100								
20	Сосковский	12	9	75,0	2	16,7	1	8,3				
21	Троснянский:											
	Общедоступ. б-ки	0	*	*	*	*	*	*	*	*	*	*
	Б-ки в составе УКДГ	15			3	20,0	8	53,3			4 ⁶²	26,7
	Всего	15			3	20,0	8	53,3			4	26,7
22	Урицкий	14	6	42,9	3	21,4	3	21,4	2	14,3		
23	Хотынецкий	13	4	30,8	3	23,1	6	46,1				
24	Шаблыкинский	13	2	15,4			1	7,7	2	15,4	8 ⁶³	51,5
	Итого по районам:											
	Общедоступ. б-ки	239	176	73,6	20	8,4	31	13,0	4	1,7	8	3,3
	Б-ки в составе УКДГ	179	75	41,9	38	21,2	60	33,5			6	3,4
	Всего	418	251	60,0	58	13,9	91	21,8	4	1,0	14	3,3

⁶¹ 0,9 ставки - 1, 0,1 ставки - 1.

⁶² 0,84 ставки - 1, 0,6 ставки - 1, 0,33 ставки - 2.

⁶³ 0,7 ставки - 7; 01 ставки - 1.

БИБЛИОТЕЧНЫЕ КАДРЫ. СТАВКИ.
Муниципальные библиотеки Орловской области. 2013 год в сравнении с 2012 годом

№	Наименование районов	Кадры				Ставки							
				Полная		0,75		0,5		0,25		Прочее	
		2012	2013	2012	2013	2012	2013	2012	2013	2012	2013	2012	2013
		1	2	3	4	5	6	7	8	9	10	11	12
1	Болховский	35	36	35	36								
2	Верховский	31	31	25	25			6	6				
3	Глазуновский:												
	Общедоступ. б-ки	5	3	5	3								
	Б-ки в составе УКДТ	13	14	13	14								
	Всего	18	17	18	17								
	МУК «СИМО»	3	5	3	5								
	Всего с МУК «СИМО»	21	22	21	22								
4	Дмитровский	28	28	26	26	1	1	1	1				* ⁶⁴
5	Должанский	31	32	31	32								
6	Залегощенский:												
	Общедоступ. б-ки	8	8	8	8								
	Б-ки в составе УКДТ	17	17	14	14			3	3				
	Всего	25	25	22	22			3	3				
7	Знаменский	16	15	13	7	1	0	2	8				
8	Колпнянский:												
	Общедоступ. б-ки	0	0	*	*	*	*	*	*	*	*	*	*
	Б-ки в составе УКДТ	24	24	19	15	2	5	3	4				
	Всего	24	24	19	15	2	5	3	4				
9	Корсаковский	18	18	18	18								
10	Краснозоренский	17	17	14	14			3	3				
11	Кромской:												
	Общедоступ. б-ки	32	13	24	13	8							
	Б-ки в составе УКДТ	0	18	*	12	*	5	*	1	*		*	
	Всего	32	31	24	25	8	5		1				
12	Ливенский:												
	Общедоступ. б-ки	17	17	17	17								
	Б-ки в составе УКДТ	39	39	14	13	15	15	10	11				
	Всего	56	56	31	30	15	15	10	11				

⁶⁴ 2 человека совмещают по 0,5 ставки

		1	2	3	4	5	6	7	8	9	10	11	12
13	Малоархангельский:												
	Общедоступ. б-ки	13	13	12	13	1							
	Б-ки в составе УКДТ	15	15	1	1	2	2	12	12				
	Всего	28	28	13	14	3	2	12	12				
14	Мценский:												
	Общедоступ. б-ки	20	19	20	19								
	Б-ки в составе УКДТ	27	27	18	18	3	3	4	4	1		1	2 ⁶⁵
	Всего	47	46	38	37	3	3	4	4	1		1	2
15	Новодеревеньковский	29	29	16	16	5	5	8	8				
16	Новосильский	21	20	21	20								
17	Орловский	48	48	45	45			3	3				
18	Покровский:												
	Общедоступ. б-ки	10	3	10	3								
	Б-ки в составе УКДТ	24	23		1	6	5	18	17				
	Всего	34	26	10	4	6	5	18	17				
19	Свердловский	32	31	31	31	1							
20	Сосковский	16	16	13	13	2	2	1	1				
21	Троснянский:												
	Общедоступ. б-ки	0	0	*		*		*		*		*	
	Б-ки в составе УКДТ	23	23	16	8	5	3	2	8				4 ⁶⁶
	Всего	23	23	16	8	5	3	2	8				4
22	Урицкий	27	24	23	16	1	3	3	3		2		
23	Хотынецкий	23	23	11	11	4	4	8	8				
24	Шаблькинский	22	22	11	11	7		1	1	2	2	1	8 ⁶⁷
	Итого по районам:												
	Общедоступ. б-ки	499	466	429	397	31	15	36	42	2	4	1	8
	Б-ки в составе УКДТ	182	200	95	96	33	38	52	60	1		1	6
	Всего	681	666	524	493	64	53	88	102	3	4	2	14
	МУК «СИМО»	3	5	3	5								
	Всего с МУК «СИМО»	684	671	527	498	64	53	88	102	3	4	2	14

⁶⁵ 0,9 ставки 1 и 0,1 ставки - 1.

⁶⁶ На селе: 0,84 ставки – 1; 0,6 ставки – 1; 0,33 ставки – 2.

⁶⁷ На селе: 0,7 ставки – 7; 01 ставки - 1.

		1	2	3	4	5	6	7	8	9	10	11	12
25	г. Ливны	12	12	12	12								
26	г. Мценск	16	16	16	14				2				
27	г. Орел:												
	Общедоступ. б-ки	107	105	90	88	3	2	13	15	1			
	Б-ки в составе УКДГ	1	1	1	1								
	Всего	108	106	91	89	3	2	13	15	1			
	Итого по городам:												
	Общедоступ. б-ки	135	133	118	114	3	2	13	17	1			
	Б-ки в составе УКДГ	1	1	1	1								
	Всего	136	134	119	115	3	2	13	17	1			
	Итого по муниц. б-кам:												
	Общедоступ. б-ки	634	599	547	511	34	17	49	59	3	4	1	8
	Б-ки в составе УКДГ	183	201	96	97	33	38	52	60	1		1	6
	Всего	817	800	643	608	67	55	101	119	4	4	2	14
	Всего с МУК «СИМО»	820	805	646	613	67	55	101	119	4	4	2	14
	% (к общему числу работающих)	100	100	78,8	76,2	8,2	6,8	12,3	14,7	0,5	0,5	0,2	1,7
	% (динамика показателя) относительно 2012 года		-1,8 %		-5.1 %		-18,0%		+17,9%		0		+600%

